

MUNICIPIO DE TEHUACÁN PUEBLA

ESTADO DE ACTIVIDADES

Del 1 de Octubre al 31 de Octubre de 2018 y 2017
(Cifras en pesos)

	2018	2017
INGRESOS Y OTROS BENEFICIOS		
INGRESOS DE GESTIÓN	136,012,446.02	147,339,099.51
IMPUESTOS	49,204,932.70	55,320,570.00
CUOTAS Y APORTACIONES DE SEGURIDAD SOCIAL	0.00	0.00
CONTRIBUCIONES DE MEJORAS	0.00	0.00
DERECHOS	76,904,503.97	75,512,172.01
PRODUCTOS DE TIPO CORRIENTE	3,850,174.89	5,399,151.19
APROVECHAMIENTOS DE TIPO CORRIENTE	6,052,834.46	11,107,206.31
INGRESOS POR VENTA DE BIENES Y SERVICIOS	0.00	0.00
INGRESOS NO COMP. EN LAS FRACC. DE LA LEY DE ING. CAUS. EN EJER. FISC. ANT. PEND. DE LIQ. O PAGO	0.00	0.00
PARTICIPACIONES, APORTACIONES, TRANSFERENCIAS, ASIGNACIONES, SUBSIDIOS Y OTRAS AYUDAS	521,449,518.65	648,211,691.59
PARTICIPACIONES Y APORTACIONES	521,449,518.65	641,933,559.98
TRANSFERENCIAS, ASIGNACIONES, SUBSIDIOS Y OTRAS AYUDAS	0.00	6,278,131.61
OTROS INGRESOS Y BENEFICIOS	19,292.38	2,644.12
INGRESOS FINANCIEROS	19,292.16	2,644.12
INCREMENTO POR VARIACIÓN DE INVENTARIOS	0.00	0.00
DISMINUCIÓN DEL EXCESO DE ESTIMACIONES POR PÉRDIDA O DETERIORO U OBSOLESCENCIA	0.00	0.00
DISMINUCIÓN DEL EXCESO DE PROVISIONES	0.00	0.00
OTROS INGRESOS Y BENEFICIOS VARIOS	0.22	0.00
TOTAL DE INGRESOS Y OTROS BENEFICIOS	657,481,257.05	795,553,435.22
GASTOS Y OTRAS PÉRDIDAS		
GASTOS DE FUNCIONAMIENTO	340,139,746.12	394,179,117.41
SERVICIOS PERSONALES	207,030,796.50	249,357,384.48
MATERIALES Y SUMINISTROS	43,487,512.26	46,351,935.96
SERVICIOS GENERALES	89,621,437.36	98,469,796.97
TRANSFERENCIAS, ASIGNACIONES, SUBSIDIOS Y OTRAS AYUDAS	40,794,056.25	69,339,056.79
TRANSFERENCIAS INTERNAS Y ASIGNACIONES AL SECTOR PÚBLICO	25,750,485.87	48,274,980.08
TRANSFERENCIAS AL RESTO DEL SECTOR PÚBLICO	0.00	0.00
SUBSIDIOS Y SUBVENCIONES	0.00	0.00
AYUDAS SOCIALES	7,039,218.13	11,612,681.41
PENSIONES Y JUBILACIONES	7,858,981.00	8,938,763.00
TRANSFERENCIAS A FIDEICOMISOS, MANDATOS Y CONTRATOS ANÁLOGOS	0.00	0.00
TRANSFERENCIAS A LA SEGURIDAD SOCIAL	0.00	0.00
DONATIVOS	145,371.25	512,632.30
TRANSFERENCIAS AL EXTERIOR	0.00	0.00
PARTICIPACIONES Y APORTACIONES	0.00	0.00
PARTICIPACIONES	0.00	0.00
APORTACIONES	0.00	0.00
CONVENIOS	0.00	0.00

MUNICIPIO DE TEHUACÁN PUEBLA

ESTADO DE ACTIVIDADES

Del 1 de Octubre al 31 de Octubre de 2018 y 2017

(Cifras en pesos)

	2018	2017
INTERESES, COMISIONES Y OTROS GASTOS DE LA DEUDA PÚBLICA	375,616.36	1,023,343.38
INTERESES DE LA DEUDA PÚBLICA	375,616.36	1,023,343.38
COMISIONES DE LA DEUDA PÚBLICA	0.00	0.00
GASTOS DE LA DEUDA PÚBLICA	0.00	0.00
COSTO POR COBERTURAS	0.00	0.00
APOYOS FINANCIEROS	0.00	0.00
OTROS GASTOS Y PÉRDIDAS EXTRAORDINARIAS	12,743,866.59	10,090,337.27
ESTIMACIONES, DEPRECIACIONES, DETERIOROS, OBSOLESCENCIAS Y AMORTIZACIONES	12,743,866.59	10,090,337.27
PROVISIONES	0.00	0.00
DISMINUCIONES DE INVENTARIOS	0.00	0.00
AUMENTO POR INSUFICIENCIA DE ESTIMACIONES POR PÉRDIDA O DETERIORO U OBSOLESCENCIA	0.00	0.00
AUMENTO POR INSUFICIENCIA DE PROVISIONES	0.00	0.00
OTROS GASTOS	0.00	0.00
INVERSIÓN PÚBLICA	268,333,941.67	244,404,466.67
INVERSIÓN PÚBLICA NO CAPITALIZABLE	268,333,941.67	244,404,466.67
TOTAL DE GASTOS Y OTRAS PÉRDIDAS	662,387,226.99	719,036,321.52
RESULTADOS DEL EJERCICIO (AHORRO/DESAHORRO)	-4,905,969.94	76,517,113.70

Bajo protesta de decir verdad declaramos que los Estados Financieros y sus notas son razonablemente correctos y son responsabilidad del emisor.




TEHUACÁN
 GOBIERNO DE LA CIUDAD
 2018 - 2021

PRESIDENCIA
 RENACE CON TODOS

LIC. FELIPE DE JESUS PATJANE MARTINEZ
 PRESIDENTE MUNICIPAL

LIC. HUIS ANDRES SALGADO ARRIOLA
 SECRETARIO GENERAL DEL AYUNTAMIENTO

LIC. ANDRES ESCOBEDO CALDERÓN
 TESORERO MUNICIPAL

TESORERÍA MUNICIPAL DE TEHUACÁN
 2018-2021



ESTADO DE SITUACIÓN FINANCIERA
Al 31 de Octubre de 2018 y 2017
(Cifras en pesos)

	2018	2017	2018	2017
ACTIVO			PASIVO	
ACTIVO CIRCULANTE			PASIVO CIRCULANTE	
EFFECTIVO Y EQUIVALENTES	59,217,091.61	104,548,169.38	CUENTAS POR PAGAR A CORTO PLAZO	14,488,042.04
DERECHOS A RECIBIR EFFECTIVO O EQUIVALENTES	9,126,332.33	1,817,422.98	DOCUMENTOS POR PAGAR A CORTO PLAZO	0.00
DERECHOS A RECIBIR BIENES O SERVICIOS	0.00	11,167,723.31	FORCION A CORTO PLAZO DE LA DEUDA PÚBLICA A LARGO PLAZO	1,105,826.66
INVENTARIOS	0.00	3.00	TÍTULOS Y VALORES A CORTO PLAZO	0.00
ALMACENES	0.00	0.00	PASIVOS DIFERIDOS A CORTO PLAZO	0.00
ESTIMACIÓN POR PÉRDIDAS O DETERIORO DE ACTIVOS CIRCULANTES	0.00	0.00	FONDOS Y BIENES DE TERCEROS EN GARANTÍA Y/O ADMINISTRACIÓN A CORTO PLAZO	0.00
OTROS ACTIVOS CIRCULANTES	0.00	0.00	PROVISIONES A CORTO PLAZO	1,360.00
TOTAL DE ACTIVOS CIRCULANTES	68,343,423.94	117,533,315.67	OTROS PASIVOS A CORTO PLAZO	0.00
ACTIVO NO CIRCULANTE			TOTAL DE PASIVOS CIRCULANTES	15,595,228.70
INVERSIONES FINANCIERAS A LARGO PLAZO	0.00	0.00	PASIVO NO CIRCULANTE	
DERECHOS A RECIBIR EFFECTIVO O EQUIVALENTES A LARGO PLAZO	29,288,750.00	29,288,750.00	CUENTAS POR PAGAR A LARGO PLAZO	0.00
BIENES INMUEBLES, INFRAESTRUCTURA Y CONSTRUCCIONES EN PROCESO	552,746,797.49	497,596,392.67	DEUDA PÚBLICA A LARGO PLAZO	0.00
BIENES MUEBLES	83,994,899.01	117,255,283.52	PASIVOS DIFERIDOS A LARGO PLAZO	0.00
ACTIVOS INTANGIBLES	444,944.16	444,944.16	FONDOS Y BIENES DE TERCEROS EN GARANTÍA Y/O ADMINISTRACIÓN A LARGO PLAZO	0.00
DEPRECIACIÓN, DETERIORO Y AMORTIZACIÓN ACUMULADA DE BIENES	-87,631,430.77	-110,973,473.77	PROVISIONES A LARGO PLAZO	0.00
ACTIVOS DIFERIDOS	0.00	0.00	TOTAL DE PASIVOS NO CIRCULANTES	8,634,958.76
ESTIMACIÓN POR PÉRDIDA O DETERIORO DE ACTIVOS NO CIRCULANTES	0.00	0.00	TOTAL DEL PASIVO.....	15,595,228.70
OTROS ACTIVOS NO CIRCULANTES	0.00	0.00	HACIENDA PÚBLICA / PATRIMONIO	
TOTAL DE ACTIVOS NO CIRCULANTES	578,843,959.89	533,611,896.58	HACIENDA PÚBLICA/PATRIMONIO CONTRIBUIDO	898,597,705.20
			APORTACIONES	898,525,785.20
			DONACIONES DE CAPITAL	71,920.00
			ACTUALIZACIÓN DE LA HACIENDA PÚBLICA/PATRIMONIO	0.00

ESTADO DE SITUACIÓN FINANCIERA
Al 31 de Octubre de 2018 y 2017
(Cifras en pesos)

	2018	2017
HACIENDA PÚBLICA/PATRIMONIO GENERADO	-267,005,550.07	-263,776,019.00
RESULTADOS DEL EJERCICIO (AHORRO / DESAHORRO)	-4,905,969.94	76,517,113.70
RESULTADOS DE EJERCICIOS ANTERIORES	41,001,593.48	-35,515,499.01
REVALÚOS	0.00	0.00
RESERVAS	0.00	0.00
RECTIFICACIONES DE RESULTADOS DE EJERCICIOS ANTERIORES	-303,101,173.61	-304,777,633.69
EXCESO O INSUFICIENCIA EN LA ACTUALIZACIÓN DE LA HACIENDA PÚBLICA/PATRIMONIO	0.00	0.00
RESULTADO POR POSICIÓN MONETARIA	0.00	0.00
RESULTADO POR TENENCIA DE ACTIVOS NO MONETARIOS	0.00	0.00
TOTAL HACIENDA PÚBLICA/PATRIMONIO.....	631,592,155.13	634,821,686.20
TOTAL DEL PASIVO Y HACIENDA PÚBLICA/PATRIMONIO...	647,187,383.83	651,145,212.25
TOTAL DEL ACTIVO.....	647,187,383.83	651,145,212.25

Bajo protesta de decir verdad declaramos que los Estados Financieros y sus notas, son razonablemente correctos y son responsabilidad del emisor.

TEHUACÁN
 GOBIERNO DE LA CIUDAD
 2018 - 2021

PRESIDENCIA
 RENACE CON TODOS

TEHUACÁN
 GOBIERNO DE LA CIUDAD
 2018 - 2021
 SECRETARÍA GENERAL DEL AYUNTAMIENTO

LIC. ANDRÉS ESCOBEDO CALDERÓN
 TESORERO MUNICIPAL

ESTADO DE VARIACIÓN EN LA HACIENDA PÚBLICA
Del 1 de Enero al 31 de Octubre de 2018
(Cifras en pesos)



Concepto	Hacienda Pública/ Patrimonio Contribuido	Hacienda Pública/ Patrimonio Generado de Ejercicios Ant.	Hacienda Pública/ Patrimonio Generado del Ejercicio	Exceso o Insuficiencia en la Actualización de la Hacienda Pública / Patrimonio /	TOTAL
Hacienda Pública / Patrimonio Contribuido Neto 2017	898,597,705.20				898,597,705.20
Aportaciones	898,525,785.20				898,525,785.20
Donaciones de Capital	71,920.00				71,920.00
Actualización de la Hacienda Pública/Patrimonio	0.00				0.00
Hacienda Pública / Patrimonio Generado Neto 2017		-340,293,132.70	76,517,113.70		-263,776,019.00
Resultados del Ejercicio (Ahorro/Desahorro)			76,517,113.70		76,517,113.70
Resultados de Ejercicios Anteriores		-35,515,499.01			-35,515,499.01
Revalúos		0.00			0.00
Reservas		0.00			0.00
Rectificaciones de Resultados de Ejercicios Anteriores		-304,777,633.69			-304,777,633.69
Exceso o Insuficiencia en la Actualización de la Hacienda Pública/Patrimonio Neto 2017				0.00	0.00
Resultado por Posición Monetaria				0.00	0.00
Resultado por Tenencia de Activos no Monetarios				0.00	0.00
Hacienda Pública / Patrimonio Neto Final 2017	898,597,705.20	-340,293,132.70	76,517,113.70	0.00	634,821,686.20
Cambios en la Hacienda Pública / Patrimonio Contribuido Neto 2018	0.00				0.00
Aportaciones	0.00				0.00
Donaciones de Capital	0.00				0.00
Actualización de la Hacienda Pública/Patrimonio	0.00				0.00

MUNICIPIO DE TEHUACÁN PUEBLA

ESTADO DE VARIACIÓN EN LA HACIENDA PÚBLICA
Del 1 de Enero al 31 de Octubre de 2018
(Cifras en pesos)

Variaciones de la Hacienda Pública /			
Patrimonio Generado Neto 2018	-79,746,623.56		-3,229,531.07
Resultados del Ejercicio	-4,905,969.94		-4,905,969.94
(Ahorro/Desahorro)			
Resultados de Ejercicios Anteriores	-76,517,092.49		-21.21
Revalúos	0.00		0.00
Reservas	0.00		0.00
Rectificaciones de Resultados de	1,676,460.08		1,676,460.08
Ejercicios Anteriores			
Cambios en el Exceso o Insuficiencia en		0.00	0.00
la Actualización de la Hacienda			
Pública/Patrimonio Neto 2018		0.00	0.00
Resultado por Posición Monetaria		0.00	0.00
Resultado por Tenencia de Activos no			
Monetarios			
Hacienda Pública / Patrimonio Neto	898,597,705.20	-263,776,040.21	631,592,155.13
Final 2018		-3,229,509.86	

Bajo protesta de decir verdad declaramos que los Estados Financieros y sus notas,
son razonablemente correctos y son responsabilidad del emisor.

TEHUACÁN
 GOBIERNO DE LA CIUDAD
 2018 - 2021
 PRESIDENCIA

LIC. FELIPE DE JESUS PATJANE MARTINEZ
 PRESIDENTE MUNICIPAL

LIC. LUIS ANDRES SALGADO ARRIOLA
 SECRETARIO GENERAL

LIC. ANDRES ESCOBEDO CALDERÓN
 TESOERO MUNICIPAL

LIC. ANDRES ESCOBEDO CALDERÓN
 SECRETARIA GENERAL DEL
 AYUNTAMIENTO

RENACE CON TODOS

ESTADO DE CAMBIOS EN LA SITUACIÓN FINANCIERA
Al 31 de Octubre de 2018 y 2017
(Cifras en pesos)

Página 1 de 2

ESTADO DE CAMBIOS EN LA SITUACIÓN FINANCIERA
Al 31 de Octubre de 2018 y 2017
(Cifras en pesos)

Origen	Aplicación
-	-
RESERVAS	
RECTIFICACIONES DE RESULTADOS DE EJERCICIOS ANTERIORES	1,676,460.08
-	-
EXCESO O INSUFICIENCIA EN LA ACTUALIZACIÓN DE LA HACIENDA PÚBLICA/PATRIMONIO	
-	-
RESULTADO POR POSICIÓN MONETARIA	
RESULTADO POR TENENCIA DE ACTIVOS NO MONETARIOS	-
-	-

Bajo protesta de decir verdad declaramos que los Estados Financieros y sus notas, son razonablemente correctos y son responsabilidad del emisor.




TEHUACÁN
 GOBIERNO DE LA CIUDAD
 2018-2021

LIC. JULIO ANDRÉS SALGADO ARTEAGA
 SECRETARIO GENERAL

LIC. LUIS ANDRÉS SALGADO ARTEAGA
 SECRETARIO GENERAL

SECRETARÍA
GENERAL DEL
AYUNTAMIENTO



LIC. ANDRÉS ESCOBEDO CALDERÓN
 TESOERO MUNICIPAL

TESORERÍA
MUNICIPAL
DE TEHUACÁN
 2018-2021

LIC. ANDRÉS ESCOBEDO CALDERÓN
 TESOERO MUNICIPAL

TEHUACÁN
 GOBIERNO DE LA CIUDAD
 2018-2021

PRESIDENCIA

LIC. FELIPE DE JESUS PATUJANE MARTINEZ
 PRESIDENTE MUNICIPAL



PRESIDENCIA

REMANECER

MUNICIPIO DE TEHUACÁN PUEBLA

ESTADO DE FLUJOS DE EFECTIVO
Del 1 de Octubre al 31 de Octubre de 2018 y 2017
(Cifras en pesos)

	2018	2017	2018	2017
FLUJOS DE EFECTIVO DE LAS ACTIVIDADES DE OPERACIÓN				
ORIGEN	54,405,400.49	247,581,380.66		0.00
IMPUESTOS	1,211,310.18	10,947,450.00		0.00
CUOTAS Y APORTACIONES DE SEGURIDAD SOCIAL	0.00	0.00		0.00
CONTRIBUCIONES DE MEJORAS	0.00	0.00		0.00
DERECHOS	6,420,136.13	35,355,388.28		0.00
PRODUCTOS DE TIPO CORRIENTE	209,820.50	847,633.57		0.00
APROVECHAMIENTOS DE TIPO CORRIENTE	278,311.48	2,518,361.36		0.00
INGRESOS POR VENTA DE BIENES Y SERVICIOS	0.00	0.00		0.00
INGRESOS NO COMP. EN LAS FRACC. DE LA LEY DE ING. CAUS. EN EJER. FISC. ANT.	0.00	0.00		0.00
PEND. DE LIQ. O PAGO				
PARTICIPACIONES Y APORTACIONES	46,266,530.22	196,421,780.59		-161,732,770.47
TRANSFERENCIAS, ASIGNACIONES, SUBSIDIOS Y OTRAS AYUDAS	0.00	1,490,764.86		0.00
OTROS ORIGENES DE OPERACIÓN	19,291.98	2.00		0.00
APLICACIÓN	44,436,914.86	149,544,203.29		-23,529,483.91
SERVICIOS PERSONALES	31,089,650.00	79,600,237.23		1,242,501.87
MATERIALES Y SUMINISTROS	2,442,117.93	14,107,647.83		1,242,501.87
SERVICIOS GENERALES	7,654,410.62	37,364,982.26		0.00
TRANSFERENCIAS INTERNAS Y ASIGNACIONES	2,077,084.28	10,548,380.65		-24,771,935.78
AL SECTOR PÚBLICO				-27,903,589.36
TRANSFERENCIAS AL RESTO DEL SECTOR PÚBLICO	0.00	0.00		-1,658,739.63
SUBSIDIOS Y SUBVENCIÓNES	0.00	0.00		-1,658,739.63
AYUDAS SOCIALES	86,396.00	5,059,343.62		0.00
PENSIONES Y JUBILACIONES	926,954.00	2,147,262.00		0.00
TRANSFERENCIAS A FIDEICOMISOS, MANDATOS Y CONTRATOS ANÁLOGOS	0.00	0.00		-11,604,891.66
TRANSFERENCIAS A LA SEGURIDAD SOCIAL	0.00	0.00		-63,179,466.06
DONATIVOS	145,371.25	512,632.30		4,374,155.45
TRANSFERENCIAS AL EXTERIOR	0.00	0.00		-57,918,666.50
PARTICIPACIONES	0.00	0.00		117,135,738.11
APORTACIONES	0.00	0.00		167,187,086.29
CONVENIOS	0.00	0.00		
OTRAS APLICACIONES DE OPERACIÓN	14,930.78	203,717.40		104,546,169.38
FLUJOS NETOS DE EFECTIVO POR ACTIVIDADES DE OPERACIÓN	9,968,485.63	98,037,177.37		
FLUJOS DE EFECTIVO DE LAS ACTIVIDADES DE INVERSIÓN				
ORIGEN				0.00
BIENES INMUEBLES, INFRAESTRUCTURA Y CONSTRUCCIONES EN PROCESO				0.00
BIENES MUEBLES				0.00
OTROS ORIGENES DE INVERSIÓN				0.00
APLICACIÓN				0.00
BIENES INMUEBLES, INFRAESTRUCTURA Y CONSTRUCCIONES EN PROCESO				0.00
BIENES MUEBLES				0.00
OTRAS APLICACIONES DE INVERSIÓN				0.00
FLUJOS NETOS DE EFECTIVO POR ACTIVIDADES DE INVERSIÓN				0.00
FLUJOS DE EFECTIVO DE LAS ACTIVIDADES DE FINANCIAMIENTO				
ORIGEN				-75,337,270.93
ENDEUDAMIENTO NETO				0.00
INTERNO				0.00
EXTERNO				0.00
OTROS ORIGENES DE FINANCIAMIENTO				-75,337,270.93
APLICACIÓN				-12,157,804.87
SERVICIOS DE LA DEUDA				-552,913.21
INTERNO				-552,913.21
EXTERNO				0.00
OTRAS APLICACIONES DE FINANCIAMIENTO				-11,604,891.66
FLUJOS NETOS DE EFECTIVO POR ACTIVIDADES DE FINANCIAMIENTO				-63,179,466.06
Incremento/Disminución Neta en el Ejercicio y Equivalentes al Efectivo				
Incremento/Disminución Neta en el Ejercicio y Equivalentes al Efectivo				-62,638,916.91
Efectivo y Equivalentes al Efectivo al Inicio del Ejercicio				167,187,086.29
Efectivo y Equivalentes al Efectivo al Final del Ejercicio				104,546,169.38

Del 1 de Octubre al 31 de Octubre de 2018 y 2017
(Cifras en pesos)

Bajo protesta de decir verdad declaramos que los Estados Financieros y sus notas,
son razonablemente correctos y son responsabilidad del emisor.


TEHUACÁN
GOBIERNO DE LA CIUDAD
2018-2021
PRESIDENCIA
FENACE CON TODOS


LIC. FELIPE DE JESUS PATUANE MARTINEZ
PRESIDENTE MUNICIPAL


TEHUACÁN
GOBIERNO DE LA CIUDAD
2018-2021
SECRETARÍA GENERAL DEL AYUNTAMIENTO


LIC. LUIS ADRES ESCOBEDO ARRIOLA
SECRETARIO GENERAL


TESORERÍA MUNICIPAL DE TEHUACÁN 2018-2021


LIC. ANDRÉS ESCOBEDO CALBERÓN
TESORERO MUNICIPAL

MUNICIPIO DE TEHUACÁN PUEBLA
INFORME SOBRE PASIVOS CONTINGENTES
Al 31 de Octubre de 2018
(Cifras en pesos)

DEMANDAS:

JUICIOS:

AVALES:

GARANTÍAS:


Bajo protesta de decir verdad declaramos que los Estados Financieros y sus notas,
son razonablemente correctos y son responsabilidad del emisor.


LIC. FELIPE DE JESUS PATJANE MARTINEZ
PRESIDENTE MUNICIPAL


TEHUACÁN
GOBIERNO DE LA CIUDAD
2018 - 2021

PRESIDENCIA

RENACE CON TODOS


LIC. LUIS ANDRES SALGADO ARRIOLA
SECRETARIO GENERAL

TEHUACÁN
GOBIERNO DE LA CIUDAD
2018 - 2021
SECRETARIA
GENERAL DEL
AYUNTAMIENTO


LIC. ANDRES ESCOBEDO CALDERÓN
TESORERO MUNICIPAL


TESORERÍA
MUNICIPAL
DE TEHUACÁN
2018-2021

MUNICIPIO DE TEHUACÁN PUEBLA

ESTADO ANALÍTICO DEL ACTIVO

Del 1 de Enero al 31 de Octubre de 2018

(Cifras en pesos)

Concepto	Saldo Inicial 1	Cargos del periodo 2	Abonos del periodo 3	Saldo final 4= (1+2-3)	Variación del periodo 5= (4-1)
ACTIVO	651,145,191.04	2,008,095,333.32	2,012,053,140.53	647,187,383.83	-3,957,807.21
ACTIVO CIRCULANTE	117,533,294.46	1,563,971,754.01	1,613,161,624.53	68,343,423.94	-49,189,870.52
EFFECTIVO Y EQUIVALENTES	104,548,148.17	809,555,353.36	854,886,409.92	59,217,091.61	-45,331,056.56
DERECHOS A RECIBIR EFECTIVO O EQUIVALENTES	1,817,422.98	668,520,715.26	661,211,805.91	9,126,332.33	7,308,909.35
DERECHOS A RECIBIR BIENES O SERVICIOS	11,167,723.31	85,895,685.39	97,063,408.70	0.00	-11,167,723.31
INVENTARIOS	0.00	0.00	0.00	0.00	0.00
ALMACENES	0.00	0.00	0.00	0.00	0.00
ESTIMACIÓN POR PÉRDIDAS O DETERIORO DE ACTIVOS CIRCULANTES	0.00	0.00	0.00	0.00	0.00
OTROS ACTIVOS CIRCULANTES	0.00	0.00	0.00	0.00	0.00
ACTIVO NO CIRCULANTE	533,611,896.58	444,123,579.31	398,891,516.00	578,843,959.89	45,232,063.31
INVERSIONES FINANCIERAS A LARGO PLAZO	0.00	0.00	0.00	0.00	0.00
DERECHOS A RECIBIR EFECTIVO O EQUIVALENTES A LARGO PLAZO	29,288,750.00	0.00	0.00	29,288,750.00	0.00
BIENES INMUEBLES, INFRAESTRUCTURA Y CONSTRUCCIONES EN PROCESO	497,596,392.67	356,925,476.26	301,775,071.44	552,746,797.49	55,150,404.82
BIENES MUEBLES	117,255,283.52	30,709,220.56	63,969,605.07	83,994,899.01	-33,260,384.51
ACTIVOS INTANGIBLES	444,944.16	0.00	0.00	444,944.16	0.00
DEPRECIACIÓN, DETERIORO Y AMORTIZACIÓN ACUMULADA DE BIENES	-110,973,473.77	-56,488,882.49	-33,146,839.49	-87,631,430.77	23,342,043.00
ACTIVOS DIFERIDOS	0.00	0.00	0.00	0.00	0.00
ESTIMACIÓN POR PÉRDIDA O DETERIORO DE ACTIVOS NO CIRCULANTES	0.00	0.00	0.00	0.00	0.00
OTROS ACTIVOS NO CIRCULANTES	0.00	0.00	0.00	0.00	0.00

Bajo protesta de decir verdad declaramos que los Estados Financieros y sus notas,
son razonablemente correctos y son responsabilidad del emisor.

MUNICIPIO DE TEHUACÁN PUEBLA

ESTADO ANALÍTICO DEL ACTIVO
Del 1 de Enero al 31 de Octubre de 2018
(Cifras en pesos)



FELIPE DE JESUS PATJANE MARTINEZ
PRESIDENTE MUNICIPAL

TEHUACÁN
GOBIERNO DE LA CIUDAD
2018-2021

PRESIDENCIA

VENACE CON TODOS




LIC. LUIS ANDRÉS SALGADO ARRIOLA
SECRETARIO GENERAL



TEHUACÁN
GOBIERNO DE LA CIUDAD
2018-2021

SECRETARIA
GENERAL DEL
AYUNTAMIENTO



LIC. ANDRÉS ESCOBEDO CALDERÓN
TESORERO MUNICIPAL



TESORERÍA
MUNICIPAL
DE TEHUACÁN
2018-2021


MUNICIPIO DE TEHUACÁN PUEBLA


ESTADO ANALÍTICO DE LA DEUDA Y OTROS PASIVOS
Del 1 de Octubre al 31 de Octubre de 2018
(Cifras en pesos)

DENOMINACIÓN DE LAS DEUDAS	Moneda de Contratación	Institución o País Acreedor	Saldo Inicial del Periodo	Saldo Final del Periodo
DEUDA PÚBLICA				
CORTO PLAZO				
DEUDA INTERNA				
Instituciones de Crédito	MN	BANOBRAS	0.00	1,105,826.66
Títulos y Valores			0.00	0.00
Arrendamientos financieros			0.00	0.00
DEUDA EXTERNA				
Organismos Financieros Internacionales			0.00	0.00
Deuda Bilateral			0.00	0.00
Títulos y Valores			0.00	0.00
Arrendamientos Financieros			0.00	0.00
SUBTOTAL CORTO PLAZO			0.00	1,105,826.66
LARGO PLAZO				
DEUDA INTERNA				
Instituciones de Crédito	MN	BANOBRAS	6,634,958.76	0.00
Títulos y Valores			0.00	0.00
Arrendamientos financieros			0.00	0.00
DEUDA EXTERNA				
Organismos Financieros Internacionales			0.00	0.00
Deuda Bilateral			0.00	0.00
Títulos y Valores			0.00	0.00
Arrendamientos Financieros			0.00	0.00
SUBTOTAL LARGO PLAZO			6,634,958.76	0.00
OTROS PASIVOS			9,688,567.29	14,489,402.04
TOTAL DEUDA Y OTROS PASIVOS			16,323,526.05	15,595,228.70

Bajo protesta de decir verdad declaramos que los Estados Financieros y sus notas son razonablemente correctos y son responsabilidad del emisor.


FELIPE DE JESUS PATJANE MARTINEZ
PRESIDENTE MUNICIPAL
TEHUACÁN
GOBIERNO DE LA CIUDAD
2018 - 2021
PRESIDENCIA
RENAACE CON TODOS


LIC. ANDRES ESCOBEDO CALDERÓN
TESORERO MUNICIPAL


LIC. LUIS ANDRES SALGADO ARRIOLA
SECRETARIO GENERAL

AYUNTAMIENTO
SECRETARIA
GOBIERNO DE LA CIUDAD
2018 - 2021
TEHUACÁN


TESORERIA
MUNICIPAL
DE TEHUACÁN
2018-2021


MUNICIPIO DE TEHUACÁN PUEBLA


ESTADO ANALÍTICO DE INGRESOS


Del 1 de Enero al 31 de Octubre de 2018
(Cifras en pesos)


Rubro de Ingresos	Ingreso Estimado (1)	Ampliaciones/ Reducciones (2)	Ingreso Modificado (3=1+2)	Ingreso Devengado (4)	Ingreso Recaudado (5)	Diferencia (6=5-1)
1 IMPUESTOS	49,026,902.00	16,243,216.36	65,270,118.36	49,204,932.70	49,204,932.70	178,030.70
2 CUOTAS Y APORTACIONES DE SEGURIDAD SOCIAL	0.00	0.00	0.00	0.00	0.00	0.00
3 CONTRIBUCIONES DE MEJORAS	0.00	0.00	0.00	0.00	0.00	0.00
4 DERECHOS	89,357,396.00	23,435,035.81	92,792,431.81	76,904,503.97	76,894,684.97	7,537,288.97
5 PRODUCTOS	8,004,876.00	-1,762,398.40	6,242,477.60	3,850,175.11	3,836,008.11	-4,168,867.99
5.1 CORRIENTE	8,004,876.00	-1,762,398.40	6,242,477.60	3,850,174.89	3,836,007.89	-4,168,868.11
5.2 CAPITAL	0.00	0.00	0.00	0.22	0.22	0.22
6 APROVECHAMIENTOS	15,588,014.00	66,141.49	15,654,155.49	6,072,126.62	6,055,501.12	-9,532,512.88
6.1 CORRIENTE	15,588,014.00	66,141.49	15,654,155.49	6,072,126.62	6,055,501.12	-9,532,512.88
6.2 CAPITAL	0.00	0.00	0.00	0.00	0.00	0.00
7 INGRESOS POR VENTAS DE BIENES Y SERVICIOS	0.00	0.00	0.00	0.00	0.00	0.00
8 PARTICIPACIONES Y APORTACIONES	617,529,926.00	53,792,231.08	671,322,157.08	521,449,518.65	520,730,791.34	-96,799,134.66
9 TRANSFERENCIAS, ASIGNACIONES, SUBSIDIOS Y OTRAS AYUDAS	10,431,881.00	0.00	10,431,881.00	0.00	0.00	-10,431,881.00
0 INGRESOS DERIVADOS DE FINANCIAMIENTOS	0.00	0.00	0.00	0.00	0.00	0.00
TOTAL	769,936,995.00	91,774,226.34	861,713,221.34	657,481,257.05	656,721,918.24	7,715,319.67
Ingresos Excedentes						7,715,319.67

Yo,  **FELIPE DE JESÚS PATUANE MARTÍNEZ**, PRESIDENTE MUNICIPAL, 2018-2021, bajo protesta de decir verdad declaro que los Estados Financieros y sus anexos son razonablemente correctos y son responsabilidad del emisor.

 **TEHUACÁN**
GOBIERNO DE LA CIUDAD
2018-2021

 **PRESIDENCIA**
RENACE CON TODOS

 **TEHUACÁN**
GOBIERNO DE LA CIUDAD
2021
SECRETARÍA GENERAL DEL AYUNTAMIENTO

 **LIC. ANDRÉS ESOBEDO CALDERÓN**
TESORERO MUNICIPAL

MUNICIPIO DE TEHUACÁN PUEBLA

ESTADO ANALÍTICO DE INGRESOS

Del 1 de Enero al 31 de Octubre de 2018
(Cifras en pesos)


NO EXISTE

MUNICIPIO DE TEHUACÁN PUEBLA

ESTADO ANALÍTICO DE INGRESOS
Del 1 de Enero al 31 de Octubre de 2018
(Cifras en pesos)


Estado Analítico de Ingresos por Fuente de Financiamiento	Ingreso Estimado (1)	Ampliaciones/ Reducciones (2)	Ingreso Modificado (3=1+2)	Ingreso Devengado (4)	Ingreso Recaudado (5)	Diferencia (6=5-1)
INGRESOS DEL GOBIERNO	769,938,995.00	91,774,226.34	861,713,221.34	657,481,257.05	656,721,918.24	-113,217,076.76
1 IMPUESTOS	49,026,902.00	16,243,216.36	65,270,118.36	49,204,932.70	49,204,932.70	178,030.70
3 CONTRIBUCIONES DE MEJORAS	0.00	0.00	0.00	0.00	0.00	0.00
4 DERECHOS	69,357,396.00	23,435,035.81	92,792,431.81	76,904,503.97	76,894,684.97	7,537,288.97
5 PRODUCTOS	8,004,876.00	-1,762,398.40	6,242,477.60	3,850,175.11	3,836,008.11	-4,168,867.89
5.1 CORRIENTE	8,004,876.00	-1,762,398.40	6,242,477.60	3,850,174.89	3,836,007.89	-4,168,868.11
5.2 CAPITAL	0.00	0.00	0.00	0.22	0.22	0.22
6 APROVECHAMIENTOS	15,588,014.00	66,141.49	15,654,155.49	6,072,126.62	6,055,501.12	-9,532,512.88
6.1 CORRIENTE	15,588,014.00	66,141.49	15,654,155.49	6,072,126.62	6,055,501.12	-9,532,512.88
6.2 CAPITAL	0.00	0.00	0.00	0.00	0.00	0.00
8 PARTICIPACIONES Y APORTACIONES	617,529,926.00	53,792,231.08	671,322,157.08	521,449,518.65	520,730,791.34	-96,799,134.66
9 TRANSFERENCIAS, ASIGNACIONES, SUBSIDIOS Y OTRAS AYUDAS	10,431,881.00	0.00	10,431,881.00	0.00	0.00	-10,431,881.00
INGRESOS DE ORGANISMOS Y EMPRESAS	0.00	0.00	0.00	0.00	0.00	0.00
2 CUOTAS Y APORTACIONES DE SEGURIDAD SOCIAL	0.00	0.00	0.00	0.00	0.00	0.00
7 INGRESOS POR VENTAS DE BIENES Y SERVICIOS	0.00	0.00	0.00	0.00	0.00	0.00
9 TRANSFERENCIAS, ASIGNACIONES, SUBSIDIOS Y OTRAS AYUDAS	0.00	0.00	0.00	0.00	0.00	0.00
INGRESOS DERIVADOS DE FINANCIAMIENTO	0.00	0.00	0.00	0.00	0.00	0.00
0 INGRESOS DERIVADOS DE FINANCIAMIENTOS	0.00	0.00	0.00	0.00	0.00	0.00
TOTAL	769,938,995.00	91,774,226.34	861,713,221.34	657,481,257.05	656,721,918.24	7,715,319.67
Ingresos Excedentes						7,715,319.67

Bajo protesta de decir verdad declaramos que los Estados Financieros y sus notas,
son razonablemente correctos y son responsabilidad del emisor.




TEHUACÁN
GOBIERNO DE LA CIUDAD
2018 - 2021

PRESIDENCIA
FELIPE DE JESUS PATURNE MARTINEZ
PRESIDENTE MUNICIPAL



TEHUACÁN
GOBIERNO DE LA CIUDAD
2018 - 2021

SECRETARÍA GENERAL DEL GOBIERNO MUNICIPAL
LIC. LUIS ANDRÉS SALGADO ARIOLA
SECRETARIO GENERAL



TESORERÍA MUNICIPAL DE TEHUACÁN
LIC. ANDRÉS ESCOBEDO CALDERÓN
TESORERO MUNICIPAL

MUNICIPIO DE TEHUACÁN PUEBLA

ESTADO ANALÍTICO DE INGRESOS

Del 1 de Enero al 31 de Octubre de 2018
(cifras en pesos)

NO EXISTE

ESTADO ANALÍTICO DEL EJERCICIO DEL PRESUPUESTO DE EGRESOS
CLASIFICACIÓN ADMINISTRATIVA
Del 1 de Enero al 31 de Octubre de 2018
(Cifras en pesos)

	Concepto	Egreso Aprobado (1)	Ampliaciones/ Reducciones (2)	Egreso Modificado (3=1+2)	Egreso Devengado (4)	Egreso Pagado (5)	Subejercicio (6=3-4)
3	SECTOR PUBLICO MUNICIPAL	819,536,082.58	91,764,047.17	911,300,129.75	712,030,312.22	707,021,394.85	199,269,817.53
3.1	SECTOR PUBLICO NO FINANCIERO	819,536,082.58	91,764,047.17	911,300,129.75	712,030,312.22	707,021,394.85	199,269,817.53
3.1.1	GOBIERNO GENERAL MUNICIPAL	819,536,082.58	91,764,047.17	911,300,129.75	712,030,312.22	707,021,394.85	199,269,817.53
3.1.1.1	GOBIERNO MUNICIPAL	819,536,082.58	91,764,047.17	911,300,129.75	712,030,312.22	707,021,394.85	199,269,817.53
3.1.1.1.1	ORGANO EJECUTIVO MUNICIPAL	819,536,082.58	91,764,047.17	911,300,129.75	712,030,312.22	707,021,394.85	199,269,817.53
	(AYUNTAMIENTO)						
3.1.1.1.1.156	TEHUACÁN PUEBLA	819,536,082.58	91,764,047.17	911,300,129.75	712,030,312.22	707,021,394.85	199,269,817.53
000	RAMO GENERAL	0.00	0.00	0.00	0.00	0.00	0.00
0000	RAMO GENERAL	0.00	0.00	0.00	0.00	0.00	0.00
0101	DIRECCIÓN DEL HOSPITAL MUNICIPAL	22,494,152.78	1,254,934.42	23,749,087.20	17,702,070.42	17,693,136.92	6,047,016.78
0102	DIRECCIÓN DE SALUD MUNICIPAL	2,393,088.21	757,697.23	3,150,785.44	2,532,143.77	2,520,805.85	618,641.67
0201	DIRECCIÓN DE DESARROLLO URBANO	4,890,648.56	165,889.98	5,056,538.54	3,582,434.33	3,580,319.73	1,474,104.21
0301	DIRECCIÓN DE SERVICIOS PÚBLICOS	6,668,327.34	-1,197,687.76	5,470,639.58	2,722,331.37	2,700,164.89	2,748,308.21
	MUNICIPALES						
0302	COORDINACIÓN DE ALUMBRADO PÚBLICO (DIR. SERV. PUB. NPALES.)	27,069,345.68	-2,373,178.76	24,696,166.92	18,339,932.36	18,326,998.42	6,356,234.56
0303	COORDINACIÓN DE PARQUES Y JARDINES (DIR. SERV. PUB. NPALES.)	7,330,421.69	586,789.55	7,917,211.24	5,896,197.61	5,895,927.61	2,021,013.63
0304	COORDINACIÓN DE CONTROL CANINO (DIR. SERV. PUB. NPALES.)	1,192,223.94	213,364.92	1,405,588.86	985,555.78	989,955.78	410,033.08
0305	COORDINACIÓN DE MANTENIMIENTO A EDIFICIOS (DIR. SERV. PUB. NPALES.)	1,689,442.04	152,206.82	1,841,648.86	1,282,495.50	1,282,495.50	559,153.36
0306	ADMINISTRACIÓN DEL PANTEÓN MUNICIPAL (DIR. SERV. PUB. NPALES.)	1,903,654.97	38,373.40	1,942,028.37	1,391,122.69	1,391,122.69	550,905.68
0307	ADMINISTRACIÓN DEL RASTRO MUNICIPAL (DIR. SERV. PUB. NPALES.)	5,548,552.65	1,134,294.86	6,682,847.51	5,170,610.26	5,086,478.54	1,512,237.25
0308	COORDINACIÓN DE LOGÍSTICA	3,209,789.36	307,590.64	3,517,380.00	2,644,566.49	2,607,988.66	872,813.51
0401	DIRECCIÓN DE ECOLOGÍA	5,321,496.71	-611,423.62	4,710,073.09	3,506,483.40	3,499,862.40	1,203,589.69
0501	DIRECCIÓN DE EDUCACIÓN	3,074,811.90	-144,793.15	2,930,018.75	2,140,685.48	2,139,562.18	789,333.27
0502	DIRECCIÓN DE CULTURA Y BANDA MUNICIPAL	7,125,898.37	665,796.17	7,791,694.54	6,549,614.38	4,448,059.08	1,242,080.16
0503	DIRECCIÓN DE FOMENTO DEPORTIVO	3,041,971.49	559,325.35	3,601,296.84	2,689,936.04	2,688,436.04	911,360.80
0601	DIRECCIÓN DE SEGURIDAD PÚBLICA	78,471,706.20	27,999,239.17	106,470,945.37	60,831,125.04	60,778,195.49	45,639,820.33
0602	ENLACE FORTASEG	15,179,710.45	768,571.18	15,948,281.63	12,656,640.04	12,656,640.04	3,291,641.59
0603	CENTRO DE REINSECCIÓN SOCIAL (CE.RE.SO)	25,781,399.21	5,639,434.47	31,420,833.68	19,683,426.57	19,682,976.57	11,737,407.11
0604	DIRECCIÓN DE PROTECCIÓN CIVIL Y BOMBEROS	8,113,204.49	2,204,398.14	10,317,602.63	7,564,270.33	7,563,682.83	2,753,332.30
0605	DIRECCIÓN DE TRÁNSITO MUNICIPAL	19,868,529.63	1,006,335.45	20,876,865.08	15,048,491.38	15,048,491.38	5,828,373.70
0701	DIRECCIÓN DE INGRESOS	12,844,922.62	2,248,761.10	15,093,683.72	11,266,033.59	11,265,659.59	3,827,650.13
0702	TESORERÍA MUNICIPAL	34,912,830.72	-5,189,817.39	29,723,013.33	19,312,987.12	19,282,448.97	10,410,026.21
0703	DIRECCIÓN DE CONTABILIDAD	5,402,518.89	2,156,441.08	7,558,959.97	5,619,105.87	5,618,005.87	1,939,854.10
0704	DIRECCIÓN DE EGRESOS	2,762,772.42	633,980.82	3,396,753.24	2,473,200.79	2,473,130.29	923,552.45

MUNICIPIO DE TEHUACÁN PUEBLA

ESTUDIO ANALÍTICO DEL EJERCICIO DEL PRESUPUESTO DE EGRESOS
CLASIFICACIÓN ADMINISTRATIVA
Del 1 de Enero al 31 de Octubre de 2018
(Cifras en pesos)

Concepto	Egreso Aprobado (1)	Ampliaciones/Reducciones (2)	Egreso Modificado (3=1+2)	Egreso Devengado (4)	Egreso Pagado (5)	Subejercicio (6=3-4)
0705 DIRECCIÓN DE INFORMACIÓN GEOGRÁFICA Y CATASTRO	4,422,878.76	364,318.58	4,787,197.44	3,023,422.86	3,023,422.86	1,763,774.58
0706 DIRECCIÓN DE COMPRAS	1,670,554.13	197,134.47	1,867,688.60	1,279,858.35	1,279,858.35	587,830.25
0707 ADMINISTRACIÓN DE PRODUCCIÓN DE ADOQUÍN	0.00	0.00	0.00	0.00	0.00	0.00
0801 SISTEMA DIF MUNICIPAL	5,000,000.00	334,129.78	5,334,129.78	4,427,852.74	4,427,852.74	906,277.04
0802 COMPLEJO CULTURAL EL CARMEN Y CALVARIO	0.00	0.00	0.00	0.00	0.00	0.00
0803 J. A. SANTA ANA TELOXTOC	536,052.20	73,544.22	609,596.42	483,559.17	483,559.17	126,037.25
0804 J. A. SANTA CATARINA OTZOLOTEPEC	515,006.60	82,303.12	597,309.72	472,870.45	472,870.45	124,439.27
0805 J. A. SAN DIEGO CHALMA	522,860.00	143,637.51	666,497.51	529,571.87	529,571.87	136,925.64
0806 J. A. SAN CRISTÓBAL TEPEOTEPAN	518,665.20	82,833.75	601,498.95	476,186.67	476,186.67	125,312.28
0807 J. A. SANTA CRUZ ACAPA	560,640.00	88,511.69	649,151.69	514,873.77	513,989.77	134,277.92
0808 J. A. SAN LORENZO TEOXIPILCO	652,609.40	103,433.70	756,043.10	598,534.12	598,534.12	157,508.98
0809 J. A. SAN MARCOS NECOXTLA	486,566.80	80,366.14	566,932.94	449,783.90	448,903.90	117,149.04
0810 J. A. SANTA MARÍA COAPAN	1,403,279.60	902,207.39	2,305,486.99	1,222,177.20	1,222,177.20	1,083,309.79
0811 J. A. SAN NICOLAS TETITZINTLA	837,437.00	133,463.55	970,900.55	771,323.20	771,323.20	199,577.35
0812 J. A. SAN PABLO TETEZINGO	570,877.20	91,234.75	662,111.95	525,614.96	505,614.96	136,496.99
0813 J. A. SAN PEDRO ACOQUIACO	748,568.20	118,837.43	867,405.63	686,692.16	686,692.16	180,708.47
0814 J. A. MAGDALENA CUAYUCATSEPEC	633,654.80	98,418.68	732,073.48	579,558.17	579,558.17	152,515.31
0815 I. EL ENCINAL	132,000.00	6,947.37	138,947.37	110,000.00	110,000.00	28,947.37
0816 I. PLAN DE FIERRO	66,500.00	2,973.68	69,473.68	55,000.00	55,000.00	14,473.68
0817 I. RANCHO CABRAS	258,878.80	57,140.30	316,019.10	250,181.79	250,181.79	65,837.31
0818 I. SAN VICENTE FERRER	418,241.80	79,463.70	497,705.50	394,016.85	394,016.85	103,688.65
0904 DIRECCIÓN DE OBRAS PÚBLICAS	346,820,370.28	48,776,601.38	395,596,971.66	354,687,186.12	354,658,780.45	40,909,785.54
0905 DIRECCIÓN DE DESARROLLO SOCIAL	7,724,475.47	654,641.77	8,379,117.24	5,747,453.76	5,746,888.76	2,631,663.48
1001 DIRECCIÓN DE COMUNICACIÓN SOCIAL	6,216,744.29	-690,998.35	5,525,745.94	3,133,287.50	3,133,287.50	2,392,458.44
1002 DIRECCIÓN DE ASUNTOS JURÍDICOS	3,030,937.67	2,342,940.67	5,373,878.34	4,226,939.97	4,201,783.97	1,146,938.37
1003 DIRECCIÓN DE ATENCIÓN CIUDADANA	716,140.16	127,411.08	843,551.24	600,890.97	600,890.97	242,660.27
1004 SALÓN DE REGIDORES	9,569,463.76	4,909,489.61	14,478,953.37	10,866,243.82	10,865,758.82	3,612,709.55
1005 CONTRALORÍA MUNICIPAL	4,525,337.62	550,925.00	5,076,262.62	3,882,562.61	3,881,842.11	1,193,700.01
1006 DIRECCIÓN DE INFORMÁTICA Y SISTEMAS	3,125,260.46	-89,869.34	3,035,391.12	2,110,734.07	2,109,641.66	924,657.05
1007 DIRECCIÓN DE PLANEACIÓN, EVALUACIÓN Y PROYECTOS	950,247.23	-80,764.12	869,483.11	663,036.90	662,966.40	206,446.21
1008 SINDICATURA	6,500,389.92	1,992,038.11	8,492,428.03	6,272,258.88	5,522,633.83	2,220,169.15
1009 SECRETARÍA DEL AYUNTAMIENTO	4,142,470.72	1,795,329.14	5,937,799.86	4,620,366.47	4,459,683.97	1,317,433.39
1010 DIRECCIÓN DE REGISTRO CIVIL	4,252,184.54	-33,461.14	4,218,723.40	3,311,004.74	3,293,957.53	907,718.66
1011 OFICINA DE PRESIDENCIA	32,072,108.10	-290,222.31	31,781,885.79	27,832,644.30	26,622,269.90	3,949,241.49
1012 DIRECCIÓN DE RECURSOS HUMANOS	36,293,661.08	-10,207,674.17	26,085,986.91	16,739,095.87	16,388,598.14	9,346,891.04
1013 DIRECCIÓN DE PATRIMONIO HISTÓRICO	562,717.15	159,416.37	722,133.52	541,033.69	511,433.39	181,099.83
1014 INSTITUTO MUNICIPAL DE LA MUJER	1,739,699.93	-99,681.73	1,640,018.20	1,146,654.22	1,146,654.22	493,363.98
1015 INSTITUTO MUNICIPAL DE LA JUVENTUD	1,384,715.80	42,301.51	1,427,017.31	1,060,903.49	1,060,903.49	366,113.82
1016 DIRECCIÓN DE GRUPOS VULNERABLES	1,387,229.89	-31,779.16	1,355,450.73	959,912.08	959,912.08	395,538.65

MUNICIPIO DE TEHUACÁN PUEBLA

ESTADO ANALÍTICO DEL EJERCICIO DEL PRESUPUESTO DE EGRESOS
CLASIFICACIÓN ADMINISTRATIVA

Del 1 de Enero al 31 de Octubre de 2018

(Cifras en pesos)

Concepto	Egreso Aprobado (1)	Ampliaciones/ Reducciones (2)	Egreso Modificado (3=1+2)	Egreso Devengado (4)	Egreso Pagado (5)	Subejercicio (6=3-4)
1101 DIRECCIÓN DE MICRO, PEQUEÑAS Y MEDIANAS EMPRESAS	718,419.66	163,203.70	881,623.36	604,641.41	604,085.41	276,981.95
1102 DIRECCIÓN DE NORMATIVIDAD COMERCIAL	1,842,676.33	-7,358.38	1,835,317.95	1,271,782.28	1,271,225.28	563,535.67
1103 DIRECCIÓN DE TURISMO	1,572,291.62	-127,583.53	1,444,708.09	970,271.13	970,200.63	474,436.96
1104 DIRECCIÓN DE DESARROLLO RURAL, AGRICULTURA Y GANADERÍA	617,500.88	207,058.40	824,559.28	614,319.73	613,994.73	210,239.55
1105 DIRECCIÓN DE FOMENTO COMERCIAL Y ABASTO	1,838,068.34	1,407,154.40	3,245,222.74	2,222,570.07	2,221,340.56	1,022,652.67
1106 ADMINISTRACIÓN DEL MERCADO 16 DE MARZO	5,336,192.29	120,238.74	5,456,431.03	4,013,073.24	4,013,073.24	1,443,357.79
1107 ADMINISTRACIÓN DEL MERCADO LA PURISIMA	6,768,609.98	-733,274.51	6,035,335.47	4,548,152.28	4,520,103.48	1,487,183.19
1108 ADMINISTRACIÓN TIANGUIS XOCHIPILLI Y COBRO FORANEO	1,063,683.60	-77,710.84	985,972.76	531,035.82	531,035.82	454,936.94
1109 ADMINISTRACIÓN DEL MERCADO LICENCIADO BENITO JUÁREZ GARCÍA	2,517,800.00	-1,033,749.11	1,484,050.89	399,717.96	399,717.96	1,084,332.93
TOTAL DEL GASTO	819,536,082.58	91,764,047.17	911,300,129.75	712,030,312.22	707,021,394.85	199,269,817.53

Bajo protesta de decir verdad declaramos que los Estados Financieros y sus notas, son razonablemente correctos y son responsabilidad del emisor.



ELIPE DE JESUS PATUANE MARTINEZ
PRESIDENTE MUNICIPAL

TEHUACÁN
GOBIERNO D LA CIUDAD
2018 - 2021

PRESIDENCIA

RENACE CON TODOS



LIC. LUIS ANDRES SALGADO ARRIOLA
SECRETARIO GENERAL

TEHUACÁN
GOBIERNO D LA CIUDAD
2018 - 2021
SECRETARIA
GENERAL DEL
AYUNTAMIENTO




LIC. ANDRES ESCOBEDO CALDERON
TESORERO MUNICIPAL

TESORERÍA
MUNICIPAL
DE TEHUACÁN

ESTADO ANALÍTICO DEL EJERCICIO DEL PRESUPUESTO DE EGRESOS
CLASIFICACIÓN ECONÓMICA (POR TIPO DE GASTO)
Del 1 de Enero al 31 de Octubre de 2018
(Cifras en pesos)


Concepto	Egreso Aprobado (1)	Ampliaciones/ Reducciones (2)	Egreso Modificado (3=1+2)	Egreso Devengado (4)	Egreso Pagado (5)	Subejercicio (6=3-4)
1 GASTO CORRIENTE	495,589,390.47	35,251,642.62	530,841,033.09	371,957,138.99	368,685,732.22	158,883,894.10
2 GASTO DE CAPITAL	302,951,202.11	59,266,902.41	362,218,104.52	326,309,443.77	324,600,168.72	35,908,660.75
3 AMORTIZACIÓN DE LA DEUDA Y DISMINUCIÓN DE PASIVOS	8,835,000.00	0.00	8,835,000.00	5,904,748.46	5,876,512.91	2,930,251.54
4 PENSIONES Y JUBILACIONES	12,160,490.00	-2,754,497.86	9,405,992.14	7,856,981.00	7,856,981.00	1,547,011.14
5 PARTICIPACIONES	0.00	0.00	0.00	0.00	0.00	0.00
TOTAL DEL GASTO	819,536,082.58	91,764,047.17	911,300,129.75	712,030,312.22	707,021,394.85	199,269,817.53

Bajo protesta de decir verdad declaramos que los Estados Financieros y sus notas,
son razonablemente correctos y son responsabilidad del emisor.




TEHUACÁN
GOBIERNO DE LA CIUDAD
2018-2021


PRESIDENCIA
RENAACE CON TODOS




FEELIPE DE JESUS PATUJANE MARTINEZ
PRESIDENTE MUNICIPAL



LIC. LUIS ANDRÉS SALGADO ARRIOLA
SECRETARIO GENERAL



**TESORERÍA
MUNICIPAL
DE TEHUACÁN
2018-2021**



LIC. ANDRÉS ESCOBEDO CALDERÓN
TESORERO MUNICIPAL

MUNICIPIO DE TEHUACÁN PUEBLA

ES...DO ANALÍTICO DEL EJERCICIO DEL PRESUPUESTO DE EGRESOS
CLASIFICACIÓN POR OBJETO DEL GASTO (CAPÍTULO Y CONCEPTO)
Del 1 de Enero al 31 de Octubre de 2018
(Cifras en pesos)

Concepto	Egreso Aprobado (1)	Ampliaciones/ Reducciones (2)	Egreso Modificado (3=1+2)	Egreso Devengado (4)	Egreso Pagado (5)	Subejercicio (6=3-4)
1 SERVICIOS PERSONALES	236,970,026.99	35,447,303.22	272,417,330.21	207,105,016.50	207,097,851.50	65,312,313.71
1.1 REMUNERACIONES AL PERSONAL DE CARÁCTER PERMANENTE	181,420,479.53	26,216,871.49	207,637,351.02	172,954,169.00	172,954,169.00	34,683,182.02
1.2 REMUNERACIONES AL PERSONAL DE CARÁCTER TRANSITORIO	16,851,050.40	-3,842,201.31	13,008,849.09	10,985,467.00	10,978,302.00	2,023,382.09
1.3 REMUNERACIONES ADICIONALES Y ESPECIALES	21,273,834.16	21,843,112.31	43,116,946.47	17,588,891.00	17,588,891.00	25,528,055.47
1.4 SEGURIDAD SOCIAL	1,069,917.50	63,008.78	1,132,926.28	896,899.97	896,899.97	236,026.31
1.5 OTRAS PRESTACIONES SOCIALES Y ECONÓMICAS	15,321,024.62	-8,829,880.67	6,492,143.95	4,679,589.53	4,679,589.53	1,812,554.42
1.6 PREVISIONES	0.00	0.00	0.00	0.00	0.00	0.00
1.7 PAGO DE ESTÍMULOS A SERVIDORES PÚBLICOS	1,033,720.78	-4,607.38	1,029,113.40	0.00	0.00	1,029,113.40
2 MATERIALES Y SUMINISTROS	75,687,440.70	-12,023,074.24	63,664,366.46	43,525,070.88	43,310,801.75	20,139,295.58
2.1 MATERIALES DE ADMINISTRACIÓN, EMISIÓN DE DOCUMENTOS Y ARTÍCULOS OFICIALES	11,129,480.35	-988,629.12	10,140,851.23	7,702,540.53	7,601,225.07	2,438,310.70
2.2 ALIMENTOS Y UTENSILIOS	6,617,638.98	-184,914.16	6,432,724.82	5,180,756.45	5,158,754.46	1,251,968.37
2.3 MATERIAS PRIMAS Y MATERIALES DE PRODUCCIÓN Y COMERCIALIZACIÓN	588,483.60	-41,061.23	547,422.37	990.00	990.00	546,432.37
2.4 MATERIALES Y ARTÍCULOS DE CONSTRUCCIÓN Y DE REPARACIÓN	7,413,334.47	-533,065.50	6,880,268.97	4,210,926.80	4,184,874.09	2,669,842.17
2.5 PRODUCTOS QUÍMICOS, FARMACÉUTICOS Y DE LABORATORIO	7,928,913.82	760,320.71	8,689,234.53	4,955,917.70	4,936,817.48	3,733,316.83
2.6 COMBUSTIBLES, LUBRICANTES Y ADITIVOS	20,711,132.16	-3,249,836.58	17,461,295.58	12,928,918.56	12,887,719.81	4,532,377.02
2.7 VESTUARIO, BLANCOS, PRENDAS DE PROTECCIÓN Y ARTÍCULOS DEPORTIVOS	6,279,172.84	992,986.01	7,272,158.85	5,198,086.92	5,198,086.92	2,074,071.93
2.8 MATERIALES Y SUMINISTROS PARA SEGURIDAD PÚBLICA	11,179,773.00	-8,653,359.17	2,526,413.83	1,847,494.88	1,847,494.88	678,918.95
2.9 HERRAMIENTAS, REFACCIONES Y ACCESORIOS MENORES	3,839,011.48	-125,515.20	3,713,496.28	1,499,439.04	1,494,839.04	2,214,057.24
3 SERVICIOS GENERALES	146,312,941.32	9,049,954.62	155,362,895.94	88,391,976.36	85,364,811.39	66,970,919.58
3.1 SERVICIOS BÁSICOS	65,318,382.49	14,613,005.47	79,931,387.96	41,732,361.31	41,685,491.81	38,199,026.65
3.2 SERVICIOS DE ARRENDAMIENTO	5,228,160.85	-457,661.91	4,770,498.94	3,660,744.13	3,639,514.13	1,109,754.81
3.3 SERVICIOS PROFESIONALES, CIENTÍFICOS, TÉCNICOS Y OTROS SERVICIOS	37,214,045.68	-5,838,365.17	31,375,680.51	19,682,104.31	19,494,022.59	11,693,576.20
3.4 SERVICIOS FINANCIEROS, BANCARIOS Y COMERCIALES	2,729,663.97	-1,116,385.60	1,613,278.37	174,776.01	162,513.99	1,438,502.36

MUNICIPIO DE TEHUACÁN PUEBLA

ESTADO ANALÍTICO DEL EJERCICIO DEL PRESUPUESTO DE EGRESOS
CLASIFICACIÓN POR OBJETO DEL GASTO (CAPÍTULO Y CONCEPTO)

Del 1 de Enero al 31 de Octubre de 2018

(Cifras en pesos)

Concepto	Egreso Aprobado (1)	Ampliaciones/ Reducciones (2)	Egreso Modificado (3=1+2)	Egreso Devengado (4)	Egreso Pagado (5)	Subejercicio (6=3-4)
3.5 SERVICIOS DE INSTALACIÓN, REPARACIÓN, MANTENIMIENTO Y CONSERVACIÓN	4,427,154.97	-896,344.88	3,530,810.09	995,164.80	993,966.80	2,535,645.29
3.6 SERVICIOS DE COMUNICACIÓN SOCIAL Y PUBLICIDAD	5,049,258.66	-1,020,247.56	4,029,011.10	2,014,393.12	2,003,943.12	2,014,627.98
3.7 SERVICIOS DE TRASLADO Y VIÁTICOS	2,378,194.00	256,034.39	2,634,228.39	1,329,525.38	1,316,387.38	1,304,703.01
3.8 SERVICIOS OFICIALES	8,476,259.30	475,837.04	8,952,096.34	6,804,911.76	4,442,761.76	2,147,184.58
3.9 OTROS SERVICIOS GENERALES	15,491,821.40	3,034,082.84	18,525,904.24	11,998,005.54	11,626,209.81	6,527,898.70
4 TRANSFERENCIAS, ASIGNACIONES, SUBSIDIOS Y OTRAS AYUDAS	48,779,471.46	22,961.16	48,802,432.62	40,794,056.25	40,771,248.58	8,008,376.37
4.1 TRANSFERENCIAS INTERNAS Y ASIGNACIONES AL SECTOR PÚBLICO	27,849,252.60	2,479,446.76	30,328,699.36	25,750,485.87	25,728,727.87	4,578,213.49
4.2 TRANSFERENCIAS AL RESTO DEL SECTOR PÚBLICO	0.00	0.00	0.00	0.00	0.00	0.00
4.3 SUBSIDIOS Y SUBVENCIONES	0.00	0.00	0.00	0.00	0.00	0.00
4.4 AYUDAS SOCIALES	8,769,728.86	114,385.42	8,884,114.28	7,039,218.13	7,039,218.13	1,844,896.15
4.5 PENSIONES Y JUBILACIONES	12,160,490.00	-2,754,497.86	9,405,992.14	7,858,981.00	7,858,981.00	1,547,011.14
4.6 TRANSFERENCIAS A FIDEICOMISOS, MANDATOS Y OTROS ANÁLOGOS	0.00	0.00	0.00	0.00	0.00	0.00
4.7 TRANSFERENCIAS A LA SEGURIDAD SOCIAL	0.00	0.00	0.00	0.00	0.00	0.00
4.8 DONATIVOS	0.00	183,626.84	183,626.84	145,371.25	144,321.58	38,255.59
4.9 TRANSFERENCIAS AL EXTERIOR	0.00	0.00	0.00	0.00	0.00	0.00
5 BIENES MUEBLES, INMUEBLES E INTANGIBLES	41,731,632.08	15,711,401.00	57,443,033.08	24,534,372.33	22,825,097.28	32,908,660.75
5.1 MOBILIARIO Y EQUIPO DE ADMINISTRACIÓN	5,199,436.82	24,378.32	5,223,815.14	1,581,523.73	1,581,523.73	3,642,291.41
5.2 MOBILIARIO Y EQUIPO EDUCACIONAL Y RECREATIVO	2,692,583.00	-2,255,453.32	437,129.68	0.00	0.00	437,129.68
5.3 EQUIPO E INSTRUMENTAL MÉDICO Y DE LABORATORIO	264,435.52	24,180.21	288,615.73	82,476.00	82,476.00	206,139.73
5.4 VEHÍCULOS Y EQUIPO DE TRANSPORTE	5,082,190.40	19,978,295.79	24,060,406.19	0.00	0.00	24,060,406.19
5.5 EQUIPO DE DEFENSA Y SEGURIDAD	230,000.00	0.00	230,000.00	0.00	0.00	230,000.00
5.6 MAQUINARIA, OTROS EQUIPOS Y HERRAMIENTAS	5,860,152.20	-769,275.05	5,090,877.15	1,161,097.55	1,161,097.55	3,929,779.60
5.7 ACTIVOS BIOLÓGICOS	150,000.00	0.00	150,000.00	0.00	0.00	150,000.00
5.8 BIENES INMUEBLES	22,000,000.00	-290,724.95	21,709,275.05	21,709,275.05	20,000,000.00	0.00
5.9 ACTIVOS INTANGIBLES	252,834.14	0.00	252,834.14	0.00	0.00	252,834.14
6 INVERSIÓN PÚBLICA	261,219,570.03	43,555,501.41	304,775,071.44	301,775,071.44	301,775,071.44	3,000,000.00
6.1 OBRA PÚBLICA EN BIENES DE DOMINIO	253,682,352.03	-12,622,418.58	241,059,933.45	239,559,933.45	239,559,933.45	1,500,000.00

ESTADO ANALÍTICO DEL EJERCICIO DEL PRESUPUESTO DE EGRESOS
 CLASIFICACIÓN POR OBJETO DEL GASTO (CAPÍTULO Y CONCEPTO)
 Del 1 de Enero al 31 de Octubre de 2018
 (Cifras en pesos)

Concepto	Egreso Aprobado (1)	Ampliaciones/ Reducciones (2)	Egreso Modificado (3=1+2)	Egreso Devengado (4)	Egreso Pagado (5)	Subejercicio (6=3-4)
PÚBLICO						
6.2 OBRA PÚBLICA	7,537,218.00	56,177,919.99	63,715,137.99	62,215,137.99	62,215,137.99	1,500,000.00
6.3 PROYECTOS PRODUCTIVOS Y ACCIONES DE FOMENTO	0.00	0.00	0.00	0.00	0.00	0.00
7 INVERSIONES FINANCIERAS Y OTRAS PROVISIONES	0.00	0.00	0.00	0.00	0.00	0.00
7.1 INVERSIONES PARA EL FOMENTO DE ACTIVIDADES PRODUCTIVAS	0.00	0.00	0.00	0.00	0.00	0.00
7.2 ACCIONES Y PARTICIPACIONES DE CAPITAL	0.00	0.00	0.00	0.00	0.00	0.00
7.3 COMPRA DE TÍTULOS Y VALORES	0.00	0.00	0.00	0.00	0.00	0.00
7.4 CONCESIÓN DE PRÉSTAMOS	0.00	0.00	0.00	0.00	0.00	0.00
7.5 INVERSIONES EN FIDEICOMISOS, MANDATOS Y OTROS ANÁLOGOS	0.00	0.00	0.00	0.00	0.00	0.00
7.6 OTRAS INVERSIONES FINANCIERAS	0.00	0.00	0.00	0.00	0.00	0.00
7.9 PROVISIONES PARA CONTINGENCIAS Y OTRAS EROGACIONES ESPECIALES	0.00	0.00	0.00	0.00	0.00	0.00
8 PARTICIPACIONES Y APORTACIONES	0.00	0.00	0.00	0.00	0.00	0.00
8.1 PARTICIPACIONES	0.00	0.00	0.00	0.00	0.00	0.00
8.3 APORTACIONES	0.00	0.00	0.00	0.00	0.00	0.00
8.5 CONVENIOS	0.00	0.00	0.00	0.00	0.00	0.00
9 DEUDA PÚBLICA	8,835,000.00	0.00	8,835,000.00	5,904,748.46	5,876,512.91	2,930,251.54
9.1 AMORTIZACIÓN DE LA DEUDA PÚBLICA	6,635,000.00	0.00	6,635,000.00	5,529,132.10	5,529,132.10	1,105,867.90
9.2 INTERESES DE LA DEUDA PÚBLICA	2,200,000.00	0.00	2,200,000.00	375,616.36	347,380.81	1,824,383.64
9.3 COMISIONES DE LA DEUDA PÚBLICA	0.00	0.00	0.00	0.00	0.00	0.00
9.4 GASTOS DE LA DEUDA PÚBLICA	0.00	0.00	0.00	0.00	0.00	0.00
9.5 COSTO POR COBERTURAS	0.00	0.00	0.00	0.00	0.00	0.00
9.6 APOYOS	0.00	0.00	0.00	0.00	0.00	0.00
9.9 ADEUDOS DE EJERCICIOS FISCALES ANTERIORES (ADEFAS)	0.00	0.00	0.00	0.00	0.00	0.00
TOTAL DEL GASTO	819,536,082.58	91,764,047.17	911,300,129.75	712,030,312.22	707,021,394.85	199,269,817.53


Bajo protesta de decir verdad declaramos que los Estados Financieros y sus notas,

MUNICIPIO DE TEHUACÁN PUEBLA

ESTADO ANALÍTICO DEL EJERCICIO DEL PRESUPUESTO DE EGRESOS
CLASIFICACIÓN POR OBJETO DEL GASTO (CAPÍTULO Y CONCEPTO)

Del 1 de Enero al 31 de Octubre de 2018
(Cifras en pesos)

son razonablemente correctos y son responsabilidad del emisor.



LIC. FELIPE DE JESUS PATJANE MARTINEZ
PRESIDENTE MUNICIPAL

TEHUACÁN
GOBIERNO DE LA CIUDAD
2018 - 2021

PRESIDENCIA

RENAACE CON TODOS



TEHUACÁN
GOBIERNO DE LA CIUDAD
2018 - 2021

SECRETARIA
GENERAL DEL
AYUNTAMIENTO

LIC. JOVIS ANDRES SALGADO ARIOLA
SECRETARIO GENERAL

LIC. ANDRES ESCOBEDO CALDERON
TESORERO MUNICIPAL



TESORERÍA
MUNICIPAL
DE TEHUACÁN
2018-2021

ESTADO ANALÍTICO DEL EJERCICIO DEL PRESUPUESTO DE EGRESOS
CLASIFICACIÓN FUNCIONAL (FINALIDAD Y FUNCIÓN)
Del 1 de Enero al 31 de Octubre de 2018
(Cifras en pesos)

Concepto	Egreso Aprobado (1)	Ampliaciones/ Reducciones (2)	Egreso Modificado (3=1+2)	Egreso Devengado (4)	Egreso Pagado (5)	Subejercicio (6=3-4)
1 GOBIERNO	338,374,938.55	41,122,407.78	379,497,346.33	258,420,135.06	255,765,740.76	121,077,211.27
1.1 LEGISLACION	0.00	0.00	0.00	0.00	0.00	0.00
1.2 JUSTICIA	0.00	0.00	0.00	0.00	0.00	0.00
1.3 COORDINACION DE LA POLITICA DE GOBIERNO	128,943,911.03	3,161,863.41	132,105,774.44	99,728,236.52	97,160,126.92	32,377,537.92
1.4 RELACIONES EXTERIORES	0.00	0.00	0.00	0.00	0.00	0.00
1.5 ASUNTOS FINANCIEROS Y HACENDARIOS	62,016,477.54	363,002.97	62,379,480.51	42,928,108.58	42,895,790.93	19,451,371.93
1.6 SEGURIDAD NACIONAL	0.00	0.00	0.00	0.00	0.00	0.00
1.7 ASUNTOS DE ORDEN PUBLICO Y DE SEGURIDAD INTERIOR	147,414,549.98	37,597,541.40	185,012,091.38	115,763,789.96	115,709,822.91	69,248,301.42
1.8 OTROS SERVICIOS GENERALES	0.00	0.00	0.00	0.00	0.00	0.00
2 DESARROLLO SOCIAL	458,885,901.33	50,717,344.73	509,603,246.06	438,429,613.24	436,105,876.98	71,173,632.82
2.1 PROTECCION AMBIENTAL	5,321,496.71	-611,423.62	4,710,073.09	3,506,483.40	3,499,862.40	1,203,589.69
2.2 VIVIENDA Y SERVICIOS A LA COMUNIDAD	406,322,776.51	47,695,400.04	454,018,176.55	396,603,384.51	396,411,184.27	57,414,792.04
2.3 SALUD	24,887,240.99	2,012,631.65	26,899,872.64	20,232,143.59	20,211,872.17	6,667,729.05
2.4 RECREACION, CULTURA Y OTRAS MANIFESTACIONES SOCIALES	0.00	0.00	0.00	0.00	0.00	0.00
2.5 EDUCACION	13,242,681.76	1,080,328.37	14,323,010.13	11,380,235.90	9,276,057.30	2,942,774.23
2.6 PROTECCION SOCIAL	0.00	0.00	0.00	0.00	0.00	0.00
2.7 OTROS ASUNTOS SOCIALES	9,111,705.36	540,408.29	9,652,113.65	6,707,365.84	6,706,900.84	2,944,747.81
3 DESARROLLO ECONOMICO	22,275,242.70	-75,705.34	22,199,537.36	15,180,563.92	15,149,777.11	7,018,973.44
3.1 ASUNTOS ECONOMICOS, COMERCIALES Y LABORALES EN GENERAL	22,275,242.70	-75,705.34	22,199,537.36	15,180,563.92	15,149,777.11	7,018,973.44
3.2 AGROPECUARIA, SILVICULTURA, PESCA Y CAZA	0.00	0.00	0.00	0.00	0.00	0.00
3.3 COMBUSTIBLES Y ENERGIA	0.00	0.00	0.00	0.00	0.00	0.00
3.4 MINERIA, MANUFACTURAS Y CONSTRUCCION	0.00	0.00	0.00	0.00	0.00	0.00
3.5 TRANSPORTE	0.00	0.00	0.00	0.00	0.00	0.00
3.6 COMUNICACIONES	0.00	0.00	0.00	0.00	0.00	0.00
3.7 TURISMO	0.00	0.00	0.00	0.00	0.00	0.00
3.8 CIENCIA, TECNOLOGIA E INNOVACION	0.00	0.00	0.00	0.00	0.00	0.00
3.9 OTRAS INDUSTRIAS Y OTROS ASUNTOS ECONOMICOS	0.00	0.00	0.00	0.00	0.00	0.00
4 OTRAS NO CLASIFICADAS EN FUNCIONES ANTERIORES	0.00	0.00	0.00	0.00	0.00	0.00

ESTADO ANALÍTICO DEL EJERCICIO DEL PRESUPUESTO DE EGRESOS
CLASIFICACIÓN FUNCIONAL (FINALIDAD Y FUNCIÓN)
Del 1 de Enero al 31 de Octubre de 2018
(Cifras en pesos)

Concepto	Egreso Aprobado (1)	Ampliaciones/ Reducciones (2)	Egreso Modificado (3=1+2)	Egreso Devengado (4)	Egreso Pagado (5)	Subejercicio (6=3-4)
4.1 TRANSACCIONES DE LA DEUDA PÚBLICA / COSTO FINANCIERO DE LA DEUDA	0.00	0.00	0.00	0.00	0.00	0.00
4.2 TRANSFERENCIAS, PARTICIPACIONES Y APORTACIONES ENTRE DIFERENTES NIVELES Y ORDENES DE GOBIERNO	0.00	0.00	0.00	0.00	0.00	0.00
4.3 SANEAMIENTO DEL SISTEMA FINANCIERO	0.00	0.00	0.00	0.00	0.00	0.00
4.4 ADEUDOS DE EJERCICIOS FISCALES ANTERIORES	0.00	0.00	0.00	0.00	0.00	0.00
TOTAL DEL GASTO	819,536,032.58	91,764,047.17	911,300,129.75	712,030,312.22	707,021,394.85	199,269,817.53

Bajo protesta de decir verdad declaramos que los Estados Financieros y sus notas,
son razonablemente correctos y son responsabilidad del emisor.



TEHUACÁN
GOBIERNO DE LA CIUDAD
2018 - 2021
PRESIDENTE MUNICIPAL
LIC. FELIPE DE JESUS PATUANE MARTINEZ



TEHUACÁN
GOBIERNO DE LA CIUDAD
2018 - 2021
SECRETARIO GENERAL
LIC. LUIS ANDRES SALCADO ARRIOLA
SECRETARIA
GENERAL DEL
AYUNTAMIENTO

PRESIDENCIA
RENACE CON TODOS

LIC. ANDRES ESCOBEDO CALDERON
TESORERO MUNICIPAL



**TESORERIA
MUNICIPAL
DE TEHUACÁN**
2018-2021

MUNICIPIO DE TEHUACÁN PUEBLA

ENDEUDAMIENTO NETO

Del 1 de Octubre al 31 de Octubre de 2018
(Cifras en pesos)

Identificación de Crédito o Instrumento	Contratación/Coloc A	Amortización B	Endeudamiento Neto C = A - B
Créditos Bancarios			
CREDITO SIMPLE'13 MN BANOBRAS	0.00	552,913.21	-552,913.21
Total Créditos Bancarios	0.00	552,913.21	-552,913.21
Otros Instrumentos de Deuda			
Total Otros Instrumentos de Deuda	0.00	0.00	0.00
TOTAL	0.00	552,913.21	-552,913.21

Bajo protesta de decir verdad declaramos que los Estados Financieros y sus notas,
son razonablemente correctos y son responsabilidad del emisor.

LIC. FELIPE DE JESUS PATJANE MARTINEZ
PRESIDENTE MUNICIPAL

TEHUACÁN
GOBIERNO DE LA CIUDAD
2018 - 2021

PRESIDENCIA

RENACE CON TODOS

LIC. FULIO ANDRES SALGADO ARRIOLA
SECRETARIO GENERAL

TEHUACÁN
GOBIERNO DE LA CIUDAD
2018 - 2021

**SECRETARIA
GENERAL DEL
AYUNTAMIENTO**

LIC. ANDRES ESCOBEDO CALDERON
TESORERO MUNICIPAL

**TESORERÍA
MUNICIPAL
DE TEHUACÁN
2018-2021**

MUNICIPIO DE TEHUACÁN PUEBLA

INTERESES DE LA DEUDA
Del 1 de Octubre al 31 de Octubre de 2018
(Cifras en pesos)

Identificación de Crédito o Instrumento	Devengado	Pagado
Créditos Bancarios		
CREDITO SIMPLE'13 MN BANOBRAS	14,930.78	14,930.78
Total de Intereses de Créditos Bancarios	14,930.78	14,930.78
Otros Instrumentos de Deuda		
Total de Intereses de Otros Instrumentos de Deuda	0.00	0.00
TOTAL	14,930.78	14,930.78

Bajo protesta de decir verdad declaramos que los Estados Financieros y sus notas,
son razonablemente correctos y son responsabilidad del emisor.



LIC. FELIPE DE JESUS PATJANE MARTINEZ
PRESIDENTE MUNICIPAL

TEHUACÁN
GOBIERNO DE LA CIUDAD
2018 - 2021

PRESIDENCIA
RENDICIÓN DE CUENTAS

LIC. LUIS ANDRES BALGADO ARRIOLA
SECRETARIO GENERAL



TEHUACÁN
GOBIERNO DE LA CIUDAD
2018 - 2021
SECRETARIA
GENERAL DEL
AYUNTAMIENTO

LIC. ANDRES ESCOBEDO CALDERÓN
TESORERO MUNICIPAL



TESORERÍA
MUNICIPAL
DE TEHUACÁN
2018-2021

MUNICIPIO DE TEHUACÁN PUEBLA

FLUJO DE FONDOS (INDICADORES DE POSTURA FISCAL)
Del 1 de Octubre al 31 de Octubre de 2018
(Cifras en pesos)

Concepto	Estimado/ Aprobado	Devengado	Recaudado/ Pagado
I. Ingresos Presupuestarios (I = 1 + 2)	769,938,995.00	54,405,400.49	53,646,061.68
1. Ingresos del Gobierno de la Entidad Federativa o Municipio	769,938,995.00	54,405,400.49	53,646,061.68
2. Ingresos del Sector Paraestatal o Paramunicipal	0.00	0.00	0.00
II. Egresos Presupuestarios (II = 3 + 4)	812,901,082.58	48,256,184.57	131,739,412.39
3. Egresos del Gobierno de la Entidad Federativa o Municipio	812,901,082.58	48,256,184.57	131,739,412.39
4. Egresos del Sector Paraestatal o Paramunicipal	0.00	0.00	0.00
III. Balance presupuestario (Superávit o Déficit) (III = I - II)	-42,962,087.58	6,149,215.92	-78,093,350.71

Concepto	Estimado/ Aprobado	Devengado	Recaudado/ Pagado
III. Balance presupuestario (Superávit o Déficit)	-42,962,087.58	6,149,215.92	-78,093,350.71
IV. Intereses, Comisiones y Gastos de la Deuda	2,200,000.00	14,930.78	14,930.78
V. Balance Primario (Superávit o Déficit) (V = III - IV)	-45,162,087.58	6,134,285.14	-78,108,281.49

Concepto	Estimado/ Aprobado	Devengado	Recaudado/ Pagado
A. Financiamiento	0.00	0.00	0.00
B. Amortización de la deuda	6,635,000.00	552,913.21	552,913.21
C. Endeudamiento o desendeudamiento (C = A - B)	-6,635,000.00	-552,913.21	-552,913.21

Bajo protesta de decir verdad declaramos que los Estados Financieros y sus notas son razonablemente correctos y son responsabilidad del emisor.

LIC. FELIPE DE JESUS PATJANE MARTINEZ
PRESIDENTE MUNICIPAL

LIC. LUIS ANDRES SALGADO GARCIA
SECRETARIO GENERAL

TEHUACÁN
GOBIERNO DE LA CIUDAD
2018 - 2021

PRESIDENCIA
RENACE CON TODOS

LIC. ANDRES ESCOBEDO CALDERÓN
TESORERO MUNICIPAL

TESORERÍA
MUNICIPAL
DE TEHUACÁN
2018-2021

GASTO POR CATEGORÍA PROGRAMÁTICA

Del 1 de Enero al 31 de Octubre de 2018

(Cifras en pesos)

Concepto	Egreso Aprobado (1)	Ampliaciones/Reducciones (2)	Egreso Modificado (3=1+2)	Egreso Devengado (4)	Egreso Pagado (5)	Subejercicio (6=3-4)
Programas	819,536,082.58	91,764,047.17	911,300,129.75	712,030,312.22	707,021,394.85	199,269,817.53
Subsidios: Sector Social y Privado o Entidades Federativas y Municipios						
S Sujetos a Reglas de Operación	0.00	0.00	0.00	0.00	0.00	0.00
U Otros Subsidios	0.00	0.00	0.00	0.00	0.00	0.00
Desempeño de las Funciones	819,536,082.58	91,764,047.17	911,300,129.75	712,030,312.22	707,021,394.85	199,269,817.53
E Prestación de Servicios Públicos	0.00	0.00	0.00	0.00	0.00	0.00
B Provisión de Bienes Públicos	0.00	0.00	0.00	0.00	0.00	0.00
P Planeación, seguimiento y evaluación de políticas públicas	0.00	0.00	0.00	0.00	0.00	0.00
F Promoción y fomento	0.00	0.00	0.00	0.00	0.00	0.00
G Regulación y supervisión	0.00	0.00	0.00	0.00	0.00	0.00
A Funciones de las Fuerzas Armadas (Únicamente Gobierno Federal)	0.00	0.00	0.00	0.00	0.00	0.00
R Específicos	819,536,082.58	91,764,047.17	911,300,129.75	712,030,312.22	707,021,394.85	199,269,817.53
K Proyectos de Inversión	0.00	0.00	0.00	0.00	0.00	0.00
M Administrativos y de Apoyo	0.00	0.00	0.00	0.00	0.00	0.00
Apoyo al proceso presupuestario y para mejorar la eficiencia institucional	0.00	0.00	0.00	0.00	0.00	0.00
O Apoyo a la función pública y al mejoramiento de la gestión	0.00	0.00	0.00	0.00	0.00	0.00
W Operaciones ajenas	0.00	0.00	0.00	0.00	0.00	0.00
Compromisos						
L Obligaciones de cumplimiento de resolución jurisdiccional	0.00	0.00	0.00	0.00	0.00	0.00
N Desastres Naturales	0.00	0.00	0.00	0.00	0.00	0.00
Obligaciones						
J Pensiones y jubilaciones	0.00	0.00	0.00	0.00	0.00	0.00
T Aportaciones a la seguridad social	0.00	0.00	0.00	0.00	0.00	0.00
Y Aportaciones a fondos de estabilización	0.00	0.00	0.00	0.00	0.00	0.00
Z Aportaciones a fondos de inversión y reestructura de pensiones	0.00	0.00	0.00	0.00	0.00	0.00
Programas de Gasto Federalizado (Gobierno Federal)						
I Gasto Federalizado	0.00	0.00	0.00	0.00	0.00	0.00
C Participaciones a entidades federativas y municipios						
D Costo financiero, deuda o apoyos a	0.00	0.00	0.00	0.00	0.00	0.00

GASTO POR CATEGORÍA PROGRAMÁTICA
Del 1 de Enero al 31 de Octubre de 2018
(Cifras en pesos)

Concepto	Egreso Aprobado (1)	Ampliaciones/ Reducciones (2)	Egreso Modificado (3=1+2)	Egreso Devengado (4)	Egreso Pagado (5)	Subejercicio (6=3-4)
deudores y ahorradores de la banca						
H Adeudos de ejercicios fiscales anteriores	0.00	0.00	0.00	0.00	0.00	0.00
TOTAL DEL GASTO	819,536,082.58	91,764,047.17	911,300,129.75	712,030,312.22	707,021,394.85	199,269,817.53

Bajo protesta de decir verdad declaramos que los Estados Financieros y sus notas, son razonablemente correctos y son responsabilidad del emisor.



TEHUACÁN
GOBIERNO DE LA CIUDAD
2018 - 2021

PRESIDENCIA

RENACE CONTADORES



TEHUACÁN
GOBIERNO DE LA CIUDAD
2018 - 2021

SECRETARÍA GENERAL DEL AYUNTAMIENTO

LIC. ANDRÉS ESCOBEDO CALDERÓN
TESORERO MUNICIPAL



TESORERÍA MUNICIPAL DE TEHUACÁN
2018-2021

NOTAS AL ESTADO DE SITUACIÓN FINANCIERA

Al 31 de Octubre de 2018

(Cifras en pesos)

ESF-01 FONDOS CON AFECTACIÓN ESPECÍFICA E INVERSIONES FINANCIERAS:

Cuenta	Nombre de la Cuenta	Monto	Tipo
1.1.1.4	INVERSIONES TEMPORALES (HASTA 3 MESES)	0.00	
1.1.1.5	FONDOS CON AFECTACIÓN ESPECÍFICA	0.00	
1.1.2.1	INVERSIONES FINANCIERAS DE CORTO PLAZO	0.00	
1.2.1.1	INVERSIONES A LARGO PLAZO	0.00	
	TOTAL	0.00	

ESF-02 CONTRIBUCIONES POR RECUPERAR:

Cuenta	Nombre de la Cuenta	Monto	2017	2016	2015	2014
1.1.2.2	CUENTAS POR COBRAR A CORTO PLAZO	9,070,708.33	1,438,734.00	1,459,634.10	1,475,181.10	35,413.00
1.1.2.4	INGRESOS POR RECUPERAR A CORTO PLAZO	0.00	0.00	0.00	0.00	0.00
	TOTAL	9,070,708.33	1,438,734.00	1,459,634.10	1,475,181.10	35,413.00

ESF-03 CONTRIBUCIONES POR RECUPERAR CORTO PLAZO:

Cuenta	Nombre de la Cuenta	Monto	90 días	180 días	365 días	+365 días
1.1.2.3	DEUDORES DIVERSOS POR COBRAR A CORTO PLAZO	55,624.00	55,624.00	0.00	0.00	0.00
1.1.2.5	DEUDORES POR ANTICIPOS DE TESORERÍA A CORTO PLAZO	0.00	0.00	-198.03	198.03	0.00
1.1.3	DERECHOS A RECIBIR BIENES O SERVICIOS	0.00	0.00	0.00	0.00	0.00
1.1.3.1	ANTICIPO A PROVEEDORES POR ADQUISICIÓN DE BIENES Y PRESTACIÓN DE SERVICIOS	0.00	0.00	0.00	0.00	0.00
1.1.3.2	A CORTO PLAZO	0.00	0.00	0.00	0.00	0.00
	ANTICIPO A PROVEEDORES POR ADQUISICIÓN DE BIENES INMUEBLES Y MUEBLES A CORTO PLAZO	0.00	0.00	0.00	0.00	0.00
1.1.3.3	ANTICIPO A PROVEEDORES POR ADQUISICIÓN DE BIENES INTANGIBLES A CORTO PLAZO	0.00	0.00	0.00	0.00	0.00
1.1.3.4	ANTICIPO A CONTRATISTAS POR OBRAS PÚBLICAS A CORTO PLAZO	0.00	0.00	0.00	0.00	0.00
1.1.3.9	OTROS DERECHOS A RECIBIR BIENES O SERVICIOS A CORTO PLAZO	0.00	0.00	0.00	0.00	0.00
	TOTAL	55,624.00	55,624.00	-198.03	198.03	0.00

ESF-04 INVENTARIO:

Cuenta	Nombre de la Cuenta	Monto
--------	---------------------	-------

NOTAS AL ESTADO DE SITUACIÓN FINANCIERA
Al 31 de Octubre de 2018
(Cifras en pesos)

<20 NOV 2018 17:10:13>

NOTAS AL ESTADO DE SITUACIÓN FINANCIERA

Al 31 de Octubre de 2018

(Cifras en pesos)

1.2.3.5	CONSTRUCCIONES EN PROCESO EN BIENES DE DOMINIO PÚBLICO	0.00	0.00	0.00	Línea recta
1.2.3.6	CONSTRUCCIONES EN PROCESO EN BIENES PROPIOS	0.00	0.00	0.00	Línea recta
1.2.3.9	OTROS BIENES INMUEBLES	0.00	0.00	0.00	Línea recta
1.2.4	BIENES MUEBLES	83,994,899.01	4,178,931.80	56,942,603.27	Línea recta
1.2.4.1	MOBILIARIO Y EQUIPO DE ADMINISTRACIÓN	19,213,210.81	781,874.18	15,525,009.54	Línea recta
1.2.4.2	MOBILIARIO Y EQUIPO EDUCACIONAL Y RECREATIVO	285,063.38	40,988.03	149,284.54	Línea recta
1.2.4.3	EQUIPO E INSTRUMENTAL MÉDICO Y DE LABORATORIO	357,473.14	85,475.85	201,326.26	Línea recta
1.2.4.4	VEHÍCULOS Y EQUIPO DE TRANSPORTE	34,722,118.94	2,265,500.49	25,251,708.49	Línea recta
1.2.4.5	EQUIPO DE DEFENSA Y SEGURIDAD	6,687,008.43	0.00	0.00	Línea recta
1.2.4.6	MAQUINARIA, OTROS EQUIPOS Y HERRAMIENTAS	22,730,024.31	1,005,093.25	15,815,274.44	Línea recta
1.2.4.7	COLECCIONES, OBRAS DE ARTE Y OBJETOS VALIOSOS	0.00	0.00	0.00	Línea recta
1.2.4.8	ACTIVOS BIOLÓGICOS	0.00	0.00	0.00	Línea recta
	TOTAL	636,741,696.50	7,100,736.32	87,593,685.81	

(*) La tasa anual es general salvo excepciones específicas

ESF-09 INTANGIBLES Y DIFERIDOS:

Cuenta	Nombre de la Cuenta	Monto	Amort. Gasto	Amort. Acum.	Método	Tasas (*)
1.2.5	ACTIVOS INTANGIBLES	444,944.16	0.00	169,549.08	Línea recta	
1.2.5.1	SOFTWARE	392,573.00	0.00	139,200.00	Línea recta	
1.2.5.2	PATENTES, MARCAS Y DERECHOS	0.00	0.00	0.00	Línea recta	
1.2.5.3	CONCESIONES Y FRANQUICIAS	0.00	0.00	0.00	Línea recta	
1.2.5.4	LICENCIAS	52,371.16	0.00	30,349.08	Línea recta	
1.2.5.9	OTROS ACTIVOS INTANGIBLES	0.00	0.00	0.00	Línea recta	
1.2.7	ACTIVOS DIFERIDOS	0.00	0.00	0.00	Línea recta	
1.2.7.1	ESTUDIOS, FORMULACIÓN Y EVALUACIÓN DE PROYECTOS	0.00	0.00	0.00	Línea recta	
1.2.7.2	DERECHOS SOBRE BIENES EN RÉGIMEN DE ARRENDAMIENTO FINANCIERO	0.00	0.00	0.00	Línea recta	
1.2.7.3	GASTOS PAGADOS POR ADELANTADO A LARGO PLAZO	0.00	0.00	0.00	Línea recta	
1.2.7.4	ANTICIPOS A LARGO PLAZO	0.00	0.00	0.00	Línea recta	
1.2.7.5	BENEFICIOS AL RETIRO DE EMPLEADOS PAGADOS POR ADELANTADO	0.00	0.00	0.00	Línea recta	
1.2.7.9	OTROS ACTIVOS DIFERIDOS	0.00	0.00	0.00	Línea recta	
	TOTAL	444,944.16	0.00	169,549.08		

NOTAS AL ESTADO DE SITUACIÓN FINANCIERA
Al 31 de Octubre de 2018
(Cifras en pesos)

(*) La tasa anual es general salvo excepciones específicas

ESF-10 ESTIMACIONES Y DETERIORES:

Cuenta	Nombre de la Cuenta	Monto	Criterio
1.1.6	ESTIMACIÓN POR PÉRDIDAS O DETERIORO DE ACTIVOS CIRCULANTES	0.00	
1.1.6.1	ESTIMACIONES PARA CUENTAS INCOBRABLES POR DERECHOS A RECIBIR EFECTIVO O EQUIVALENTES	0.00	
1.1.6.2	ESTIMACIÓN POR DETERIORO DE INVENTARIOS TOTAL	0.00 0.00	

ESF-11 OTROS ACTIVOS:

Cuenta	Nombre de la Cuenta	Monto	Característica
1.1.9	OTROS ACTIVOS CIRCULANTES	0.00	
1.2.9.1	BIENES EN CONCESIÓN	0.00	
1.2.9.2	BIENES EN ARRENDAMIENTO FINANCIERO	0.00	
1.2.9.3	BIENES EN COMODATO	0.00	
	TOTAL	0.00	

ESF-12 CUENTAS Y DOCUMENTOS POR PAGAR:

Cuenta	Nombre de la Cuenta	Monto	90 días	180 días	365 días	+365 días
2.1.1	CUENTAS POR PAGAR A CORTO PLAZO	14,488,042.04	14,347,439.11	19,421.93	85,041.00	36,140.00
2.1.1.1	SERVICIOS PERSONALES POR PAGAR A CORTO PLAZO	7,295,181.00	7,293,651.00	0.00	62,859.00	-61,329.00
2.1.1.2	PROVEEDORES POR PAGAR A CORTO PLAZO	2,469,421.01	2,469,391.01	0.00	30.00	0.00
2.1.1.3	CONTRATISTAS POR OBRAS PÚBLICAS POR PAGAR A CORTO PLAZO	0.00	0.00	0.00	0.00	0.00
2.1.1.4	PARTICIPACIONES Y APORTACIONES POR PAGAR A CORTO PLAZO	0.00	0.00	0.00	0.00	0.00
2.1.1.5	TRANSFERENCIAS OTORGADAS POR PAGAR A CORTO PLAZO	0.00	0.00	0.00	0.00	0.00
2.1.1.6	INTERESES, COMISIONES Y OTROS GASTOS DE LA DEUDA PÚBLICA	0.00	-66,751.37	0.00	-486,161.84	552,913.21
2.1.1.7	RETENCIONES Y CONTRIBUCIONES POR PAGAR A CORTO PLAZO	4,723,440.03	4,651,148.47	19,421.93	508,313.84	-455,444.21
2.1.1.8	DEVOLUCIONES DE LA LEY DE INGRESOS POR PAGAR A CORTO PLAZO	0.00	0.00	0.00	0.00	0.00

MUNICIPIO DE TEHUACÁN PUEBLA

NOTAS AL ESTADO DE SITUACIÓN FINANCIERA

Al 31 de Octubre de 2018

(Cifras en pesos)

2.1.1.9	OTRAS CUENTAS POR PAGAR A CORTO PLAZO	0.00	0.00	0.00	0.00	0.00
2.1.2	DOCUMENTOS POR PAGAR A CORTO PLAZO	0.00	0.00	0.00	0.00	0.00
2.1.2.1	DOCUMENTOS COMERCIALES POR PAGAR A CORTO PLAZO	0.00	0.00	0.00	0.00	0.00
2.1.2.2	DOCUMENTOS CON CONTRATISTAS POR OBRAS PÚBLICAS POR PAGAR A CORTO PLAZO	0.00	0.00	0.00	0.00	0.00
2.1.2.9	OTROS DOCUMENTOS POR PAGAR A CORTO PLAZO	0.00	0.00	0.00	0.00	0.00
	TOTAL	14,488,042.04	14,347,439.11	19,421.93	85,041.00	36,140.00

ESF-13 FONDOS Y BIENES DE TERCEROS:

Cuenta Nombre de la Cuenta

		Monto	Naturaleza	Característica
2.1.6	FONDOS Y BIENES DE TERCEROS EN GARANTÍA Y/O ADMINISTRACIÓN A CORTO PLAZO	0.00		
2.1.6.1	FONDOS EN GARANTÍA A CORTO PLAZO	0.00		
2.1.6.2	FONDOS EN ADMINISTRACIÓN A CORTO PLAZO	0.00		
2.1.6.3	FONDOS CONTINGENTES A CORTO PLAZO	0.00		
2.1.6.4	FONDOS DE FIDEICOMISOS, MANDATOS Y CONTRATOS ANÁLOGOS A CORTO PLAZO	0.00		
2.1.6.5	OTROS FONDOS DE TERCEROS EN GARANTÍA Y/O ADMINISTRACIÓN A CORTO PLAZO	0.00		
2.1.6.6	VALORES Y BIENES EN GARANTÍA A CORTO PLAZO	0.00		
2.2.5	FONDOS Y BIENES DE TERCEROS EN GARANTÍA Y/O ADMINISTRACIÓN A LARGO PLAZO	0.00		
2.2.5.1	FONDOS EN GARANTÍA A LARGO PLAZO	0.00		
2.2.5.2	FONDOS EN ADMINISTRACIÓN A LARGO PLAZO	0.00		
2.2.5.3	FONDOS CONTINGENTES A LARGO PLAZO	0.00		
2.2.5.4	FONDOS DE FIDEICOMISOS, MANDATOS Y CONTRATOS ANÁLOGOS A LARGO PLAZO	0.00		
2.2.5.5	OTROS FONDOS DE TERCEROS EN GARANTÍA Y/O ADMINISTRACIÓN A LARGO PLAZO	0.00		
2.2.5.6	VALORES Y BIENES EN GARANTÍA A LARGO PLAZO	0.00		
	TOTAL	0.00		

ESF-14 OTROS PASIVOS CIRCULANTES:

Cuenta Nombre de la Cuenta

		Monto	Naturaleza	Característica
2.1.5.9	OTROS PASIVOS DIFERIDOS A CORTO PLAZO	0.00		
2.1.9.9	OTROS PASIVOS CIRCULANTES	0.00		

NOTAS AL ESTADO DE SITUACIÓN FINANCIERA
Al 31 de Octubre de 2018
(Cifras en pesos)

2.2.4	PASIVOS DIFERIDOS A LARGO PLAZO	0.00
2.2.4.1	CRÉDITOS DIFERIDOS A LARGO PLAZO	0.00
2.2.4.2	INTERESES COBRADOS POR ADELANTADO A LARGO PLAZO	0.00
2.2.4.9	OTROS PASIVOS DIFERIDOS A LARGO PLAZO	0.00
	TOTAL	0.00

Bajo protesta de decir verdad declaramos que los Estados Financieros y sus notas son razonablemente correctos y son responsabilidad del emisor.



TEHUACÁN
GOBIERNO DE LA CIUDAD
2018-2021

PRESIDENCIA

RENACE CON TODOS

[Signature]

LIC. FÉLIX DE JESUS PATUANE MARTINEZ
PRESIDENTE MUNICIPAL



TEHUACÁN
GOBIERNO DE LA CIUDAD
2018-2021

SECRETARÍA
GENERAL DEL
AYUNTAMIENTO

[Signature]

LIC. LUIS ANDRÉS SALGADO ARRIOLA
SECRETARIO GENERAL



TESORERÍA
MUNICIPAL
DE TEHUACÁN
2018-2021

LIC. ANDRÉS ESCOBEDO CALDERÓN
TESORERO MUNICIPAL

MUNICIPIO DE TEHUACÁN PUEBLA

NOTAS AL ESTADO DE ACTIVIDADES

Al 31 de Octubre de 2018

(Cifras en pesos)

EA-01 INGRESOS:

Cuenta	Nombre de la Cuenta	Monto
4.1	INGRESOS DE GESTIÓN	136,012,446.02
4.1.1	IMPUESTOS	49,204,932.70
4.1.1.1	IMPUESTOS SOBRE LOS INGRESOS	40,000.00
4.1.1.1.1	DIVERSIONES Y ESPECTÁCULOS PÚBLICOS	40,000.00
4.1.1.1.1.1	TEATROS	0.00
4.1.1.1.1.2	CIRCOS	40,000.00
4.1.1.1.1.3	FERIAS	0.00
4.1.1.1.1.4	BOX	0.00
4.1.1.1.1.5	LUCHA LIBRE	0.00
4.1.1.1.1.6	BAILES	0.00
4.1.1.1.1.7	PRESENTACIÓN DE ARTISTAS	0.00
4.1.1.1.1.8	KERMÉS	0.00
4.1.1.1.1.9	APARATOS MECÁNICOS	0.00
4.1.1.1.1.10	APARATOS ELECTRÓNICOS	0.00
4.1.1.1.1.11	APARATOS ELÉCTRICOS	0.00
4.1.1.1.1.12	APARATOS ELECTROMECAÑICOS	0.00
4.1.1.1.1.13	MESAS DE JUEGO	0.00
4.1.1.1.1.14	OTRA DIVERSIÓN O EVENTO SIMILAR	0.00
4.1.1.1.2	RIFAS, SORTEOS, JUEGOS	0.00
4.1.1.1.4	IMPUESTO A LOS RENDIMIENTOS PETROLEROS	0.00
4.1.1.2	IMPUESTOS SOBRE EL PATRIMONIO	47,293,511.00
4.1.1.2.1	PREDIAL	35,928,726.00
4.1.1.2.1.1	PREDIAL URBANOS	28,038,005.00
4.1.1.2.1.2	PREDIAL RÚSTICOS	1,490,728.00
4.1.1.2.1.3	PREDIAL EJIDALES	0.00
4.1.1.2.1.4	PREDIAL COMUNALES	0.00
4.1.1.2.1.5	PREDIAL REZAGOS	6,399,993.00
4.1.1.2.2	ADQUISICIÓN DE BIENES INMUEBLES	11,364,785.00
4.1.1.3	IMPUESTOS SOBRE LA PRODUCCIÓN, EL CONSUMO Y LAS TRANSACCIONES	0.00
4.1.1.4	IMPUESTOS AL COMERCIO EXTERIOR	0.00
4.1.1.5	IMPUESTOS SOBRE NÓMINAS Y ASIMILABLES	0.00
4.1.1.6	IMPUESTOS ECOLÓGICOS	0.00
4.1.1.7	ACCESORIOS DE IMPUESTOS	1,826,134.50
4.1.1.9	OTROS IMPUESTOS	45,287.20
4.1.2	CUOTAS Y APORTACIONES DE SEGURIDAD SOCIAL	0.00
4.1.2.1	APORTACIONES PARA FONDOS DE VIVIENDA	0.00
4.1.2.2	CUOTAS PARA EL SEGURO SOCIAL	0.00
4.1.2.3	CUOTAS DE AHORRO PARA EL RETIRO	0.00
4.1.2.4	ACCESORIOS DE CUOTAS Y APORTACIONES DE SEGURIDAD SOCIAL	0.00
4.1.2.9	OTRAS CUOTAS Y APORTACIONES PARA LA SEGURIDAD SOCIAL	0.00
4.1.3	CONTRIBUCIONES DE MEJORAS	0.00
4.1.3.1	CONTRIBUCIÓN DE MEJORAS POR OBRAS PÚBLICAS	0.00
4.1.3.1.1	SANEAMIENTO	0.00
4.1.3.1.2	INTRODUCCIÓN DE AGUA POTABLE	0.00
4.1.3.1.3	INTRODUCCIÓN DE RED DE DRENAJE	0.00
4.1.3.1.4	ELECTRIFICACIÓN	0.00
4.1.3.1.5	REVESTIMIENTO DE CALLES M2	0.00
4.1.3.1.6	PAVIMENTACIÓN DE CALLES M2	0.00
4.1.3.1.7	BANQUETAS M2	0.00
4.1.3.1.8	GUARNICIONES METRO LINEAL	0.00

MUNICIPIO DE TEHUACÁN PUEBLA

NOTAS AL ESTADO DE ACTIVIDADES

Al 31 de Octubre de 2018

(Cifras en pesos)

4.1.3.2	MULTAS DE CONTRIBUCIONES DE MEJORAS	0.00
4.1.3.3	RECARGOS DE CONTRIBUCIONES DE MEJORAS	0.00
4.1.3.4	GASTOS DE EJECUCIÓN DE CONTRIBUCIONES DE MEJORAS	0.00
4.1.3.9	CON. DE MEJ. NO COMP. EN LAS FRACC. DE LA LEY DE ING. CAUS. EN EJER. FISC. ANT. PEND. DE LIQ. O PAGO	0.00
4.1.4	DERECHOS	76,904,503.97
4.1.4.1	DERECHOS POR EL USO, GOCE, APROVECHAMIENTO O EXPLOTACIÓN DE BIENES DE DOMINIO PÚBLICO	25,178,219.08
4.1.4.1.1	MERCADOS	19,793,850.58
4.1.4.1.1.1	PUESTOS FIJOS EN MERCADOS CONTRUÍDOS	12,575,199.83
4.1.4.1.1.2	PUESTOS SEMIFIJOS EN MERCADOS CONSTRUÍDOS	2,740.00
4.1.4.1.1.3	PUESTOS FIJOS EN PLAZAS, CALLES O TERRENOS	0.00
4.1.4.1.1.4	PUESTOS SEMIFIJOS EN PLAZAS, CALLES O TERRENOS	2,711,821.00
4.1.4.1.1.5	CASSETAS O PUESTOS UBICADOS EN LA VÍA PÚBLICA	0.00
4.1.4.1.1.6	VENDEDORES AMBULANTES O ESPORÁDICOS	321,154.00
4.1.4.1.1.7	OTORGAMIENTO, TRASPASO Y SUCESIÓN DE CONCESIÓN DE CASETA O PUESTO	87,500.00
4.1.4.1.1.8	DERECHO DE USO DE PISO PARA DESCARGA	210,934.00
4.1.4.1.1.9	REGULARIZACIÓN DE CONCESIONES	46,250.00
4.1.4.1.1.10	AMPLIACIÓN O CAMBIO DE GIRO	25,000.00
4.1.4.1.1.11	INSTALACIÓN DE CASSETAS	0.00
4.1.4.1.1.12	REAPERTURA DE PUESTO, LOCAL O CASETA	0.00
4.1.4.1.1.13	ASIGNACIÓN DE CUENTA POR PUESTO	0.00
4.1.4.1.1.14	PERMISO PARA REMODELACIÓN	3,750.00
4.1.4.1.1.15	DIVISIÓN Y FUSIÓN DE LOCALES	0.00
4.1.4.1.1.16	OTROS CONCEPTOS DE MERCADOS	3,341,601.75
4.1.4.1.1.17	OTROS CONCEPTOS DEL MERCADO LIC. BENITO JUAREZ	467,900.00
4.1.4.1.2	PANTEONES	1,321,153.00
4.1.4.1.2.1	TRASLADO DE CADÁVERES FUERA DEL MUNICIPIO	0.00
4.1.4.1.2.2	TRASLADO DE CADÁVERES O RESTOS A CEMENTERIOS DEL MUNICIPIO	0.00
4.1.4.1.2.3	INTERNACIÓN DE CADÁVERES AL MUNICIPIO	0.00
4.1.4.1.2.4	USO DEL DEPÓSITO DE CADÁVERES (ANFITEATRO)	0.00
4.1.4.1.2.5	CONSTRUCCIÓN DE MONUMENTOS, BÓVEDAS, MAUSOLEOS	137,017.10
4.1.4.1.2.6	INHUMACIÓN	216,724.75
4.1.4.1.2.7	EXHUMACIÓN	68,485.50
4.1.4.1.2.8	PERPETUIDAD	260,633.90
4.1.4.1.2.9	REFRENDO ANUAL	212,692.25
4.1.4.1.2.10	SERVICIOS DE REINHUMACIÓN	0.00
4.1.4.1.2.11	DEPÓSITOS DE RESTOS EN NICHOS O GAVETAS	0.00
4.1.4.1.2.12	CONSTRUCCIÓN, RECONSTRUCCIÓN O PROFUNDIZACIÓN DE FOSAS	0.00
4.1.4.1.2.13	CONSTRUCCIÓN O REPARACIÓN DE MONUMENTOS	0.00
4.1.4.1.2.14	MANTENIMIENTO DE PASILLOS, ANDENES Y SERVICIOS GENERALES DE LOS PANTEONES	222,456.50
4.1.4.1.2.15	CERTIFICADOS POR EXPEDICIÓN DE ANTECEDENTES DE TÍTULO O CAMBIO DE	177,050.00

MUNICIPIO DE TEHUACÁN PUEBLA

NOTAS AL ESTADO DE ACTIVIDADES

Al 31 de Octubre de 2018

(Cifras en pesos)

	TITULAR	
4.1.4.1.2.16	SERVICIOS DE INCINERACIÓN	0.00
4.1.4.1.2.17	SERVICIOS DE VELATORIO, CARROZA O DE OMNIBÚS DE ACOMPAÑAMIENTO	0.00
4.1.4.1.2.18	ENCORT. DE FOSA, CONSTR. DE BÓVEDAS, CIERRE DE GAVETAS Y NICHOS, CONSTR. DE TALUDES, AMPL. DE FOSAS	0.00
4.1.4.1.2.19	GRABADO DE LETRAS, NÚMEROS O SIGNOS POR UNIDAD	0.00
4.1.4.1.2.20	DESMONTE Y MONTE DE MONUMENTOS	0.00
4.1.4.1.2.21	OTROS CONCEPTOS DE PANTEONES	26,093.00
4.1.4.1.3	RASTRO	4,063,215.50
4.1.4.1.3.1	TRASLADO DE GANADO	0.00
4.1.4.1.3.2	USO DE CORRAL	0.00
4.1.4.1.3.3	CARGA Y DESCARGA DE GANADO	0.00
4.1.4.1.3.4	REFRIGERACIÓN (RASTRO)	181,480.00
4.1.4.1.3.5	MATANZA DE AVES DE CORRAL	0.00
4.1.4.1.3.6	MATANZA DE GANADO VACUNO POR CABEZA	0.00
4.1.4.1.3.7	MATANZA DE GANADO PORCINO POR CABEZA	2,698,685.50
4.1.4.1.3.8	MATANZA DE GANADO BOVINO POR CABEZA	932,898.00
4.1.4.1.3.9	MATANZA DE GANADO LANAR O CABRÍO POR CABEZA	23,682.00
4.1.4.1.3.10	MATANZA DE CONEJOS POR CABEZA	0.00
4.1.4.1.3.11	MATANZA DE OTROS ANIMALES	0.00
4.1.4.1.3.12	REGISTRO DE FIERROS, MARCAS, ARETES Y SEÑALES DE SANGRE	0.00
4.1.4.1.3.13	REFRENDO DE FIERROS, MARCAS, ARETES Y SEÑALES DE SANGRE	0.00
4.1.4.1.3.14	OTROS CONCEPTOS DE RASTRO	226,470.00
4.1.4.2	DERECHOS A LOS HIDROCARBUROS	0.00
4.1.4.3	DERECHOS POR PRESTACIÓN DE SERVICIOS	48,132,944.79
4.1.4.3.1	ALUMBRADO PÚBLICO	14,791,235.93
4.1.4.3.2	ASEO PÚBLICO	6,380.00
4.1.4.3.2.1	RECOLECCIÓN DE BASURA EN AREA COMERCIAL	0.00
4.1.4.3.2.2	RECOLECCIÓN DE BASURA EN AREA INDUSTRIAL	0.00
4.1.4.3.2.3	RECOLECCIÓN DE BASURA EN CASA-HABITACIÓN	0.00
4.1.4.3.2.4	LIMPIEZA DE PREDIOS	0.00
4.1.4.3.2.5	BARRIDO DE CALLES	0.00
4.1.4.3.2.6	OTROS CONCEPTOS DE ASEO PÚBLICO	6,380.00
4.1.4.3.3	PARQUES Y JARDINES	836,600.00
4.1.4.3.4	CERTIFICACIONES, CONSTANCIAS Y LEGALIZACIONES	8,454,408.51
4.1.4.3.4.1	COPIAS DE DOCUMENTOS EXISTENTES EN LOS ARCHIVOS MUNICIPALES	5,088,299.50
4.1.4.3.4.2	EXPEDICIÓN DE CERTIF. DE RESIDENCIA, ORIGEN, DEP. ECONÓMICA, DE SIT. FISCAL Y DE MORADA CONYUGAL	102,100.00
4.1.4.3.4.3	BÚSQUEDA DE DOCUMENTOS	0.00
4.1.4.3.4.4	CONSTANCIAS Y REFRENDOS PARA EL FUNCIONAMIENTO COMERCIAL, INDUSTRIAL Y DE SERVICIOS	477,313.75
4.1.4.3.4.5	OTRAS CERTIFICACIONES Y CONSTANCIAS	2,786,695.26
4.1.4.3.5	LICENCIAS Y PERMISOS	23,869,600.85
4.1.4.3.5.1	PERMISOS DE CONSTRUCCIÓN, RECONSTRUCCIÓN Y AMPLIACIÓN DE INMUEBLES	1,401,822.60
4.1.4.3.5.2	REMODELACIÓN DE BARDAS Y FACHADAS DE FINCAS URBANAS Y RÚSTICAS	0.00
4.1.4.3.5.3	DEMOLICIÓN DE CONSTRUCCIONES	58,024.00

MUNICIPIO DE TEHUACÁN PUEBLA

NOTAS AL ESTADO DE ACTIVIDADES

Al 31 de Octubre de 2018

(Cifras en pesos)

4.1.4.3.5.4	ASIGNACIÓN DE NÚMERO OFICIAL A PREDIOS	232,443.00
4.1.4.3.5.5	ALINEACIÓN Y USO DE SUELO	9,063,360.77
4.1.4.3.5.6	RENOVACIÓN DE LICENCIAS DE CONSTRUCCIÓN	700,684.00
4.1.4.3.5.7	RETIRO DE SELLO DE OBRA SUSPENDIDA	0.00
4.1.4.3.5.8	REGULARIZACIÓN DE CONSTRUCCIÓN DE CASA HABITACIÓN, COMERCIAL E INDUSTRIAL	481,417.64
4.1.4.3.5.9	PERMISO PARA CONSTRUCCIÓN DE ALBERCAS	0.00
4.1.4.3.5.10	PERMISOS PARA FRACCIONAMIENTO	3,820,695.00
4.1.4.3.5.11	APROBACIÓN Y REVISIÓN DE PLANOS	253,186.60
4.1.4.3.5.12	OTROS CONCEPTOS DE PERMISOS EN MATERIA DE CONSTRUCCIÓN	2,645,780.98
4.1.4.3.5.13	LICENCIAS, PERMISOS O AUTORIZACIONES POR COMERCIALIZACIÓN DE BEBIDAS ALCOHÓLICAS EN ENVASES CERRADOS	197,730.00
4.1.4.3.5.14	LICENCIAS, PERMISOS O AUTORIZACIONES POR COMERCIALIZACIÓN DE BEBIDAS ALCOHÓLICAS EN ENVASES ABIERTOS	1,077,813.00
4.1.4.3.5.15	LICENCIAS, PERMISOS O AUTORIZACIONES POR VENTA AL COPEO DE BEBIDAS ALCOHÓLICAS	0.00
4.1.4.3.5.16	PERMISOS TEMPORALES DE COMERCIALIZACIÓN DE BEBIDAS ALCOHÓLICAS	20,345.50
4.1.4.3.5.17	LICENCIAS, PERMISOS O AUTORIZACIONES POR FUNC. EN HORARIO EXTRAORDINARIO DE BEBIDAS ALCOHÓLICAS	0.00
4.1.4.3.5.18	REVALIDACIÓN ANUAL DE LICENCIAS DE FUNCIONAMIENTO, DISTRIBUCIÓN Y COMERC. DE BEBIDAS ALCOHÓLICAS	0.00
4.1.4.3.5.19	AUTORIZACIÓN DE MODIFICACIONES A LAS LICENCIAS PARA EL FUNCIONAMIENTO, DISTR. Y COMERCIALIZACIÓN	92,833.25
4.1.4.3.5.20	OTROS CONCEPTOS DE LICENCIAS Y REFRENDOS DE FUNC., COMERCIAL, INDUSTRIAL Y DE SERVICIOS	2,190,235.00
4.1.4.3.5.21	PERMISOS PARA ANUNCIOS Y PUBLICIDAD DE PARED, ADOSADOS O AZOTEA	1,198,214.74
4.1.4.3.5.22	PERMISOS PARA ANUNCIOS Y PUBLICIDAD DE PINTADO O INTEGRADO EN ESCAPARATE O TOLDO	0.00
4.1.4.3.5.23	PERMISOS PARA ANUNCIOS Y PUBLICIDAD DE ANUNCIOS COLOCADOS	435,014.77
4.1.4.3.5.24	PERMISOS PARA ANUNCIOS Y PUBLICIDAD DE DIFUSIÓN FONÉTICA DE PUBLICIDAD POR UNIDAD DE SONIDO	0.00
4.1.4.3.5.25	PERMISOS PARA ANUNCIOS Y PUBLICIDAD DE CARTELERAS DE CINES, CIRCOS, TEATROS, OTROS	0.00
4.1.4.3.6	AGUA POTABLE, DRENAJE Y ALCANTARILLADO	0.00
4.1.4.3.6.1	USO DOMÉSTICO DE AGUA POTABLE	0.00
4.1.4.3.6.2	USO COMERCIAL DE AGUA POTABLE	0.00
4.1.4.3.6.3	USO INDUSTRIAL DE AGUA POTABLE	0.00
4.1.4.3.6.4	USO DOMÉSTICO DE DRENAJE Y ALCANTARILLADO	0.00
4.1.4.3.6.5	USO COMERCIAL DE DRENAJE Y ALCANTARILLADO	0.00
4.1.4.3.6.6	USO INDUSTRIAL DE DRENAJE Y ALCANTARILLADO	0.00
4.1.4.3.6.7	AGUA POTABLE REZAGOS	0.00

MUNICIPIO DE TEHUACÁN PUEBLA

NOTAS AL ESTADO DE ACTIVIDADES
Al 31 de Octubre de 2018
(Cifras en pesos)

4.1.4.3.6.8	CAMBIO DE USUARIO DE AGUA POTABLE, DRENAJE Y ALCANTARILLADO	0.00
4.1.4.3.6.9	BAJA Y CAMBIO DE MEDIDOR	0.00
4.1.4.3.6.10	RECONEXIÓN A LA RED DE AGUA POTABLE	0.00
4.1.4.3.6.11	RECONEXIÓN A LA TUBERÍA DE DRENAJE	0.00
4.1.4.3.6.12	DESASOLVE DE ALCANTARILLADO PÚBLICO	0.00
4.1.4.3.6.13	OTROS CONCEPTOS DE AGUA POTABLE, DRENAJE Y ALCANTARILLADO	0.00
4.1.4.3.7	REGISTRO CIVIL	21,914.00
4.1.4.3.7.1	REGISTRO DE NACIMIENTO	0.00
4.1.4.3.7.2	REGISTRO DE MATRIMONIO	174.00
4.1.4.3.7.3	CERTIFICADO DE DEFUNCIÓN	0.00
4.1.4.3.7.4	OTROS CONCEPTOS DE REGISTRO CIVIL	21,740.00
4.1.4.3.8	SEGURIDAD PÚBLICA	0.00
4.1.4.3.8.1	SERV. PRESTADOS POR LAS AUTORIDADES DE SEG. PÚBLICA ELEMENTO CONTRATADO POR 12 HRS.	0.00
4.1.4.3.8.2	SERV. PRESTADOS POR LAS AUTORIDADES DE SEG. PÚBLICA ELEMENTO CONTRATADO POR 24 HRS.	0.00
4.1.4.3.8.3	OTRAS SERVICIOS PRESTADOS POR LAS AUTORIDADES DE SEGURIDAD PÚBLICA	0.00
4.1.4.3.9	TRÁNSITO Y VIALIDAD	146,741.50
4.1.4.3.9.1	PERMISO PROVISIONAL PARA CARGA Y DESCARGA	102,851.50
4.1.4.3.9.2	SERVICIOS DE ARRASTRE EN GRÚA	7,958.00
4.1.4.3.9.3	SERVICIOS ESPECIALES DE PATRULLA	6,615.00
4.1.4.3.9.4	SERVICIOS ESPECIALES ELEMENTO PEDESTRE	24,807.00
4.1.4.3.9.5	OTROS SERVICIOS ESPECIALES	4,510.00
4.1.4.3.10	ESTACIONAMIENTO DE VEHÍCULOS EN LA VÍA PÚBLICA	6,064.00
4.1.4.3.10.1	ESTACIONAMIENTO PERMANENTE	0.00
4.1.4.3.10.2	ESTACIONAMIENTO DE VEHÍCULOS DE ALQUILER O DE CARGA	0.00
4.1.4.3.10.3	ESTACIONAMIENTO DE AUTOMÓVILES EN MERCADOS Y PLAZAS	0.00
4.1.4.3.10.4	ESTACIONAMIENTO DE CAMIONETAS EN MERCADOS Y PLAZAS	0.00
4.1.4.3.10.5	ESTACIONAMIENTO DE AUTOBUSES Y CAMIONES EN MERCADOS Y PLAZAS	0.00
4.1.4.3.10.6	OCUPACIÓN DE LA VÍA PÚBLICA	6,064.00
4.1.4.3.10.7	OTROS CONCEPTOS DE ESTACIONAMIENTO DE VEHÍCULOS EN VÍA PÚBLICA	0.00
4.1.4.4	ACCESORIOS DE DERECHOS	0.00
4.1.4.9	OTROS DERECHOS	3,593,340.10
4.1.5	PRODUCTOS DE TIPO CORRIENTE	3,850,174.89
4.1.5.1	PRODUCTOS DERIVADOS DEL USO Y APROVECHAMIENTO DE BIENES NO SUJETOS A RÉGIMEN DE DOMINIO PÚBLICO	1,752,709.00
4.1.5.1.1	ESPACIOS EN MERCADOS MUNICIPALES	0.00
4.1.5.1.2	ESPACIOS EN LA CENTRAL DE ABASTO	0.00
4.1.5.1.3	ESPACIOS EN PORTALES Y ÁREAS MUNICIPALES	0.00
4.1.5.1.4	ESPACIOS TEMPORALES EN ÁREAS MUNICIPALES	0.00
4.1.5.1.5	ESPACIOS EN VÍA PÚBLICA OBRAS CONSTRUCCIÓN	0.00
4.1.5.1.6	ESPACIOS EN SUBSUELO CONSTRUCCIÓN PERMANENTE	0.00
4.1.5.1.7	ESTACIONAMIENTO DE VEHÍCULOS VÍA PÚBLICA	0.00

MUNICIPIO DE TEHUACÁN PUEBLA

NOTAS AL ESTADO DE ACTIVIDADES

Al 31 de Octubre de 2018

(Cifras en pesos)

4.1.5.1.8	VENTA DE FORMATOS OFICIALES	1,752,709.00
4.1.5.2	ENAJENACIÓN DE BIENES MUEBLES NO SUJETOS A SER INVENTARIADOS	0.00
4.1.5.3	ACCESORIOS DE PRODUCTOS	0.00
4.1.5.9	OTROS PRODUCTOS QUE GENERAN INGRESOS CORRIENTES	2,097,465.89
4.1.5.9.1	INTERESES POR RENTAS DE LA PROPIEDAD	0.00
4.1.5.9.1.1	INTERNOS	0.00
4.1.5.9.1.2	EXTERNOS	0.00
4.1.5.9.2	DIVIDENDOS Y RETIROS DE LAS CUASISOCIEDADES	0.00
4.1.5.9.3	ARRENDAMIENTO DE TIERRAS Y TERRENOS	0.00
4.1.5.9.4	OTROS	2,097,465.89
4.1.6	APROVECHAMIENTOS DE TIPO CORRIENTE	6,052,834.46
4.1.6.2	MULTAS	5,932,327.87
4.1.6.3	INDEMNIZACIONES	0.00
4.1.6.4	REINTEGROS	0.00
4.1.6.5	APROVECHAMIENTOS PROVENIENTES DE OBRAS PÚBLICAS	0.00
4.1.6.6	APROVECHAMIENTOS POR PARTICIPACIONES DERIVADAS DE LA APLICACIÓN DE LEYES	0.00
4.1.6.7	APROVECHAMIENTOS POR APORTACIONES Y COOPERACIONES	0.00
4.1.6.8	ACCESORIOS DE APROVECHAMIENTOS	437.00
4.1.6.9	OTROS APROVECHAMIENTOS	120,069.59
4.1.7	INGRESOS POR VENTA DE BIENES Y SERVICIOS	0.00
4.1.7.1	INGRESOS POR VENTAS DE MERCANCÍAS	0.00
4.1.7.2	INGRESOS POR VENTA DE BIENES Y SERVICIOS PRODUCIDOS EN ESTABLECIMIENTOS DEL GOBIERNO	0.00
4.1.7.3	INGRESOS POR VENTA DE BIENES Y SERVICIOS DE ORGANISMOS DESCENTRALIZADOS	0.00
4.1.8	INGRESOS DE OPERACIONES DE ENTIDADES PARAESTATALES EMPRESARIALES Y NO FINANCIERAS	0.00
4.1.9	INGRESOS NO COMP. EN LAS FRACC. DE LA LEY DE ING. CAUS. EN EJER. FISC. ANT. PEND. DE LIQ. O PAGO	0.00
4.1.9.1	IMPUESTOS NO COMP. EN LAS FRACC. DE LA LEY DE ING. CAUS. EN EJER. FISC. ANT. PEND. DE LIQ. O PAGO	0.00
4.1.9.2	CONT. MEJ, DER., PROD. Y APROV. NO COMP. FRACC. LEY ING. CAUS. EJER. FISC. ANT. PEND. DE LIQ. O PAGO	0.00
4.1.9.2.1	CONTRIBUCIONES DE MEJORAS	0.00
4.1.9.2.2	DERECHOS	0.00
4.1.9.2.3	PRODUCTOS	0.00
4.1.9.2.4	APROVECHAMIENTOS	0.00
4.2	PARTICIPACIONES, APORTACIONES, TRANSFERENCIAS, ASIGNACIONES, SUBSIDIOS Y OTRAS AYUDAS	521,449,518.65
4.2.1	PARTICIPACIONES Y APORTACIONES	521,449,518.65
4.2.1.1	PARTICIPACIONES	243,650,840.66
4.2.1.1.1	FONDO DE DESARROLLO MUNICIPAL	158,908,419.12
4.2.1.1.2	FONDO PARA INCENTIVAR Y ESTIMULAR LA RECAUDACIÓN MUNICIPAL	49,190,825.76
4.2.1.1.3	CONTRIBUCIONES MUNICIPALES COORDINADAS	0.00

MUNICIPIO DE TEHUACÁN PUEBLA

NOTAS AL ESTADO DE ACTIVIDADES
Al 31 de Octubre de 2018
(Cifras en pesos)

4.2.1.1.4	FONDOS PARTICIPABLES	125,454.13
4.2.1.1.5	FONDO DE COMPENSACIÓN	2,520,064.67
4.2.1.1.6	FONDO DE FISCALIZACIÓN	8,019,087.13
4.2.1.1.7	FONDO MUNICIPAL DEL IMPUESTO A LA VENTA DE GASOLINAS Y DIESEL	4,920,434.85
4.2.1.1.8	FONDO DE ESTABILIZACIÓN DE LOS ING. (FEIEF)	0.00
4.2.1.1.9	PARTICIPACIONES 100% RECAUDACION IMPUESTO SOBRE LA RENTA	19,966,555.00
4.2.1.2	APORTACIONES	230,559,736.32
4.2.1.2.1	FISM-DF	85,019,403.60
4.2.1.2.2	FORTAMUN DF	145,540,332.72
4.2.1.3	CONVENIOS	47,238,941.67
4.2.1.4	INCENTIVOS DERIVADOS DE LA COLABORACIÓN FISCAL	0.00
4.2.2	TRANSFERENCIAS, ASIGNACIONES, SUBSIDIOS Y OTRAS AYUDAS	0.00
4.2.2.1	TRANSFERENCIAS INTERNAS Y ASIGNACIONES DEL SECTOR PÚBLICO	0.00
4.2.2.1.1	CORRIENTES	0.00
4.2.2.1.2	DE CAPITAL	0.00
4.2.2.2	TRANSFERENCIAS DEL RESTO DEL SECTOR PÚBLICO	0.00
4.2.2.2.1	CORRIENTES	0.00
4.2.2.2.2	DE CAPITAL	0.00
4.2.2.3	SUBSIDIOS Y SUBVENCIONES	0.00
4.2.2.3.1	RECIBIDOS POR ENTIDADES EMPRESARIALES PÚBLICAS NO FINANCIERAS	0.00
4.2.2.3.1.1	CORRIENTES	0.00
4.2.2.3.1.2	DE CAPITAL	0.00
4.2.2.3.2	RECIBIDOS POR ENTIDADES EMPRESARIALES PÚBLICAS FINANCIERAS	0.00
4.2.2.3.2.1	CORRIENTES	0.00
4.2.2.3.2.2	DE CAPITAL	0.00
4.2.2.4	AYUDAS SOCIALES	0.00
4.2.2.4.1	CORRIENTES	0.00
4.2.2.4.2	DE CAPITAL	0.00
4.2.2.5	PENSIONES Y JUBILACIONES	0.00
4.2.2.5.1	CORRIENTES	0.00
4.2.2.5.2	DE CAPITAL	0.00
4.2.2.6	TRANSFERENCIAS DEL EXTERIOR	0.00
4.2.2.6.1	DE GOBIERNOS EXTRANJEROS	0.00
4.2.2.6.1.1	CORRIENTES	0.00
4.2.2.6.1.2	DE CAPITAL	0.00
4.2.2.6.2	DE ORGANISMOS INTERNACIONALES	0.00
4.2.2.6.2.1	CORRIENTES	0.00
4.2.2.6.2.2	DE CAPITAL	0.00
4.2.2.6.3	DEL SECTOR PRIVADO EXTERNO	0.00
4.2.2.6.3.1	CORRIENTES	0.00
4.2.2.6.3.2	DE CAPITAL	0.00
4.2.2.6.4	TRANSFERENCIAS DE FIDEICOMISOS, MANDATOS Y CONTRATOS ANÁLOGOS	0.00
4.2.2.6.4.1	CORRIENTES	0.00
4.2.2.6.4.2	DE CAPITAL	0.00
	TOTAL	657,461,964.67

EA-02 OTROS INGRESOS:

Cuenta Nombre de la Cuenta

Monto

Naturaleza

MUNICIPIO DE TEHUACÁN PUEBLA

NOTAS AL ESTADO DE ACTIVIDADES

Al 31 de Octubre de 2018

(Cifras en pesos)

4.3	OTROS INGRESOS Y BENEFICIOS	19,292.38	
4.3.1	INGRESOS FINANCIEROS	19,292.16	
4.3.1.1	INTERESES GANADOS DE VALORES, CRÉDITOS, BONOS Y OTROS.	0.40	
4.3.1.1.1	INTERNOS	0.40	
4.3.1.1.2	EXTERNOS	0.00	
4.3.1.9	OTROS INGRESOS FINANCIEROS	19,291.76	
4.3.1.9.1	INTERNOS	19,291.76	
4.3.1.9.2	EXTERNOS	0.00	
4.3.2	INCREMENTO POR VARIACIÓN DE INVENTARIOS	0.00	
4.3.2.1	INCREMENTO POR VARIACIÓN DE INVENTARIOS DE MERCANCÍAS PARA VENTA	0.00	
4.3.2.2	INCREMENTO POR VARIACIÓN DE INVENTARIOS DE MERCANCÍAS TERMINADAS	0.00	
4.3.2.3	INCREMENTO POR VARIACIÓN DE INVENTARIOS DE MERCANCÍAS EN PROCESO DE ELABORACIÓN	0.00	
4.3.2.4	INCREMENTO POR VARIACIÓN DE INVENTARIOS DE MATERIAS PRIMAS, MATERIAL. Y SUMINISTROS PARA PRODUCCIÓN	0.00	
4.3.2.5	INCREMENTO POR VARIACIÓN DE INVENTARIOS DE MATERIAS PRIMAS, MATERIALES Y SUMINISTROS DE CONSUMO	0.00	
4.3.3	DISMINUCIÓN DEL EXCESO DE ESTIMACIONES POR PÉRDIDA O DETERIORO U OBSOLESCENCIA	0.00	
4.3.3.1	DISMINUCIÓN DEL EXCESO DE ESTIMACIONES POR PÉRDIDA O DETERIORO U OBSOLESCENCIA	0.00	
4.3.4	DISMINUCIÓN DEL EXCESO DE PROVISIONES	0.00	
4.3.4.1	DISMINUCIÓN DEL EXCESO DE PROVISIONES	0.00	
4.3.9	OTROS INGRESOS Y BENEFICIOS VARIOS	0.22	
4.3.9.1	OTROS INGRESOS DE EJERCICIOS ANTERIORES	0.00	
4.3.9.2	BONIFICACIONES Y DESCUENTOS OBTENIDOS	0.00	
4.3.9.3	DIFERENCIAS POR TIPO DE CAMBIO A FAVOR EN EFECTIVO Y EQUIVALENTES	0.00	
4.3.9.4	DIFERENCIAS DE COTIZACIONES A FAVOR EN VALORES NEGOCIABLES	0.00	
4.3.9.5	RESULTADO POR POSICIÓN MONETARIA	0.00	
4.3.9.6	UTILIDADES POR PARTICIPACIÓN PATRIMONIAL	0.00	
4.3.9.9	OTROS INGRESOS Y BENEFICIOS VARIOS	0.22	
4.3.9.9.1	UTILIDAD POR VENTA DE BIENES PATRIMONIALES	0.22	
4.3.9.9.1.1	VENTA DE ACTIVOS FIJOS	0.00	
4.3.9.9.1.2	VENTA DE OBJETOS DE VALOR	0.00	
4.3.9.9.1.3	VENTA DE ACTIVOS NO PRODUCIDOS	0.00	
4.3.9.9.1.4	DIFERENCIAS EN CAMBIOS	0.22	
4.3.9.9.2	RECUPERACIÓN DE INVERSIONES FINANCIERAS REALIZADAS CON FINES DE POLÍTICA	0.00	
4.3.9.9.2.1	VENTA DE ACCIONES Y PARTICIPACIONES DE CAPITAL ADQUIRIDAS CON FINES DE POLÍTICA	0.00	
4.3.9.9.2.2	VENTA DE OBLIGACIONES NEGOCIABLES ADQUIRIDAS CON FINES DE POLÍTICA	0.00	
4.3.9.9.3	RECUPERACIÓN DE INVERSIONES FINANCIERAS REALIZADAS CON FINES DE LIQUIDEZ	0.00	
4.3.9.9.3.1	VENTA DE ACCIONES Y PARTICIPACIONES DE CAPITAL	0.00	
4.3.9.9.3.1.1	INTERNOS	0.00	
4.3.9.9.3.1.2	EXTERNOS	0.00	
4.3.9.9.3.2	VENTA DE TÍTULOS Y VALORES	0.00	

MUNICIPIO DE TEHUACÁN PUEBLA

NOTAS AL ESTADO DE ACTIVIDADES

Al 31 de Octubre de 2018

(Cifras en pesos)

4.3.9.9.3.3	REPRESENTATIVOS DE LA DEUDA	0.00	
	VENTA DE OBLIGACIONES NEGOCIABLES		
	TOTAL	19,292.38	

EA-03 GASTOS:

Cuenta	Nombre de la Cuenta	Monto	%
5.1	GASTOS DE FUNCIONAMIENTO	340,139,746.12	51.35
5.1.1	SERVICIOS PERSONALES	207,030,796.50	31.26
5.1.1.1	REMUNERACIONES AL PERSONAL DE CARÁCTER PERMANENTE	172,954,169.00	26.11
5.1.1.1.1	DIETAS	0.00	0.00
5.1.1.1.2	HABERES	0.00	0.00
5.1.1.1.3	SUELDOS BASE AL PERSONAL PERMANENTE	172,954,169.00	26.11
5.1.1.1.3.1	SUELDOS BASE AL PERSONAL DE BASE	0.00	0.00
5.1.1.1.3.2	SUELDOS BASE AL PERSONAL DE CONFIANZA	141,366,770.00	21.34
5.1.1.1.3.3	SUELDOS BASE AL PERSONAL SINDICALIZADO	31,587,399.00	4.77
5.1.1.1.4	REMUNERACIONES POR ADSCRIPCIÓN LABORAL EN EL EXTRANJERO	0.00	0.00
5.1.1.2	REMUNERACIONES AL PERSONAL DE CARÁCTER TRANSITORIO	10,985,467.00	1.66
5.1.1.2.1	HONORARIOS ASIMILABLES A SALARIOS	0.00	0.00
5.1.1.2.2	SUELDOS BASE AL PERSONAL EVENTUAL	10,985,467.00	1.66
5.1.1.2.3	RETRIBUCIONES POR SERVICIOS DE CARÁCTER SOCIAL	0.00	0.00
5.1.1.2.4	RETRIB. A LOS REPRESENT. DE LOS TRABAJADORES Y DE LOS PATRONES E N LA JUNTA DE CONCILIACIÓN Y ARBITR.	0.00	0.00
5.1.1.3	REMUNERACIONES ADICIONALES Y ESPECIALES	17,588,891.00	2.66
5.1.1.3.1	PRIMAS POR AÑOS DE SERVICIOS EFECTIVOS PRESTADOS	0.00	0.00
5.1.1.3.2	PRIMAS DE VACACIONES, DOMINICAL Y GRATIFICACIÓN DE FIN DE AÑO	3,072,768.00	0.46
5.1.1.3.2.1	PRIMAS DE VACACIONES Y DOMINICAL	3,072,768.00	0.46
5.1.1.3.2.2	GRATIFICACIÓN DE FIN DE AÑO	0.00	0.00
5.1.1.3.3	HORAS EXTRAORDINARIAS	14,420,943.00	2.18
5.1.1.3.4	COMPENSACIONES	95,180.00	0.01
5.1.1.3.5	SOBREHABERES	0.00	0.00
5.1.1.3.6	ASIGNACIONES DE TÉCNICO, DE MANDO, POR COMISIÓN, DE VUELO Y DE TÉCNICO ESPECIAL	0.00	0.00
5.1.1.3.7	HONORARIOS ESPECIALES	0.00	0.00
5.1.1.3.8	PARTICIPACIONES POR VIGILANCIA EN EL CUMPLIMIENTO DE LAS LEYES Y CUSTODIA DE VALORES	0.00	0.00
5.1.1.4	SEGURIDAD SOCIAL	896,899.97	0.14
5.1.1.4.1	APORTACIONES DE SEGURIDAD SOCIAL	0.00	0.00
5.1.1.4.2	APORTACIONES A FONDOS DE VIVIENDA	0.00	0.00
5.1.1.4.3	APORTACIONES AL SISTEMA PARA EL RETIRO	0.00	0.00
5.1.1.4.4	APORTACIONES PARA SEGUROS	896,899.97	0.14
5.1.1.5	OTRAS PRESTACIONES SOCIALES Y ECONÓMICAS	4,605,369.53	0.70
5.1.1.5.1	CUOTAS PARA EL FONDO DE AHORRO Y FONDO DE TRABAJO	0.00	0.00
5.1.1.5.2	INDEMNIZACIONES	1,401,460.88	0.21
5.1.1.5.3	PRESTACIONES Y HABERES DE RETIRO	0.00	0.00
5.1.1.5.4	PRESTACIONES CONTRACTUALES	0.00	0.00
5.1.1.5.5	APOYOS A LA CAPACITACIÓN DE LOS SERVIDORES PÚBLICOS	0.00	0.00
5.1.1.5.9	OTRAS PRESTACIONES SOCIALES Y ECONÓMICAS	3,203,908.65	0.48

MUNICIPIO DE TEHUACÁN PUEBLA

NOTAS AL ESTADO DE ACTIVIDADES

Al 31 de Octubre de 2018

(Cifras en pesos)

5.1.1.6	PAGO DE ESTÍMULOS A SERVIDORES PÚBLICOS	0.00	0.00
5.1.1.6.1	ESTIMULOS	0.00	0.00
5.1.1.6.2	RECOMPENSAS	0.00	0.00
5.1.1.7	PREVISIONES	0.00	0.00
5.1.2	MATERIALES Y SUMINISTROS	43,487,512.26	6.57
5.1.2.1	MATERIALES DE ADMINISTRACIÓN, EMISIÓN DE DOCUMENTOS Y ARTÍCULOS OFICIALES	7,702,540.53	1.16
5.1.2.1.1	MATERIALES, ÚTILES Y EQUIPOS MENORES DE OFICINA	3,630,753.94	0.55
5.1.2.1.2	MATERIALES Y ÚTILES DE IMPRESIÓN Y REPRODUCCIÓN	2,180.80	0.00
5.1.2.1.3	MATERIAL ESTADÍSTICO Y GEOGRÁFICO	0.00	0.00
5.1.2.1.4	MATERIALES, ÚTILES Y EQUIPOS MENORES DE TECNOLOGÍAS DE LA INFORMACIÓN Y COMUNICACIONES	1,450,528.14	0.22
5.1.2.1.5	MATERIAL IMPRESO E INFORMACIÓN DIGITAL	225.00	0.00
5.1.2.1.6	MATERIAL DE LIMPIEZA	982,476.47	0.15
5.1.2.1.7	MATERIALES Y ÚTILES DE ENSEÑANZA	5,401.54	0.00
5.1.2.1.8	MATERIALES PARA EL REGISTRO E IDENTIFICACIÓN DE BIENES Y PERSONAS	1,630,974.64	0.25
5.1.2.2	ALIMENTOS Y UTENSILIOS	5,180,756.45	0.78
5.1.2.2.1	PRODUCTOS ALIMENTICIOS PARA PERSONAS	5,067,711.37	0.77
5.1.2.2.2	PRODUCTOS ALIMENTICIOS PARA ANIMALES	111,414.00	0.02
5.1.2.2.3	UTENSILIOS PARA EL SERVICIO DE ALIMENTACIÓN	1,631.08	0.00
5.1.2.3	MATERIAS PRIMAS Y MATERIALES DE PRODUCCIÓN Y COMERCIALIZACIÓN	990.00	0.00
5.1.2.3.1	PRODUCTOS ALIMENTICIOS, AGROPECUARIOS Y FORESTALES ADQUIRIDOS COMO MATERIA PRIMA	990.00	0.00
5.1.2.3.2	INSUMOS TEXTILES ADQUIRIDOS COMO MATERIA PRIMA	0.00	0.00
5.1.2.3.3	PRODUCTOS DE PAPEL, CARTÓN E IMPRESOS ADQUIRIDOS COMO MATERIA PRIMA	0.00	0.00
5.1.2.3.4	COMBUSTIBLES, LUBRICANTES, ADITIVOS, CARBÓN Y SUS DERIVADOS ADQUIRIDOS COMO MATERIA PRIMA	0.00	0.00
5.1.2.3.5	PRODUCTOS QUÍMICOS, FARMACÉUTICOS Y DE LABORATORIO ADQUIRIDOS COMO MATERIA PRIMA	0.00	0.00
5.1.2.3.6	PRODUCTOS METÁLICOS Y A BASE DE MINERALES NO METÁLICOS ADQUIRIDOS COMO MATERIA PRIMA	0.00	0.00
5.1.2.3.7	PRODUCTOS DE CUERO, PIEL, PLÁSTICO Y HULE ADQUIRIDOS COMO MATERIA PRIMA	0.00	0.00
5.1.2.3.8	MERCANCÍAS ADQUIRIDAS PARA SU COMERCIALIZACIÓN	0.00	0.00
5.1.2.3.9	OTROS PRODUCTOS ADQUIRIDOS COMO MATERIA PRIMA	0.00	0.00
5.1.2.4	MATERIALES Y ARTÍCULOS DE CONSTRUCCIÓN Y DE REPARACIÓN	4,210,926.80	0.64
5.1.2.4.1	PRODUCTOS MINERALES NO METÁLICOS	37,271.71	0.01
5.1.2.4.2	CEMENTO Y PRODUCTOS DE CONCRETO	73,229.56	0.01
5.1.2.4.3	CAL, YESO Y PRODUCTOS DE YESO	35,479.41	0.01
5.1.2.4.4	MADERA Y PRODUCTOS DE MADERA	29,756.51	0.00
5.1.2.4.5	VIDRIO Y PRODUCTOS DE VIDRIO	0.00	0.00
5.1.2.4.6	MATERIAL ELÉCTRICO Y ELECTRÓNICO	2,629,603.42	0.40
5.1.2.4.7	ARTÍCULOS METÁLICOS PARA LA CONSTRUCCIÓN	201,722.90	0.03
5.1.2.4.8	MATERIALES COMPLEMENTARIOS	0.00	0.00

MUNICIPIO DE TEHUACÁN PUEBLA

NOTAS AL ESTADO DE ACTIVIDADES

Al 31 de Octubre de 2018

(Cifras en pesos)

5.1.2.4.9	OTROS MATERIALES Y ARTÍCULOS DE CONSTRUCCIÓN Y REPARACIÓN	1,203,863.29	0.18
5.1.2.5	PRODUCTOS QUÍMICOS, FARMACÉUTICOS Y DE LABORATORIO	4,918,359.08	0.74
5.1.2.5.1	PRODUCTOS QUÍMICOS BÁSICOS	0.00	0.00
5.1.2.5.2	FERTILIZANTES, PESTICIDAS Y OTROS AGROQUÍMICOS	56,725.95	0.01
5.1.2.5.3	MEDICINAS Y PRODUCTOS FARMACÉUTICOS	3,590,261.09	0.54
5.1.2.5.4	MATERIALES, ACCESORIOS Y SUMINISTROS MÉDICOS	911,195.20	0.14
5.1.2.5.5	MATERIALES, ACCESORIOS Y SUMINISTROS DE LABORATORIO	0.00	0.00
5.1.2.5.6	FIBRAS SINTÉTICAS, HULES, PLÁSTICOS Y DERIVADOS	77,624.04	0.01
5.1.2.5.9	OTROS PRODUCTOS QUÍMICOS	282,552.80	0.04
5.1.2.6	COMBUSTIBLES, LUBRICANTES Y ADITIVOS	12,928,918.56	1.95
5.1.2.6.1	COMBUSTIBLES, LUBRICANTES Y ADITIVOS	12,928,918.56	1.95
5.1.2.6.1.1	COMBUSTIBLES	12,711,147.69	1.92
5.1.2.6.1.2	LUBRICANTES Y ADITIVOS	217,770.87	0.03
5.1.2.6.2	CARBÓN Y SUS DERIVADOS	0.00	0.00
5.1.2.7	VESTUARIO, BLANCOS, PRENDAS DE PROTECCIÓN Y ARTÍCULOS DEPORTIVOS	5,198,086.92	0.78
5.1.2.7.1	VESTUARIO Y UNIFORMES	5,095,650.00	0.77
5.1.2.7.2	PRENDAS DE SEGURIDAD Y PROTECCIÓN PERSONAL	66,261.15	0.01
5.1.2.7.3	ARTÍCULOS DEPORTIVOS	35,994.81	0.01
5.1.2.7.4	PRODUCTOS TEXTILES	180.96	0.00
5.1.2.7.5	BLANCOS Y OTROS PRODUCTOS TEXTILES, EXCEPTO PRENDAS DE VESTIR	0.00	0.00
5.1.2.8	MATERIALES Y SUMINISTROS PARA SEGURIDAD	1,847,494.88	0.28
5.1.2.8.1	SUSTANCIAS Y MATERIALES EXPLOSIVOS	0.00	0.00
5.1.2.8.2	MATERIALES DE SEGURIDAD PÚBLICA	141,125.60	0.02
5.1.2.8.3	PRENDAS DE PROTECCIÓN PARA SEGURIDAD PÚBLICA	1,706,369.28	0.26
5.1.2.9	HERRAMIENTAS, REFACCIONES Y ACCESORIOS MENORES	1,499,439.04	0.23
5.1.2.9.1	HERRAMIENTAS MENORES	133,406.55	0.02
5.1.2.9.2	REFACCIONES Y ACCESORIOS MENORES DE EDIFICIOS	17,970.13	0.00
5.1.2.9.3	REFACCIONES Y ACCESORIOS MENORES DE MOBILIARIO Y EQUIPO DE ADMINISTRACIÓN, EDUCACIONAL Y RECREATIVO	302.66	0.00
5.1.2.9.4	REFACCIONES Y ACCESORIOS MENORES DE EQUIPO DE CÓMPUTO Y TECNOLOGÍAS DE LA INFORMACIÓN	30,917.11	0.00
5.1.2.9.5	REFACCIONES Y ACCESORIOS MENORES DE EQUIPO E INSTRUMENTAL MÉDICO Y DE LABORATORIO	2,726.00	0.00
5.1.2.9.6	REFACCIONES Y ACCESORIOS MENORES DE EQUIPO DE TRANSPORTE	1,106,952.20	0.17
5.1.2.9.7	REFACCIONES Y ACCESORIOS MENORES DE EQUIPO DE DEFENSA Y SEGURIDAD	98,160.93	0.01
5.1.2.9.8	REFACCIONES Y ACCESORIOS MENORES DE MAQUINARIA Y OTROS EQUIPOS	108,318.19	0.02
5.1.2.9.9	REFACCIONES Y ACCESORIOS MENORES OTROS BIENES MUEBLES	685.27	0.00
5.1.3	SERVICIOS GENERALES	89,621,437.36	13.53
5.1.3.1	SERVICIOS BÁSICOS	41,732,361.31	6.30

MUNICIPIO DE TEHUACÁN PUEBLA

NOTAS AL ESTADO DE ACTIVIDADES
Al 31 de Octubre de 2018
(Cifras en pesos)

5.1.3.1.1	ENERGÍA ELÉCTRICA	40,274,477.17	6.08
5.1.3.1.2	GAS	546,546.44	0.08
5.1.3.1.3	AGUA	0.00	0.00
5.1.3.1.4	TELEFONÍA TRADICIONAL	486,208.32	0.07
5.1.3.1.5	TELEFONÍA CELULAR	0.00	0.00
5.1.3.1.6	SERVICIOS DE TELECOMUNICACIONES Y SATÉLITES	0.00	0.00
5.1.3.1.7	SERVICIOS DE ACCESO DE INTERNET, REDES Y PROCESAMIENTO DE INFORMACIÓN	405,241.88	0.06
5.1.3.1.8	SERVICIOS POSTALES Y TELEGRÁFICOS	19,887.50	0.03
5.1.3.1.9	SERVICIOS INTEGRALES Y OTROS SERVICIOS	0.00	0.00
5.1.3.2	SERVICIOS DE ARRENDAMIENTO	3,660,744.13	0.55
5.1.3.2.1	ARRENDAMIENTO DE TERRENOS	70.00	0.00
5.1.3.2.2	ARRENDAMIENTO DE EDIFICIOS	591,113.50	0.09
5.1.3.2.3	ARRENDAMIENTO DE MOBILIARIO Y EQUIPO DE ADMINISTRACIÓN, EDUCACIONAL Y RECREATIVO	2,121,640.29	0.32
5.1.3.2.4	ARRENDAMIENTO DE EQUIPO E INSTRUMENTAL MÉDICO Y DE LABORATORIO	0.00	0.00
5.1.3.2.5	ARRENDAMIENTO DE EQUIPO DE TRANSPORTE	18,560.00	0.00
5.1.3.2.6	ARRENDAMIENTO DE MAQUINARIA, OTROS EQUIPOS Y HERRAMIENTAS	0.00	0.00
5.1.3.2.7	ARRENDAMIENTO DE ACTIVOS INTANGIBLES	0.00	0.00
5.1.3.2.8	ARRENDAMIENTO FINANCIERO	0.00	0.00
5.1.3.2.9	OTROS ARRENDAMIENTOS	929,360.34	0.14
5.1.3.3	SERVICIOS PROFESIONALES, CIENTÍFICOS Y TÉCNICOS Y OTROS SERVICIOS	19,682,104.31	2.97
5.1.3.3.1	SERVICIOS LEGALES, DE CONTABILIDAD, AUDITORÍA Y RELACIONADOS	4,989,763.68	0.75
5.1.3.3.2	SERVICIOS DE DISEÑO, ARQUITECTURA, INGENIERÍA Y ACTIVIDADES RELACIONADAS	98,932.00	0.01
5.1.3.3.3	SERVICIOS DE CONSULTORÍA ADMINISTRATIVA, PROCESOS, TÉCNICA Y EN TECNOLOGÍAS DE LA INFORMACIÓN	395,349.04	0.06
5.1.3.3.3.1	SERVICIOS DE INFORMATICA	395,349.04	0.06
5.1.3.3.4	SERVICIOS DE CAPACITACIÓN	3,168,146.00	0.48
5.1.3.3.5	SERVICIOS DE INVESTIGACIÓN CIENTÍFICA Y DESARROLLO	0.00	0.00
5.1.3.3.6	SERVICIOS DE APOYO ADMINISTRATIVO, FOTOCOPIADO E IMPRESIÓN	1,058,185.05	0.16
5.1.3.3.7	SERVICIOS DE PROTECCIÓN Y SEGURIDAD	0.00	0.00
5.1.3.3.8	SERVICIOS DE VIGILANCIA	0.00	0.00
5.1.3.3.9	SERVICIOS PROFESIONALES, CIENTÍFICOS Y TÉCNICOS INTEGRALES	9,971,728.54	1.51
5.1.3.4	SERVICIOS FINANCIEROS, BANCARIOS Y COMERCIALES	174,776.01	0.03
5.1.3.4.1	SERVICIOS FINANCIEROS Y BANCARIOS	108,970.54	0.02
5.1.3.4.2	SERVICIOS DE COBRANZA, INVESTIGACIÓN CREDITICIA Y SIMILAR	0.00	0.00
5.1.3.4.3	SERVICIOS DE RECAUDACIÓN, TRASLADO Y CUSTODIA DE VALORES	0.00	0.00
5.1.3.4.4	SEGUROS DE RESPONSABILIDAD PATRIMONIAL Y FIANZAS	20,459.42	0.00
5.1.3.4.5	SEGUROS DE BIENES PATRIMONIALES	20,430.05	0.00
5.1.3.4.6	ALMACENAJE, ENVASE Y EMBALAJE	0.00	0.00
5.1.3.4.7	FLETES Y MANIOBRAS	24,916.00	0.00
5.1.3.4.8	COMISIONES POR VENTAS	0.00	0.00
5.1.3.4.9	SERVICIOS FINANCIEROS, BANCARIOS Y COMERCIALES INTEGRALES	0.00	0.00

MUNICIPIO DE TEHUACÁN PUEBLA

NOTAS AL ESTADO DE ACTIVIDADES
Al 31 de Octubre de 2018
(Cifras en pesos)

5.1.3.5	SERVICIOS DE INSTALACIÓN, REPARACIÓN, MANTENIMIENTO Y CONSERVACIÓN	995,164.80	0.15
5.1.3.5.1	CONSERVACIÓN Y MANTENIMIENTO MENOR DE INMUEBLES	176,529.24	0.03
5.1.3.5.2	INSTALACIÓN, REPARACIÓN Y MANTENIMIENTO DE MOBILIARIO Y EQUIPO DE ADMÓN., EDUCACIONAL Y RECREACIÓN	16,226.40	0.00
5.1.3.5.3	INSTALACIÓN, REPARACIÓN Y MANTENIMIENTO DE EQUIPO DE CÓMPUTO Y TECNOLOGÍAS DE LA INFORMACIÓN	5,104.00	0.00
5.1.3.5.4	INSTALACIÓN, REPARACIÓN Y MANTENIMIENTO DE EQUIPO E INSTRUMENTAL MÉDICO Y DE LABORATORIO	20,590.00	0.00
5.1.3.5.5	REPARACIÓN Y MANTENIMIENTO DE EQUIPO DE TRANSPORTE	380,250.68	0.06
5.1.3.5.6	REPARACIÓN Y MANTENIMIENTO DE EQUIPO DE DEFENSA Y SEGURIDAD	0.00	0.00
5.1.3.5.7	INSTALACIÓN, REPARACIÓN Y MANTENIMIENTO DE MAQUINARIA, OTROS EQUIPOS Y HERRAMIENTA	54,618.45	0.01
5.1.3.5.8	SERVICIOS DE LIMPIEZA Y MANEJO DE DESECHOS	45,000.02	0.01
5.1.3.5.9	SERVICIOS DE JARDINERÍA Y FUMIGACIÓN	296,846.01	0.04
5.1.3.6	SERVICIOS DE COMUNICACIÓN SOCIAL Y PUBLICIDAD	2,014,383.12	0.30
5.1.3.6.1	DIFUSIÓN POR RADIO, TELEVISIÓN Y OTROS MEDIOS DE MENSAJES SOBRE PROGRAM. Y ACTIVID. GUBERNAMENTALES	2,006,263.12	0.30
5.1.3.6.2	DIFUSIÓN POR RADIO, TELEVISIÓN Y OTROS MEDIOS DE MENSAJES COMERCIALES PARA PROMOCIÓN DE BIENES O SERVICIOS	0.00	0.00
5.1.3.6.3	SERVICIOS DE CREATIVIDAD, PREPRODUCCIÓN Y PRODUCCIÓN DE PUBLICIDAD, EXCEPTO INTERNET	0.00	0.00
5.1.3.6.4	SERVICIOS DE REVELADO DE FOTOGRAFÍAS	8,120.00	0.00
5.1.3.6.5	SERVICIOS DE LA INDUSTRIA FÍLMICA, DEL SONIDO Y DEL VIDEO	0.00	0.00
5.1.3.6.6	SERVICIO DE CREACIÓN Y DIFUSIÓN DE CONTENIDO EXCLUSIVAMENTE A TRAVÉS DE INTERNET	0.00	0.00
5.1.3.6.9	OTROS SERVICIOS DE INFORMACIÓN	0.00	0.00
5.1.3.7	SERVICIOS DE TRASLADO Y VIÁTICOS	1,329,525.38	0.20
5.1.3.7.1	PASAJES AÉREOS	0.00	0.00
5.1.3.7.1.1	PASAJES AÉREOS NACIONALES	0.00	0.00
5.1.3.7.1.2	PASAJES AÉREOS INTERNACIONALES	0.00	0.00
5.1.3.7.2	PASAJES TERRESTRES	728,982.29	0.11
5.1.3.7.2.1	PASAJES TERRESTRES NACIONALES	728,982.29	0.11
5.1.3.7.2.2	PASAJES TERRESTRES INTERNACIONALES	0.00	0.00
5.1.3.7.3	PASAJES MARÍTIMOS, LACUSTRES Y FLUVIALES	0.00	0.00
5.1.3.7.4	AUTOTRANSPORTE	0.00	0.00
5.1.3.7.5	VIÁTICOS EN EL PAÍS	406,620.28	0.06
5.1.3.7.6	VIÁTICOS EN EL EXTRANJERO	0.00	0.00
5.1.3.7.7	GASTOS DE INSTALACIÓN Y TRASLADO DE MENAJE	0.00	0.00
5.1.3.7.8	SERVICIOS INTEGRALES DE TRASLADO Y VIÁTICOS	210.00	0.00
5.1.3.7.9	OTROS SERVICIOS DE TRASLADO Y HOSPEDAJE	193,712.81	0.03
5.1.3.8	SERVICIOS OFICIALES	6,804,911.76	1.03

MUNICIPIO DE TEHUACÁN PUEBLA

NOTAS AL ESTADO DE ACTIVIDADES

Al 31 de Octubre de 2018

(Cifras en pesos)

5.1.3.8.1	GASTOS DE CEREMONIAL	0.00	0.00
5.1.3.8.2	GASTOS DE ORDEN SOCIAL Y CULTURAL	6,804,911.76	1.03
5.1.3.8.3	CONGRESOS Y CONVENCIONES	0.00	0.00
5.1.3.8.4	EXPOSICIONES	0.00	0.00
5.1.3.8.5	GASTOS DE REPRESENTACIÓN	0.00	0.00
5.1.3.9	OTROS SERVICIOS GENERALES	13,227,466.54	2.00
5.1.3.9.1	SERVICIOS FUNERARIOS Y DE CEMENTERIOS	33,080.00	0.01
5.1.3.9.2	IMPUESTOS Y DERECHOS	1,660,731.90	0.25
5.1.3.9.3	IMPUESTOS Y DERECHOS DE IMPORTACIÓN	0.00	0.00
5.1.3.9.4	SENTENCIAS Y RESOLUCIONES POR JUDICIALES AUTORIDAD COMPETENTE	3,690,621.14	0.56
5.1.3.9.5	PENAS, MULTAS, ACCESORIOS Y ACTUALIZACIONES	0.00	0.00
5.1.3.9.6	OTROS GASTOS POR RESPONSABILIDADES	0.00	0.00
5.1.3.9.8	IMPUESTO SOBRE NÓMINAS Y OTROS QUE SE DERIVEN DE UNA RELACIÓN LABORAL	7,843,033.50	1.18
5.1.3.9.9	OTROS SERVICIOS GENERALES	0.00	0.00
5.2	TRANSFERENCIAS, ASIGNACIONES, SUBSIDIOS Y OTRAS AYUDAS	40,794,056.25	6.16
5.2.1	TRANSFERENCIAS INTERNAS Y ASIGNACIONES AL SECTOR PÚBLICO	25,750,485.87	3.89
5.2.1.1	ASIGNACIONES AL SECTOR PÚBLICO	0.00	0.00
5.2.1.1.1	ASIGNACIONES PRESUPUESTARIAS AL PODER EJECUTIVO	0.00	0.00
5.2.1.1.2	ASIGNACIONES PRESUPUESTARIAS AL PODER LEGISLATIVO	0.00	0.00
5.2.1.1.3	ASIGNACIONES PRESUPUESTARIAS AL PODER JUDICIAL	0.00	0.00
5.2.1.1.4	ASIGNACIONES PRESUPUESTARIAS A ÓRGANOS AUTÓNOMOS	0.00	0.00
5.2.1.2	TRANSFERENCIAS INTERNAS AL SECTOR PÚBLICO	25,750,485.87	3.89
5.2.1.2.5	TRANSFERENCIAS OTORGADAS A ENTIDADES PARAESTATALES NO EMPRESARIALES Y NO FINANCIERAS	25,750,485.87	3.89
5.2.1.2.6	TRANSFERENCIAS INTERNAS OTORGADAS A ENTIDADES PARAESTATALES EMPRESARIALES Y NO FINANCIERAS	0.00	0.00
5.2.1.2.7	TRANSFERENCIAS INTERNAS OTORGADAS A FIDEICOMISOS PÚBLICOS EMPRESARIALES Y NO FINANCIERAS	0.00	0.00
5.2.1.2.8	TRANSFERENCIAS INTERNAS OTORGADAS A INSTITUCIONES PARAESTATALES PÚBLICAS FINANCIERAS	0.00	0.00
5.2.1.2.9	TRANSFERENCIAS INTERNAS OTORGADAS A FIDEICOMISOS PÚBLICOS FINANCIEROS	0.00	0.00
5.2.2	TRANSFERENCIAS AL RESTO DEL SECTOR PÚBLICO	0.00	0.00
5.2.2.1	TRANSFERENCIAS A ENTIDADES PARAESTATALES	0.00	0.00
5.2.2.1.1	TRANSFERENCIAS OTORGADAS A ENTIDADES PARAESTATALES NO EMPRESARIALES Y NO FINANCIERAS	0.00	0.00
5.2.2.1.2	TRANSFERENCIAS OTORGADAS PARA ENTIDADES PARAESTATALES EMPRESARIALES Y NO FINANCIERAS	0.00	0.00
5.2.2.1.3	TRANSFERENCIAS OTORGADAS PARA INSTITUCIONES PARAESTATALES PÚBLICAS FINANCIERAS	0.00	0.00

MUNICIPIO DE TEHUACÁN PUEBLA

NOTAS AL ESTADO DE ACTIVIDADES

Al 31 de Octubre de 2018

(Cifras en pesos)

5.2.2.2	TRANSFERENCIAS A ENTIDADES FEDERATIVAS Y MUNICIPIOS	0.00	0.00
5.2.2.2.4	TRANSFERENCIAS OTORGADAS A ENTIDADES FEDERATIVAS Y MUNICIPIOS	0.00	0.00
5.2.2.2.4.1	A ENTIDADES FEDERATIVAS	0.00	0.00
5.2.2.2.4.2	A MUNICIPIOS	0.00	0.00
5.2.2.2.5	TRANSFERENCIAS A FIDEICOMISOS DE ENTIDADES FEDERATIVAS Y MUNICIPIOS	0.00	0.00
5.2.3	SUBSIDIOS Y SUBVENCIONES	0.00	0.00
5.2.3.1	SUBSIDIOS	0.00	0.00
5.2.3.1.1	SUBSIDIOS A LA PRODUCCIÓN	0.00	0.00
5.2.3.1.1.1	A ENTIDADES EMPRESARIALES NO FINANCIERAS DEL SECTOR PRIVADO	0.00	0.00
5.2.3.1.1.2	A ENTIDADES EMPRESARIALES NO FINANCIERAS DEL SECTOR PÚBLICO	0.00	0.00
5.2.3.1.2	SUBSIDIOS A LA DISTRIBUCIÓN	0.00	0.00
5.2.3.1.2.1	A ENTIDADES EMPRESARIALES NO FINANCIERAS DEL SECTOR PRIVADO	0.00	0.00
5.2.3.1.2.2	A ENTIDADES EMPRESARIALES NO FINANCIERAS DEL SECTOR PÚBLICO	0.00	0.00
5.2.3.1.3	SUBSIDIOS A LA INVERSIÓN	0.00	0.00
5.2.3.1.3.1	A ENTIDADES EMPRESARIALES NO FINANCIERAS DEL SECTOR PRIVADO	0.00	0.00
5.2.3.1.3.2	A ENTIDADES EMPRESARIALES NO FINANCIERAS DEL SECTOR PÚBLICO	0.00	0.00
5.2.3.1.4	SUBSIDIOS A LA PRESTACIÓN DE SERVICIOS PÚBLICOS	0.00	0.00
5.2.3.1.4.1	A ENTIDADES EMPRESARIALES NO FINANCIERAS DEL SECTOR PRIVADO	0.00	0.00
5.2.3.1.4.2	A ENTIDADES EMPRESARIALES NO FINANCIERAS DEL SECTOR PÚBLICO	0.00	0.00
5.2.3.1.5	SUBSIDIOS PARA CUBRIR DIFERENCIALES DE TASA DE INTERÉS	0.00	0.00
5.2.3.1.5.1	A ENTIDADES EMPRESARIALES FINANCIERAS DEL SECTOR PRIVADO	0.00	0.00
5.2.3.1.5.2	A ENTIDADES EMPRESARIALES FINANCIERAS DEL SECTOR PÚBLICO	0.00	0.00
5.2.3.1.6	SUBSIDIOS A LA VIVIENDA	0.00	0.00
5.2.3.1.6.1	A ENTIDADES EMPRESARIALES NO FINANCIERAS DEL SECTOR PRIVADO	0.00	0.00
5.2.3.1.6.2	A ENTIDADES EMPRESARIALES NO FINANCIERAS DEL SECTOR PÚBLICO	0.00	0.00
5.2.3.1.8	SUBSIDIOS A ENTIDADES FEDERATIVAS Y MUNICIPIOS	0.00	0.00
5.2.3.1.9	OTROS SUBSIDIOS	0.00	0.00
5.2.3.2	SUBVENCIONES	0.00	0.00
5.2.3.2.7	SUBVENCIONES AL CONSUMO	0.00	0.00
5.2.4	AYUDAS SOCIALES	7,039,218.13	1.06
5.2.4.1	AYUDAS SOCIALES A PERSONAS	6,517,574.13	0.98
5.2.4.2	BECAS	439,999.00	0.07
5.2.4.3	AYUDAS SOCIALES A INSTITUCIONES	81,645.00	0.01
5.2.4.3.3	AYUDAS SOCIALES A INSTITUCIONES DE ENSEÑANZA	81,645.00	0.01
5.2.4.3.4	AYUDAS SOCIALES A ACTIVIDADES CIENTÍFICAS O ACADÉMICAS	0.00	0.00
5.2.4.3.5	AYUDAS SOCIALES A INSTITUCIONES SIN FINES DE LUCRO	0.00	0.00
5.2.4.3.6	AYUDAS SOCIALES A COOPERATIVAS	0.00	0.00

MUNICIPIO DE TEHUACÁN PUEBLA

NOTAS AL ESTADO DE ACTIVIDADES

Al 31 de Octubre de 2018

(Cifras en pesos)

5.2.4.3.7	AYUDAS SOCIALES A ENTIDADES DE INTERÉS PÚBLICO	0.00	0.00
5.2.4.4	AYUDAS SOCIALES POR DESASTRES NATURALES Y OTROS SINIESTROS	0.00	0.00
5.2.5	PENSIONES Y JUBILACIONES	7,858,981.00	1.19
5.2.5.1	PENSIONES	3,961,233.00	0.60
5.2.5.2	JUBILACIONES	3,409,344.00	0.51
5.2.5.9	OTRAS PENSIONES Y JUBILACIONES	488,404.00	0.07
5.2.6	TRANSFERENCIAS A FIDEICOMISOS, MANDATOS Y CONTRATOS ANÁLOGOS	0.00	0.00
5.2.6.1	TRANSFERENCIAS A FIDEICOMISOS, MANDATOS Y CONTRATOS ANÁLOGOS AL GOBIERNO	0.00	0.00
5.2.6.1.1	EJECUTIVO	0.00	0.00
5.2.6.1.2	LEGISLATIVO	0.00	0.00
5.2.6.1.3	JUDICIAL	0.00	0.00
5.2.6.2	TRANSFERENCIAS A FIDEICOMISOS, MANDATOS Y CONTRATOS ANÁLOGOS A ENTIDADES PARAESTATALES	0.00	0.00
5.2.6.2.1	NO EMPRESARIALES Y NO FINANCIERAS	0.00	0.00
5.2.6.2.2	EMPRESARIALES Y NO FINANCIERAS	0.00	0.00
5.2.6.3	TRANSFERENCIAS A FIDEICOMISOS DE INSTITUCIONES PÚBLICAS FINANCIERAS	0.00	0.00
5.2.7	TRANSFERENCIAS A LA SEGURIDAD SOCIAL	0.00	0.00
5.2.7.1	TRANSFERENCIAS POR OBLIGACIONES DE LEY	0.00	0.00
5.2.8	DONATIVOS	145,371.25	0.02
5.2.8.1	DONATIVOS A INSTITUCIONES SIN FINES DE LUCRO	145,371.25	0.02
5.2.8.2	DONATIVOS A ENTIDADES FEDERATIVAS Y MUNICIPIOS	0.00	0.00
5.2.8.3	DONATIVOS A FIDEICOMISOS, MANDATOS Y CONTRATOS ANÁLOGOS PRIVADOS	0.00	0.00
5.2.8.4	DONATIVOS A FIDEICOMISOS, MANDATOS Y CONTRATOS ANÁLOGOS ESTATALES	0.00	0.00
5.2.9	DONATIVOS INTERNACIONALES	0.00	0.00
5.2.9.1	TRANSFERENCIAS AL EXTERIOR	0.00	0.00
5.2.9.1.1	TRANSFERENCIAS AL EXTERIOR A GOBIERNOS EXTRANJEROS Y ORGANISMOS INTERNACIONALES	0.00	0.00
5.2.9.1.2	TRANSFERENCIAS A GOBIERNOS EXTRANJEROS	0.00	0.00
5.2.9.2	TRANSFERENCIAS PARA ORGANISMOS INTERNACIONALES	0.00	0.00
5.2.9.2	TRANSFERENCIAS AL SECTOR PRIVADO EXTERNO	0.00	0.00
5.3	PARTICIPACIONES Y APORTACIONES	0.00	0.00
5.3.1	PARTICIPACIONES	0.00	0.00
5.3.1.1	PARTICIPACIONES DE LA FEDERACIÓN A ENTIDADES FEDERATIVAS Y MUNICIPIOS	0.00	0.00
5.3.1.1.1	FONDO GENERAL DE PARTICIPACIONES	0.00	0.00
5.3.1.1.2	FONDO DE FOMENTO MUNICIPAL	0.00	0.00
5.3.1.1.4	OTROS CONCEPTOS PARTICIPABLES DE LA FEDERACIÓN A ENTIDADES FEDERATIVAS	0.00	0.00
5.3.1.1.5	OTROS CONCEPTOS PARTICIPABLES DE LA FEDERACIÓN A MUNICIPIOS	0.00	0.00
5.3.1.1.6	CONVENIOS DE COLABORACIÓN ADMINISTRATIVA	0.00	0.00
5.3.1.2	PARTICIPACIONES DE LAS ENTIDADES FEDERATIVAS A LOS MUNICIPIOS	0.00	0.00
5.3.2	APORTACIONES	0.00	0.00
5.3.2.1	APORTACIONES DE LA FEDERACIÓN A ENTIDADES FEDERATIVAS Y MUNICIPIOS	0.00	0.00
5.3.2.1.1	APORTACIONES DE LA FEDERACIÓN A LAS	0.00	0.00

MUNICIPIO DE TEHUACÁN PUEBLA

NOTAS AL ESTADO DE ACTIVIDADES

Al 31 de Octubre de 2018

(Cifras en pesos)

	ENTIDADES FEDERATIVAS		
5.3.2.1.2	APORTACIONES DE LA FEDERACIÓN A MUNICIPIOS	0.00	0.00
5.3.2.1.4	APORTACIONES PREVISTAS EN LEYES Y DECRETOS AL SISTEMA DE PROTECCIÓN SOCIAL	0.00	0.00
5.3.2.1.5	APORTACIONES PREVISTAS EN LEYES Y DECRETOS COMPENSATORIAS A ENTIDADES FEDERATIVAS Y MUNICIPIOS	0.00	0.00
5.3.2.2	APORTACIONES DE LAS ENTIDADES FEDERATIVAS A LOS MUNICIPIOS	0.00	0.00
5.3.3	CONVENIOS	0.00	0.00
5.3.3.1	CONVENIOS DE REASIGNACIÓN	0.00	0.00
5.3.3.2	CONVENIOS DE DESCENTRALIZACIÓN Y OTROS	0.00	0.00
5.3.3.2.2	CONVENIOS DE DESCENTRALIZACIÓN	0.00	0.00
5.3.3.2.3	OTROS CONVENIOS	0.00	0.00
5.4	INTERESES, COMISIONES Y OTROS GASTOS DE LA DEUDA PÚBLICA	375,616.36	0.06
5.4.1	INTERESES DE LA DEUDA PÚBLICA	375,616.36	0.06
5.4.1.1	INTERESES DE LA DEUDA PÚBLICA INTERNA	375,616.36	0.06
5.4.1.1.1	INTERESES DE LA DEUDA INTERNA CON INSTITUCIONES DE CRÉDITO	375,616.36	0.06
5.4.1.1.2	INTERESES DERIVADOS DE LA COLOCACIÓN DE TÍTULOS Y VALORES	0.00	0.00
5.4.1.1.3	INTERESES POR ARRENDAMIENTOS FINANCIEROS NACIONALES	0.00	0.00
5.4.1.2	INTERESES DE LA DEUDA PÚBLICA EXTERNA	0.00	0.00
5.4.1.2.4	INTERESES DE LA DEUDA EXTERNA CON INSTITUCIONES DE CRÉDITO	0.00	0.00
5.4.1.2.5	INTERESES DE LA DEUDA DE ORGANISMOS FINANCIEROS INTERNACIONALES	0.00	0.00
5.4.1.2.6	INTERESES DE LA DEUDA BILATERAL	0.00	0.00
5.4.1.2.7	INTERESES DERIVADOS DE LA COLOCACIÓN DE TÍTULOS Y VALORES EN EL EXTERIOR	0.00	0.00
5.4.1.2.8	INTERESES POR ARRENDAMIENTOS FINANCIEROS INTERNACIONALES	0.00	0.00
5.4.2	COMISIONES DE LA DEUDA PÚBLICA	0.00	0.00
5.4.2.1	COMISIONES DE LA DEUDA PÚBLICA INTERNA	0.00	0.00
5.4.2.2	COMISIONES DE LA DEUDA PÚBLICA EXTERNA	0.00	0.00
5.4.3	GASTOS DE LA DEUDA PÚBLICA	0.00	0.00
5.4.3.1	GASTOS DE LA DEUDA PÚBLICA INTERNA	0.00	0.00
5.4.3.2	GASTOS DE LA DEUDA PÚBLICA EXTERNA	0.00	0.00
5.4.4	COSTO POR COBERTURAS	0.00	0.00
5.4.4.1	COSTO POR COBERTURAS	0.00	0.00
5.4.4.1.1	COSTOS POR COBERTURA DE LA DEUDA PÚBLICA INTERNA	0.00	0.00
5.4.4.1.2	COSTOS POR COBERTURA DE LA DEUDA PÚBLICA EXTERNA	0.00	0.00
5.4.5	APOYOS FINANCIEROS	0.00	0.00
5.4.5.1	APOYOS FINANCIEROS A INTERMEDIARIOS	0.00	0.00
5.4.5.2	APOYO FINANCIEROS A AHORRADORES Y DEUDORES DEL SISTEMA FINANCIERO NACIONAL	0.00	0.00
5.5	OTROS GASTOS Y PÉRDIDAS EXTRAORDINARIAS	12,743,866.59	1.92
5.5.1	ESTIMACIONES, DEPRECIACIONES, DETERIOROS, OBSOLESCENCIAS Y AMORTIZACIONES	12,743,866.59	1.92
5.5.1.1	ESTIMACIONES POR PÉRDIDAS O DETERIOROS DE ACTIVOS CIRCULANTES	0.00	0.00
5.5.1.2	ESTIMACIONES POR PÉRDIDAS O DETERIOROS	0.00	0.00

MUNICIPIO DE TEHUACÁN PUEBLA

NOTAS AL ESTADO DE ACTIVIDADES

Al 31 de Octubre de 2018

(Cifras en pesos)

	DE ACTIVOS NO CIRCULANTES		
5.5.1.3	DEPRECIACIÓN DE BIENES INMUEBLES	2,921,804.52	0.44
5.5.1.4	DEPRECIACIÓN DE INFRAESTRUCTURA	0.00	0.00
5.5.1.5	DEPRECIACIÓN DE BIENES MUEBLES	5,353,885.46	0.81
5.5.1.6	DETERIORO DE LOS ACTIVOS BIOLÓGICOS	0.00	0.00
5.5.1.7	AMORTIZACIÓN DE ACTIVOS INTANGIBLES	0.00	0.00
5.5.1.8	DISMINUCIÓN DE BIENES POR PÉRDIDA, OBSOLESCENCIA Y DETERIORO	4,468,176.61	0.67
5.5.2	PROVISIONES	0.00	0.00
5.5.2.1	PROVISIONES DE PASIVOS A CORTO PLAZO	0.00	0.00
5.5.2.2	PROVISIONES DE PASIVOS A LARGO PLAZO	0.00	0.00
5.5.3	DISMINUCIONES DE INVENTARIOS	0.00	0.00
5.5.3.1	DISMINUCIONES DE INVENTARIOS DE MERCANCÍAS PARA VENTA	0.00	0.00
5.5.3.2	DISMINUCIONES DE INVENTARIOS DE MERCANCÍAS TERMINADAS	0.00	0.00
5.5.3.3	DISMINUCIONES DE INVENTARIOS DE MERCANCÍAS EN PROCESO DE ELABORACIÓN	0.00	0.00
5.5.3.4	DISMINUCIONES DE INVENTARIOS DE MATERIAS PRIMAS, MATERIALES Y SUMINISTROS PARA PRODUCCIÓN	0.00	0.00
5.5.3.5	DISMINUCIONES DE ALMACÉN DE MATERIALES Y SUMINISTROS DE CONSUMO	0.00	0.00
5.5.4	AUMENTO POR INSUFICIENCIA DE ESTIMACIONES POR PÉRDIDA O DETERIORO U OBSOLESCENCIA	0.00	0.00
5.5.4.1	AUMENTO POR INSUFICIENCIA DE ESTIMACIONES POR PÉRDIDA O DETERIORO U OBSOLESCENCIA	0.00	0.00
5.5.5	AUMENTO POR INSUFICIENCIA DE PROVISIONES	0.00	0.00
5.5.5.1	AUMENTO POR INSUFICIENCIA DE PROVISIONES	0.00	0.00
5.5.9	OTROS GASTOS	0.00	0.00
5.5.9.1	GASTOS DE EJERCICIOS ANTERIORES	0.00	0.00
5.5.9.2	PÉRDIDAS POR RESPONSABILIDADES	0.00	0.00
5.5.9.3	BONIFICACIONES Y DESCUENTOS OTORGADOS	0.00	0.00
5.5.9.3.1	DESCUENTOS DE PREDIAL	0.00	0.00
5.5.9.4	DIFERENCIAS POR TIPO DE CAMBIO NEGATIVAS EN EFECTIVO Y EQUIVALENTES	0.00	0.00
5.5.9.5	DIFERENCIAS DE COTIZACIONES NEGATIVAS EN VALORES NEGOCIABLES	0.00	0.00
5.5.9.6	RESULTADOS POR POSICIÓN MONETARIA	0.00	0.00
5.5.9.7	PÉRDIDAS POR PARTICIPACIÓN PATRIMONIAL	0.00	0.00
5.5.9.9	OTROS GASTOS VARIOS	0.00	0.00
5.5.9.9.1	DIVIDENDOS Y RETIROS DE LAS CUASISOCIEDADES	0.00	0.00
5.6	INVERSIÓN PÚBLICA	268,333,941.67	40.51
5.6.1	INVERSIÓN PÚBLICA NO CAPITALIZABLE	268,333,941.67	40.51
5.6.1.1	CONSTRUCCIÓN EN BIENES NO CAPITALIZABLE	268,333,941.67	40.51
5.6.1.1.1	EDIFICACIÓN HABITACIONAL	0.00	0.00
5.6.1.1.2	EDIFICACIÓN NO HABITACIONAL	70,740,318.60	10.68
5.6.1.1.3	CONST. DE OBRAS PARA EL ABASTECIMIENTO DE AGUA, ELECTRICIDAD Y TELECOMUNICACIONES	2,293,307.80	0.35
5.6.1.1.4	DIVISIÓN DE TERRENOS Y CONSTRUCCIÓN DE OBRAS DE URBANIZACIÓN	78,289,623.06	11.82
5.6.1.1.5	CONSTRUCCIÓN DE VÍAS DE COMUNICACIÓN	116,919,735.45	17.65
5.6.1.1.6	OTRAS CONSTRUCCIONES DE INGENIERÍA CIVIL U OBRA PESADA	0.00	0.00

MUNICIPIO DE TEHUACÁN PUEBLA

NOTAS AL ESTADO DE ACTIVIDADES

Al 31 de Octubre de 2018

(Cifras en pesos)

5.6.1.1.7	INSTALACIONES Y EQUIPOS EN	90,956.76	0.01
	CONSTRUCCIONES		
5.6.1.1.9	TRABAJOS DE ACABADOS EN EDIFICACIONES Y	0.00	0.00
	OTROS TRABAJOS ESPECIALIZADOS		
	TOTAL	662,387,226.99	100.00

Bajo protesta de decir verdad declaramos que los Estados Financieros y sus notas son razonablemente correctos y son responsabilidad del emisor.

LIC. FELIPE DE JESUS PATRICIO MARTINEZ
PRESIDENTE MUNICIPAL

TEHUACÁN
GOBIERNO DE LA CIUDAD
2018 - 2021

LIC. ANDRES ESCOBEDO CALDERÓN
TESORERO MUNICIPAL

PRESENCIA

LIC. LUIS ANDRES SALGADO ARRIOLA
SECRETARIO GENERAL

TEHUACÁN
GOBIERNO DE LA CIUDAD
2018 - 2021

SECRETARIA
GENERAL DEL
AYUNTAMIENTO

TESORERÍA
MUNICIPAL
DE TEHUACÁN
2018-2021

MUNICIPIO DE TEHUACÁN PUEBLA

NOTAS AL ESTADO DE VARIACIÓN EN LA HACIENDA PÚBLICA/PATRIMONIO
Al 31 de Octubre de 2018
(Cifras en pesos)

VPH-01 PATRIMONIO CONTRIBUIDO:

Cuenta	Nombre de la Cuenta	Saldo Inicial	Variación	Saldo Final	Tipo	Naturaleza
3.1.1	APORTACIONES	898,525,785.20	0.00	898,525,785.20		
3.1.2	DONACIONES DE CAPITAL	71,920.00	0.00	71,920.00		
3.1.3	ACTUALIZACIÓN DE LA HACIENDA PÚBLICA/PATRIMONIO	0.00	0.00	0.00		
	TOTAL	898,597,705.20	0.00	898,597,705.20		

VPH-02 PATRIMONIO GENERADO:

Cuenta	Nombre de la Cuenta	Saldo Inicial	Variación	Saldo Final	Procedencia
3.2.1	RESULTADOS DEL EJERCICIO (AHORRO / DESAHORRO)	76,517,092.49	-81,423,062.43	-4,905,969.94	
3.2.2	RESULTADOS DE EJERCICIOS ANTERIORES	-35,515,499.01	76,517,092.49	41,001,593.48	
3.2.3	REVALÚOS	0.00	0.00	0.00	
3.2.3.1	REVALÚO DE BIENES INMUEBLES	0.00	0.00	0.00	
3.2.3.2	REVALÚO DE BIENES MUEBLES	0.00	0.00	0.00	
3.2.3.3	REVALÚO DE BIENES INTANGIBLES	0.00	0.00	0.00	
3.2.3.9	OTROS REVALÚOS	0.00	0.00	0.00	
3.2.4	RESERVAS	0.00	0.00	0.00	
3.2.4.1	RESERVAS DE PATRIMONIO	0.00	0.00	0.00	
3.2.4.2	RESERVAS TERRITORIALES	0.00	0.00	0.00	
3.2.4.3	RESERVAS POR CONTINGENCIAS	0.00	0.00	0.00	
3.2.5	RECTIFICACIONES DE RESULTADOS DE EJERCICIOS ANTERIORES	-304,844,385.06	1,743,211.45	-303,101,173.61	
3.2.5.1	CAMBIOS EN POLÍTICAS CONTABLES	0.00	-288,107.71	-288,107.71	
3.2.5.2	CAMBIOS POR ERRORES CONTABLES	-304,844,385.06	2,031,319.16	-302,813,065.90	
	TOTAL	-263,842,791.58	-3,162,758.49	-267,005,550.07	

Bajo protesta de decir verdad declaramos que los Estados Financieros y sus notas son razonablemente correctos y son responsabilidad del emisor.


LIC. FELIPE DE JESUS PATJANE MARTINEZ
PRESIDENTE MUNICIPAL
TEHUACÁN
GOBIERNO D LA CIUDAD
2018 - 2021
PRESIDENCIA
RENACE CON TODOS

LIC. ANDRES ESCOBEDO CALDERÓN
TESORERO MUNICIPAL


LIC. LUIS ANDRES SALGADO MARRIOLA
SECRETARIO GENERAL
TEHUACÁN
GOBIERNO D LA CIUDAD
2018 - 2021
SECRETARIA GENERAL DEL AYUNTAMIENTO


TESORERÍA MUNICIPAL DE TEHUACÁN
2018-2021

MUNICIPIO DE TEHUACÁN PUEBLA

NOTAS AL ESTADO DE FLUJOS DE EFECTIVO
Al 31 de Octubre de 2018
(Cifras en pesos)

EFE-01 FLUJO DE EFECTIVO:

Cuenta	Nombre de la Cuenta	Monto	2017
1.1.1.1	EFFECTIVO	217,387.72	58,000.00
1.1.1.2	BANCOS/TESORERÍA	48,832,873.59	94,496,434.19
1.1.1.3	BANCOS/DEPENDENCIAS Y OTROS	0.00	0.00
1.1.1.4	INVERSIONES TEMPORALES (HASTA 3 MESES)	0.00	0.00
1.1.1.5	FONDOS CON AFECTACIÓN ESPECÍFICA	0.00	0.00
1.1.1.6	DEPÓSITOS DE FONDOS DE TERCEROS EN GARANTÍA Y/O ADMINISTRACIÓN	10,166,830.30	9,993,735.19
1.1.1.9	OTROS EFECTIVOS Y EQUIVALENTES	0.00	0.00
1.1.1	TOTAL	59,217,091.61	104,548,169.38

EFE-02 ADQUISICIÓN BIENES MUEBLES E INMUEBLES:

Cuenta	Nombre de la Cuenta	Monto	Subsidio
1.2.3	BIENES INMUEBLES, INFRAESTRUCTURA Y CONSTRUCCIONES EN PROCESO	55,150,404.82	
1.2.3.1	TERRENOS	749,275.05	
1.2.3.2	VIVIENDAS	0.00	
1.2.3.3	EDIFICIOS NO HABITACIONALES	54,401,129.77	
1.2.3.4	INFRAESTRUCTURA	0.00	
1.2.3.5	CONSTRUCCIONES EN PROCESO EN BIENES DE DOMINIO PÚBLICO	0.00	
1.2.3.6	CONSTRUCCIONES EN PROCESO EN BIENES PROPIOS	0.00	
1.2.3.9	OTROS BIENES INMUEBLES	0.00	
1.2.4	BIENES MUEBLES	-33,260,384.51	
1.2.4.1	MOBILIARIO Y EQUIPO DE ADMINISTRACIÓN	-9,325,220.14	
1.2.4.2	MOBILIARIO Y EQUIPO EDUCACIONAL Y RECREATIVO	-2,894.20	
1.2.4.3	EQUIPO E INSTRUMENTAL MÉDICO Y DE LABORATORIO	82,476.00	
1.2.4.4	VEHÍCULOS Y EQUIPO DE TRANSPORTE	-17,878,424.44	
1.2.4.5	EQUIPO DE DEFENSA Y SEGURIDAD	-3,879,799.03	
1.2.4.6	MAQUINARIA, OTROS EQUIPOS Y HERRAMIENTAS	-2,256,522.70	
1.2.4.7	COLECCIONES, OBRAS DE ARTE Y OBJETOS VALIOSOS	0.00	
1.2.4.8	ACTIVOS BIOLÓGICOS	0.00	
1.2.5	ACTIVOS INTANGIBLES	0.00	
1.2.5.1	SOFTWARE	0.00	
1.2.5.2	PATENTES, MARCAS Y DERECHOS	0.00	
1.2.5.3	CONCESIONES Y FRANQUICIAS	0.00	
1.2.5.4	LICENCIAS	0.00	
1.2.5.9	OTROS ACTIVOS INTANGIBLES	0.00	
	TOTAL	21,890,020.31	

EFE-03 CONCILIACIÓN DEL FLUJO DE EFECTIVO:

Cuenta	Nombre de la Cuenta	Monto	2017
5.4	FLUJO NETO DE EFECTIVO DE LAS ACTIVIDADES DE OPERACIÓN MENOS MOVIMIENTOS DE PARTIDAS (O RUBROS) QUE NO AFECTAN AL EFECTIVO	276,171,838.32	331,011,917.64
5.5	OTROS GASTOS Y PÉRDIDAS EXTRAORDINARIAS	12,743,866.59	10,090,337.27
5.5.1	ESTIMACIONES, DEPRECIACIONES, DETERIOROS, OBSOLESCENCIAS Y AMORTIZACIONES	12,743,866.59	10,090,337.27
5.5.1.1	ESTIMACIONES POR PÉRDIDAS O DETERIOROS	0.00	0.00

MUNICIPIO DE TEHUACÁN PUEBLA

NOTAS AL ESTADO DE FLUJOS DE EFECTIVO
Al 31 de Octubre de 2018
(Cifras en pesos)

	DE ACTIVOS CIRCULANTES		
5.5.1.2	ESTIMACIONES POR PÉRDIDAS O DETERIOROS	0.00	0.00
	DE ACTIVOS NO CIRCULANTES		
5.5.1.3	DEPRECIACIÓN DE BIENES INMUEBLES	2,921,804.52	2,667,765.37
5.5.1.4	DEPRECIACIÓN DE INFRAESTRUCTURA	0.00	0.00
5.5.1.5	DEPRECIACIÓN DE BIENES MUEBLES	5,353,885.46	7,422,571.90
5.5.1.6	DETERIORO DE LOS ACTIVOS BIOLÓGICOS	0.00	0.00
5.5.1.7	AMORTIZACIÓN DE ACTIVOS INTANGIBLES	0.00	0.00
5.5.1.8	DISMINUCIÓN DE BIENES POR PÉRDIDA, OBSOLESCENCIA Y DETERIORO	4,468,176.61	0.00
5.5.2	PROVISIONES	0.00	0.00
5.5.2.1	PROVISIONES DE PASIVOS A CORTO PLAZO	0.00	0.00
5.5.2.2	PROVISIONES DE PASIVOS A LARGO PLAZO	0.00	0.00
5.5.3	DISMINUCIONES DE INVENTARIOS	0.00	0.00
5.5.3.1	DISMINUCIONES DE INVENTARIOS DE MERCANCÍAS PARA VENTA	0.00	0.00
5.5.3.2	DISMINUCIONES DE INVENTARIOS DE MERCANCÍAS TERMINADAS	0.00	0.00
5.5.3.3	DISMINUCIONES DE INVENTARIOS DE MERCANCÍAS EN PROCESO DE ELABORACIÓN	0.00	0.00
5.5.3.4	DISMINUCIONES DE INVENTARIOS DE MATERIAS PRIMAS, MATERIALES Y SUMINISTROS PARA PRODUCCIÓN	0.00	0.00
5.5.3.5	DISMINUCIONES DE ALMACÉN DE MATERIALES Y SUMINISTROS DE CONSUMO	0.00	0.00
5.5.4	AUMENTO POR INSUFICIENCIA DE ESTIMACIONES POR PÉRDIDA O DETERIORO U OBSOLESCENCIA	0.00	0.00
5.5.4.1	AUMENTO POR INSUFICIENCIA DE ESTIMACIONES POR PÉRDIDA O DETERIORO U OBSOLESCENCIA	0.00	0.00
5.5.5	AUMENTO POR INSUFICIENCIA DE PROVISIONES	0.00	0.00
5.5.5.1	AUMENTO POR INSUFICIENCIA DE PROVISIONES	0.00	0.00
5.5.9	OTROS GASTOS	0.00	0.00
5.5.9.1	GASTOS DE EJERCICIOS ANTERIORES	0.00	0.00
5.5.9.2	PÉRDIDAS POR RESPONSABILIDADES	0.00	0.00
5.5.9.3	BONIFICACIONES Y DESCUENTOS OTORGADOS	0.00	0.00
5.5.9.4	DIFERENCIAS POR TIPO DE CAMBIO NEGATIVAS EN EFECTIVO Y EQUIVALENTES	0.00	0.00
5.5.9.5	DIFERENCIAS DE COTIZACIONES NEGATIVAS EN VALORES NEGOCIABLES	0.00	0.00
5.5.9.6	RESULTADOS POR POSICIÓN MONETARIA	0.00	0.00
5.5.9.7	PÉRDIDAS POR PARTICIPACIÓN PATRIMONIAL	0.00	0.00
5.5.9.9	OTROS GASTOS VARIOS	0.00	0.00
5.6	INVERSIÓN PÚBLICA	268,333,941.67	244,404,466.67
5.6.1	INVERSIÓN PÚBLICA NO CAPITALIZABLE	268,333,941.67	244,404,466.67
5.6.1.1	CONSTRUCCIÓN EN BIENES NO CAPITALIZABLE IGUAL	268,333,941.67	244,404,466.67
	RESULTADOS DEL EJERCICIO (AHORRO/DESAHORRO)	-4,905,969.94	76,517,113.70

Bajo protesta de decir verdad declaramos que los Estados Financieros y sus notas,
son razonablemente correctos y son responsabilidad del emisor.

MUNICIPIO DE TEHUACÁN PUEBLA

NOTAS AL ESTADO DE FLUJOS DE EFECTIVO
Al 31 de Octubre de 2018
(Cifras en pesos)

LIC. FELIX DE JESUS PATJANE MARTINEZ
PRESIDENTE MUNICIPAL


TEHUACÁN
GOBIERNO D LA CIUDAD
2018 • 2021
PRESIDENCIA
RENACE CON TODOS

LIC. ANDRES ESCOBEDO CALDERÓN
TESORERO MUNICIPAL


TESORERÍA
MUNICIPAL
DE TEHUACÁN
2018-2021

LIC. LUIS ANDRES SALGADO ARRIOLA
SECRETARIO GENERAL


TEHUACÁN
GOBIERNO D LA CIUDAD
2018 • 2021
SECRETARIA
GENERAL DEL
AYUNTAMIENTO

MUNICIPIO DE TEHUACÁN PUEBLA

CONCILIACIÓN
Al 31 de Octubre de 2018
(Cifras en pesos)

CONCILIACIÓN ENTRE LOS INGRESOS PRESUPUESTARIOS Y CONTABLES:

Cuenta	Nombre de la Cuenta	Importe	Importe
	1. Ingresos Presupuestarios		657,481,257.05
	2. Más ingresos contables no presupuestarios		0.00
4.3.2	INCREMENTO POR VARIACIÓN DE INVENTARIOS	0.00	
4.3.3	DISMINUCIÓN DEL EXCESO DE ESTIMACIONES POR PÉRDIDA O DETERIORO U OBSOLESCENCIA	0.00	
4.3.4	DISMINUCIÓN DEL EXCESO DE PROVISIONES	0.00	
4.3.9	OTROS INGRESOS Y BENEFICIOS VARIOS	0.00	
	OTROS INGRESOS CONTABLES NO PRESUPUESTARIOS	0.00	
	3. Menos ingresos presupuestarios no contables		0.00
5.2	PRODUCTOS DE CAPITAL	0.00	
6.2	APROVECHAMIENTOS DE CAPITAL	0.00	
0	INGRESOS DERIVADOS DE FINANCIAMIENTOS	0.00	
	OTROS INGRESOS PRESUPUESTARIOS NO CONTABLES	0.00	
	4. Ingresos Contables (4 = 1 + 2 - 3)		657,481,257.05

MUNICIPIO DE TEHUACÁN PUEBLA

CONCILIACIÓN

Al 31 de Octubre de 2018

(Cifras en pesos)

CONCILIACIÓN ENTRE LOS EGRESOS PRESUPUESTARIOS Y CONTABLES:

Cuenta	Nombre de la Cuenta	Importe	Importe
	1. Total de egresos presupuestarios		706,501,180.12
	2. Menos egresos presupuestarios no contables		326,309,443.77
5.1	MOBILIARIO Y EQUIPO DE ADMINISTRACIÓN	1,581,523.73	
5.2	MOBILIARIO Y EQUIPO EDUCACIONAL Y RECREATIVO	0.00	
5.3	EQUIPO E INSTRUMENTAL MÉDICO Y DE LABORATORIO	82,476.00	
5.4	VEHÍCULOS Y EQUIPO DE TRANSPORTE	0.00	
5.5	EQUIPO DE DEFENSA Y SEGURIDAD	0.00	
5.6	MAQUINARIA, OTROS EQUIPOS Y HERRAMIENTAS	1,161,097.55	
5.7	ACTIVOS BIOLÓGICOS	0.00	
5.8-6.1-6.3	BIENES INMUEBLES	261,269,208.50	
5.9	ACTIVOS INTANGIBLES	0.00	
6.2	OBRA PÚBLICA	62,215,137.99	
7.2	ACCIONES Y PARTICIPACIONES DE CAPITAL	0.00	
7.3	COMPRA DE TÍTULOS Y VALORES	0.00	
7.5	INVERSIONES EN FIDEICOMISOS, MANDATOS Y OTROS ANÁLOGOS	0.00	
7.9	PROVISIONES PARA CONTINGENCIAS Y OTRAS EROGACIONES ESPECIALES	0.00	
9.1	AMORTIZACIÓN DE LA DEUDA PÚBLICA	0.00	
9.9	ADEUDOS DE EJERCICIOS FISCALES ANTERIORES (ADEFAS)	0.00	
	OTROS EGRESOS PRESUPUESTALES NO CONTABLES	0.00	
	3. Más gastos contables no presupuestales		282,195,490.64
5.5.1	ESTIMACIONES, DEPRECIACIONES, DETERIOROS, OBSOLESCENCIAS Y AMORTIZACIONES	12,743,866.59	
5.5.2	PROVISIONES	0.00	
5.5.3	DISMINUCIONES DE INVENTARIOS	0.00	
5.5.4	AUMENTO POR INSUFICIENCIA DE ESTIMACIONES POR PÉRDIDA O DETERIORO U OBSOLESCENCIA	0.00	
5.5.5	AUMENTO POR INSUFICIENCIA DE PROVISIONES	0.00	
5.5.9	OTROS GASTOS	0.00	
	OTROS GASTOS CONTABLES NO PRESUPUESTALES	269,451,624.05	
	4. Total de Gasto Contable (4 = 1 - 2 + 3)		662,387,226.99

Bajo protesta de decir verdad declaramos que los Estados Financieros y sus notas, son razonablemente correctos y son responsabilidad del emisor.

LIC. FELIPE DE JESUS PANJANE MARTINEZ
PRESIDENTE MUNICIPAL

PRESIDENCIA

REINACE CON TODOS

LIC. ANDRÉS ESCOBEDO CALDERÓN
TESORERO MUNICIPAL

Página 2 de 3



TEHUACÁN
GOBIERNO DE LA CIUDAD
2018 - 2021

SECRETARÍA
GENERAL DEL
AYUNTAMIENTO



TESORERÍA
MUNICIPAL
DE TEHUACÁN
2018-2021

MUNICIPIO DE TEHUACÁN PUEBLA

CONCILIACIÓN

Al 31 de Octubre de 2018
(Cifras en pesos)

SIN TEXTO

MUNICIPIO DE TEHUACÁN PUEBLA

NOTAS DE MEMORIA
Al 31 de Octubre de 2018
(Cifras en pesos)

MEM-01 CUENTAS DE ORDEN CONTABLES:

Cuenta	Nombre de la Cuenta	Saldo Inicial	Cargo	Abono	Saldo Final
7	CUENTAS DE ORDEN CONTABLES	0.00	874,574,076.35	874,574,076.35	0.00 (d)
7.1	VALORES	0.00	0.00	0.00	0.00 (d)
7.1.1	VALORES EN CUSTODIA	0.00	0.00	0.00	0.00 (d)
7.1.2	CUSTODIA DE VALORES	0.00	0.00	0.00	0.00 (a)
7.1.3	INSTRUMENTOS DE CRÉDITO PRESTADOS A FORMADORES DE MERCADO	0.00	0.00	0.00	0.00 (d)
7.1.4	PRÉSTAMO DE INSTRUMENTOS DE CRÉDITO A FORMADORES DE MERCADO Y SU GARANTÍA	0.00	0.00	0.00	0.00 (a)
7.1.5	INSTRUMENTOS DE CRÉDITO RECIBIDOS EN GARANTÍA DE LOS FORMADORES DE MERCADO	0.00	0.00	0.00	0.00 (d)
7.1.6	GARANTÍA DE CRÉDITOS RECIBIDOS DE LOS FORMADORES DE MERCADO	0.00	0.00	0.00	0.00 (a)
7.2	EMISIÓN DE OBLIGACIONES	0.00	0.00	0.00	0.00 (d)
7.2.1	AUTORIZACIÓN PARA LA EMISIÓN DE BONOS, TÍTULOS Y VALORES DE LA DEUDA PÚBLICA INTERNA	0.00	0.00	0.00	0.00 (d)
7.2.2	AUTORIZACIÓN PARA LA EMISIÓN DE BONOS, TÍTULOS Y VALORES DE LA DEUDA PÚBLICA EXTERNA	0.00	0.00	0.00	0.00 (d)
7.2.3	EMISIONES AUTORIZADAS DE LA DEUDA PÚBLICA INTERNA Y EXTERNA	0.00	0.00	0.00	0.00 (a)
7.2.4	SUSCRIPCIÓN DE CONTRATOS DE PRÉSTAMOS Y OTRAS OBLIGACIONES DE LA DEUDA PÚBLICA INTERNA	0.00	0.00	0.00	0.00 (d)
7.2.5	SUSCRIPCIÓN DE CONTRATOS DE PRÉSTAMOS Y OTRAS OBLIGACIONES DE LA DEUDA PÚBLICA EXTERNA	0.00	0.00	0.00	0.00 (d)
7.2.6	CONTRATOS DE PRÉSTAMOS Y OTRAS OBLIGACIONES DE LA DEUDA PÚBLICA INTERNA Y EXTERNA	0.00	0.00	0.00	0.00 (a)
7.3	AVALES Y GARANTÍAS	0.00	0.00	0.00	0.00 (d)
7.3.1	AVALES AUTORIZADOS	0.00	0.00	0.00	0.00 (d)
7.3.2	AVALES FIRMADOS	0.00	0.00	0.00	0.00 (a)
7.3.3	FIANZAS Y GARANTÍAS RECIBIDAS POR DEUDAS A COBRAR	0.00	0.00	0.00	0.00 (d)
7.3.4	FIANZAS Y GARANTÍAS RECIBIDAS	0.00	0.00	0.00	0.00 (a)
7.3.5	FIANZAS OTORGADAS PARA RESPALDAR OBLIGACIONES NO FISCALES DEL GOBIERNO	0.00	0.00	0.00	0.00 (d)
7.3.6	FIANZAS OTORGADAS DEL GOBIERNO PARA RESPALDAR OBLIGACIONES NO FISCALES	0.00	0.00	0.00	0.00 (a)
7.4	JUICIOS	0.00	0.00	0.00	0.00 (d)
7.4.1	DEMANDAS JUDICIALES EN PROCESO DE RESOLUCIÓN	0.00	0.00	0.00	0.00 (d)
7.4.2	RESOLUCIÓN DE DEMANDAS EN PROCESO JUDICIAL	0.00	0.00	0.00	0.00 (a)
7.5	INVERSIÓN MEDIANTE PROYECTOS PARA PRESTACIÓN DE SERVICIOS (PPS) Y SIMILARES	0.00	0.00	0.00	0.00 (d)
7.5.1	CONTRATOS PARA INVERSIÓN MEDIANTE PROYECTOS PARA PRESTACIÓN DE SERVICIOS (PPS) Y SIMILARES	0.00	0.00	0.00	0.00 (d)
7.5.2	INVERSIÓN PÚBLICA CONTRATADA MEDIANTE PROYECTOS PARA PRESTACIÓN DE SERVICIOS (PPS) Y SIMILARES	0.00	0.00	0.00	0.00 (a)
7.6	BIENES EN CONCESIONADOS O EN COMODATO	0.00	0.00	0.00	0.00 (d)
7.6.1	BIENES BAJO CONTRATO EN CONCESIÓN	0.00	0.00	0.00	0.00 (d)
7.6.2	CONTRATO DE CONCESIÓN POR BIENES	0.00	0.00	0.00	0.00 (a)

MUNICIPIO DE TEHUACÁN PUEBLA

NOTAS DE MEMORIA
Al 31 de Octubre de 2018
(Cifras en pesos)

7.6.3	BIENES BAJO CONTRATO EN COMODATO	0.00	0.00	0.00	0.00 (d)
7.6.4	CONTRATO DE COMODATO POR BIENES	0.00	0.00	0.00	0.00 (a)
7.7	OTRAS CUENTAS DE ORDEN	0.00	874,574,076.35	874,574,076.35	0.00 (d)
7.7.1	OTRAS CUENTAS DE ORDEN	0.00	874,574,076.35	874,574,076.35	0.00 (d)
7.X	BIENES ARQUEOLÓGICOS, ARTÍSTICOS E HISTÓRICOS	0.00	0.00	0.00	0.00 (d)
7.X.1	BIENES ARQUEOLÓGICOS EN CUSTODIA	0.00	0.00	0.00	0.00 (d)
7.X.2	CUSTODIA DE BIENES ARQUEOLÓGICOS	0.00	0.00	0.00	0.00 (a)
7.X.3	BIENES ARTÍSTICOS EN CUSTODIA	0.00	0.00	0.00	0.00 (d)
7.X.4	CUSTODIA DE BIENES ARTÍSTICOS	0.00	0.00	0.00	0.00 (a)
7.X.5	BIENES HISTÓRICOS EN CUSTODIA	0.00	0.00	0.00	0.00 (d)
7.X.6	CUSTODIA DE BIENES HISTÓRICOS	0.00	0.00	0.00	0.00 (a)

MEM-02 CUENTAS DE ORDEN PRESUPUESTARIAS:

Cuenta	Nombre de la Cuenta	Saldo Inicial	Cargo	Abono	Saldo Final
8	CUENTAS DE ORDEN PRESUPUESTARIAS	0.00	7,169,950,433.33	7,169,950,433.33	0.00 (a)
8.1	LEY DE INGRESOS	0.00	2,226,761,469.73	2,226,761,469.73	0.00 (a)
8.1.1	LEY DE INGRESOS ESTIMADA	0.00	769,938,995.00	0.00	769,938,995.00 (d)
8.1.2	LEY DE INGRESOS POR EJECUTAR	0.00	682,784,934.80	887,016,899.09	204,231,964.29 (a)
8.1.3	MODIFICACIONES A LA LEY DE INGRESOS ESTIMADA	0.00	116,959,045.29	25,184,818.95	91,774,226.34 (d)
8.1.4	LEY DE INGRESOS DEVENGADA	0.00	656,959,635.84	657,718,974.65	759,338.81 (a)
8.1.5	LEY DE INGRESOS RECAUDADA	0.00	118,858.80	656,840,777.04	656,721,918.24 (a)
8.2	PRESUPUESTO DE EGRESOS	0.00	4,943,188,963.60	4,943,188,963.60	0.00 (d)
8.2.1	PRESUPUESTO DE EGRESOS APROBADO	0.00	0.00	819,536,082.58	819,536,082.58 (a)
8.2.2	PRESUPUESTO DE EGRESOS POR EJERCER	0.00	1,494,953,609.58	1,322,394,998.10	172,558,611.48 (d)
8.2.3	MODIFICACIONES AL PRESUPUESTO DE EGRESOS APROBADO	0.00	583,653,479.83	675,417,527.00	91,764,047.17 (a)
8.2.4	PRESUPUESTO DE EGRESOS COMPROMETIDO	0.00	738,741,518.27	712,030,312.22	26,711,206.05 (d)
8.2.5	PRESUPUESTO DE EGRESOS DEVENGADO	0.00	712,030,312.22	706,788,648.85	5,241,663.37 (d)
8.2.6	PRESUPUESTO DE EGRESOS EJERCIDO	0.00	706,788,648.85	707,021,394.85	-232,746.00 (d)
8.2.7	PRESUPUESTO DE EGRESOS PAGADO	0.00	707,021,394.85	0.00	707,021,394.85 (d)

Bajo protesta de decir verdad declaramos que los Estados Financieros y sus notas son razonablemente correctos y son responsabilidad del emisor.



LIC. FELIPE DE JESUS PATJANE MARTINEZ
PRESIDENTE MUNICIPAL
GOBIERNO DE LA CIUDAD
2018 - 2021

PRESIDENCIA



LIC. LUIS ANDRES SALGADO ARRIOLA
SECRETARIO GENERAL



LIC. ANDRES ESCOBEDO CALDERON
TESORERO MUNICIPAL
TESORERÍA MUNICIPAL
DE TEHUACÁN
2018-2021



TEHUACÁN
GOBIERNO DE LA CIUDAD
2018 - 2021
SECRETARIA
GENERAL DEL
MUNICIPIO