

**RECIBO**  
202204972



ENTE FISCALIZADO: Municipio ADMINISTRACIÓN : 2021-2024  
RECIBIMOS DEL C. Pedro Tepole Hernández  
CARGO: Presidente Municipal Constitucional  
PROCEDENCIA: 14/01 Tehuacán, Puebla

**DESCRIPCIÓN DE LA DOCUMENTACIÓN:**

TIPO DE DOCUMENTO	AÑO	MES	MEDIOS DE ALMACENAMIENTO	NÚMERO DE LEGAJOS (Documentación Comprobatoria)
30 Estados Financieros	2021	Octubre	Disco(s): -1- CD/DVD	1

**Observaciones :**

CUATRO VECES HEROICA PUEBLA DE ZARAGOZA, 21 DE ENERO DE 2022

Módulo: 7 Tehuacán

Recibido en: Oficinas A.S.E.

"FISCALIZACIÓN CON RESPETO Y FIRMEZA"



**DEPENDENCIA:** PRESIDENCIA MUNICIPAL  
**OFICIO NUMERO:** 0117/2022  
**SECCIÓN:** ADMINISTRATIVA  
**EXPEDIENTE:** ÚNICO  
**ASUNTO:** ESTADOS FINANCIEROS  
CORRESPONDIENTES AL  
MES DE OCTUBRE DE 2021.

Tehuacan, Puebla; a 21 de enero de 2022

**C.P.C. FRANCISCO JOSÉ ROMERO SERRANO**  
**AUDITOR SUPERIOR DEL ESTADO DE PUEBLA**  
**P R E S E N T E.**

En cumplimiento al art. 54 de la Ley de Rendición de Cuentas y Fiscalización Superior del Estado de Puebla, y al acuerdo de fecha 16 de diciembre de 2021 por el que se dan a conocer las fechas establecidas para la entrega de documentación respecto de las obligaciones correspondientes al año dos mil veintiuno, emitido por la Auditoría Superior del Estado Puebla a su digno cargo, por este medio remito a usted impresos y de manera digital (CD), los estados financieros correspondientes al mes de OCTUBRE de 2021.

Sin otro particular le envío un cordial saludo.



**ATENTAMENTE**

*pa lvo Hernandez*

**C. PEDRO TEPOLE HERNÁNDEZ**  
**PRESIDENTE MUNICIPAL CONSTITUCIONAL DE**  
**TEHUACÁN, PUEBLA.**



000003



## JOSE HUGO VAZQUEZ AZCARATE.

CONTADOR PÚBLICO Y AUDITOR.

CED. PROF. 2487487

REG. A.G.A.F.F. 14760.

REG. IMSS 4817-22-00

REG SEDECAP 076

REG INFONAVIT 01339

REG. AUDITORIA SUPERIOR DEL EDO DE PUEBLA ASE-022/21

REG. AUDITORIA SUPERIOR DE LA FEDERACION ASF/1238

REG. CONTRALORIA GENERAL DE LA CDMX CGDF/PAE/95

huva\_az@hotmail.com  
huvazquez@yahoo.com  
huvaazquez@yahoo.com.mx

TEL/FAX 222-947-34-09  
CEL .22-21-56-38-

9 NORTE No 2620  
COL. SANTA MARIA  
CP 72080  
PUEBLA, PUE

## CPC. Francisco José Romero Serrano

TITULAR DE LA AUDITORIA SUPERIOR  
DEL ESTADO DE PUEBLA.  
PRESENTE:

EL H. Ayuntamiento del Municipio de-TEHUACAN -Puebla ya ha puesto a mi disposición los **Estados Financieros** del mes de **OCTUBRE**, del Ejercicio de 2021. Dictaminar sus estados financieros, programáticos, contables y presupuestarios, por el Ejercicio Fiscal 2021, del 15 de octubre al 31 de octubre de 2021.

Esta constancia se elabora con base a la cláusula del Contrato del Servicios Profesionales que comprende del 15 de octubre al 31 de diciembre del 2021.

Atentamente.

Puebla, Pue a 11 de noviembre de 2021.



AUDITORIA  
FINANCIERA

VAAH660726PN4  
ASE-022

C.P.C. José Hugo Vázquez Azcarate  
AUDITOR EXTERNO

C.P.C. JOSE HUGO VAZQUEZ AZCARATE.  
R.ASE-022/21

000004

DEPENDENCIA. – SECRETARIA  
SECCIÓN. – PRESIDENCIA  
EXPEDIENTE. – 01/2022

EL SUSCRITO SECRETARIO DEL HONORABLE AYUNTAMIENTO, MTR. ALEJANDRO MACBETH CURRO MENDOZA, CON FUNDAMENTO EN EL ARTÍCULO 138 FRACCIÓN VII DE LA LEY ORGÁNICA MUNICIPAL, **CERTIFICA:**

QUE EN EL LIBRO DE ACTAS DE SESIONES DE CABILDO EFECTUADAS POR EL HONORABLE AYUNTAMIENTO DE TEHUACÁN, PERIODO 2021-2024, EXISTE UN ACTA QUE EN SU PARTE CONDUCTENTE DICE:

SESIÓN ORDINARIA DE CABILDO EFECTUADA EL DÍA VEINTE DE ENERO DEL AÑO 2022, SE APROBÓ POR MAYORÍA DE LOS PRESENTES CON 11 VOTOS A FAVOR, UN VOTO EN CONTRA Y DOS ABSTENCIONES POR PARTE DE LOS INTEGRANTES DEL H. CABILDO, EL SIGUIENTE DICTAMEN:

CUARTO PUNTO DEL ORDEN DEL DÍA.- COMISIÓN DE PATRIMONIO HACIENDA PÚBLICA MUNICIPAL Y CATASTRO.- ANÁLISIS, DISCUSIÓN Y EN SU CASO APROBACIÓN DEL DICTAMEN POR EL QUE SE APRUEBAN LOS ESTADOS FINANCIEROS POR EL PERIODO DEL 01 AL 31 DE OCTUBRE DEL 2021, REPORTE DE OBRAS, ACCIONES Y ADQUISICIONES POR EL PERIODO DEL 01 AL 31 DE OCTUBRE 2021.

EL C. REGIDOR JUAN ANTONIO SORIANO MORALES, PROCEDE A DAR LECTURA AL DICTAMEN CORRESPONDIENTE, MISMO QUE A LA LETRA DICE:

“...HONORABLE CABILDO DE TEHUACÁN, PUEBLA

LOS QUE SUSCRIBEN CC. JUAN ANTONIO SORIANO MORALES, ARMANDO RAMÍREZ SAN JUAN, JUAN CARLOS HERNÁNDEZ RAMÍREZ,



SECRETARÍA DEL  
AYUNTAMIENTO  
DE TEHUACÁN  
ADMINISTRACIÓN  
2021-2024  
004.2.1

GISELA DIEGO CORTES, PRESIDENTE Y MIEMBROS INTEGRANTES DE LA COMISIÓN DE PATRIMONIO, HACIENDA PÚBLICA MUNICIPAL Y CATASTRO, PARA EL PERIODO 2021-2024 DEL H. AYUNTAMIENTO DE TEHUACÁN, CON FUNDAMENTO EN LAS FACULTADES CONFERIDAS POR LOS ARTÍCULOS 115 DE LA CONSTITUCIÓN POLÍTICA DE LOS ESTADOS UNIDOS MEXICANOS, 113 DE LA CONSTITUCIÓN DEL ESTADO LIBRE Y SOBERANO DE PUEBLA, 2 Y 37 DE LA LEY DE FISCALIZACIÓN SUPERIOR Y RENDICIÓN DE CUENTAS PARA EL ESTADO DE PUEBLA, 46 DE LA LEY GENERAL DE CONTABILIDAD GUBERNAMENTAL, 2, 3, 78, 92 FRACCIONES I, III, V, Y, 94, 96 Y DEMÁS RELATIVOS Y APLICABLES DE LA LEY ORGÁNICA MUNICIPAL, Y DE ACUERDO CON LO QUE ESTABLECEN LOS ARTÍCULOS 37 FRACCIÓN IV INCISO A), Y 38 FRACCIONES I, II, III INCISOS A), B), D) DE LA LEY DE FISCALIZACIÓN SUPERIOR Y RENDICIÓN DE CUENTAS PARA EL ESTADO DE PUEBLA; TOMANDO EN CONSIDERACIÓN LOS ARGUMENTOS DE HECHO Y DERECHO QUE EN EL PRESENTE SE VIERTEN SOMETEMOS A LOS INTEGRANTES DEL HONORABLE CABILDO EL PETITORIO DE MÉRITO, BASADO PARA TAL EFECTO EN LO SIGUIENTE: ***DICTAMEN PARA ANÁLISIS, DISCUSIÓN Y EN SU CASO APROBACIÓN DE LOS ESTADOS FINANCIEROS POR EL PERÍODO DEL 01 AL 31 DE OCTUBRE DE 2021, REPORTE DE OBRAS, ACCIONES Y ADQUISICIONES POR EL PERÍODO DEL 01 AL 31 DE OCTUBRE DE 2021.***



SECRETARÍA DEL  
AYUNTAMIENTO  
DE TEHUACÁN  
ADMINISTRACIÓN  
2021-2024  
004.2.1

EN BASE A LO SIGUIENTES:

### CONSIDERANDOS

I.- QUE, EL ARTÍCULO 115 FRACCIÓN I DE LA CONSTITUCIÓN POLÍTICA DE LOS ESTADOS UNIDOS MEXICANOS ESTABLECE QUE CADA MUNICIPIO SERÁ GOBERNADO POR UN AYUNTAMIENTO DE ELECCIÓN POPULAR DIRECTA, INTEGRADO POR UN PRESIDENTE MUNICIPAL Y EL NÚMERO DE REGIDORES Y SÍNDICOS QUE LA LEY DETERMINE, ADOPTANDO PARA SU RÉGIMEN INTERIOR, LA FORMA DE GOBIERNO REPUBLICANO, REPRESENTATIVO Y POPULAR, TENIENDO COMO BASE DE SU DIVISIÓN TERRITORIAL Y DE SU ORGANIZACIÓN POLÍTICA Y ADMINISTRATIVA EL MUNICIPIO LIBRE.

II.- QUE EL PÁRRAFO PRIMERO DE LA FRACCIÓN II DEL ARTÍCULO 115 DE LA CONSTITUCIÓN POLÍTICA DE LOS ESTADOS UNIDOS MEXICANOS, DETERMINA QUE LOS AYUNTAMIENTOS TENDRÁN FACULTADES PARA APROBAR, DE ACUERDO CON LAS LEYES EN MATERIA MUNICIPAL QUE DEBERÁN EXPEDIR LAS LEGISLATURAS DE LOS ESTADOS, LOS BANDOS DE POLICÍA Y GOBIERNO, LOS REGLAMENTOS, CIRCULARES Y DISPOSICIONES ADMINISTRATIVAS DE OBSERVANCIA GENERAL DENTRO DE SUS RESPECTIVAS JURISDICCIONES, QUE ORGANICEN LA ADMINISTRACIÓN PÚBLICA MUNICIPAL, REGULEN LAS MATERIAS, PROCEDIMIENTOS, FUNCIONES Y SERVICIOS PÚBLICOS DE SU COMPETENCIA Y ASEGUREN LA PARTICIPACIÓN CIUDADANA Y VECINAL; MISMA DISPOSICIÓN QUE ES TRASLADADA A LA FRACCIÓN III DEL ARTÍCULO 105 DE LA CONSTITUCIÓN POLÍTICA DEL ESTADO LIBRE Y SOBERANO DE PUEBLA.



SECRETARÍA DEL  
AYUNTAMIENTO  
DE TEHUACÁN

III.- QUE EL ARTÍCULO 115 FRACCIÓN IV DE LA CONSTITUCIÓN POLÍTICA DE LOS ESTADOS UNIDOS MEXICANOS ESTABLECE QUE LOS MUNICIPIOS ADMINISTRARÁN LÍBREMENTE SU HACIENDA, LA CUAL SE FORMARÁ DE LOS RENDIMIENTOS DE LOS BIENES QUE LES PERTENEZCAN, ASÍ COMO DE LAS CONTRIBUCIONES Y OTROS INGRESOS QUE LAS LEGISLATURAS ESTABLEZCAN A SU FAVOR.

ADMINISTRACIÓN  
2021-2024  
004.2.1

IV.- QUE DE CONFORMIDAD CON EL ARTÍCULO 113 DE LA CONSTITUCIÓN POLÍTICA DEL ESTADO LIBRE Y SOBERANO DEL ESTADO DE PUEBLA, EL ÓRGANO DE FISCALIZACIÓN SUPERIOR DEL ESTADO, ACTUALMENTE AUDITORIA SUPERIOR DEL ESTADO, ES LA UNIDAD DE FISCALIZACIÓN, CONTROL Y EVALUACIÓN, DEPENDIENTE DEL CONGRESO DEL ESTADO, QUE CUENTA CON AUTONOMÍA TÉCNICA Y DE GESTIÓN; ENCARGADA DE REVISAR; SIN EXCEPCIÓN, LA CUENTA DE LAS HACIENDAS PÚBLICAS; EL MANEJO, LA CUSTODIA Y LA APLICACIÓN DE FONDOS Y RECURSOS DE LOS PODERES DEL ESTADO, A TRAVÉS DE LA CUENTA PÚBLICA ESTATAL, DE LOS AYUNTAMIENTOS Y DEMÁS SUJETOS DE REVISIÓN, ASÍ COMO VERIFICAR EL CUMPLIMIENTO DE LOS OBJETIVOS CONTENIDOS EN LOS PLANES Y PROGRAMAS ESTABLECIDOS, EN LOS TÉRMINOS DE LAS LEYES RESPECTIVAS.

000007

V.- QUE DE CONFORMIDAD CON EL ARTÍCULO 2 FRACCIÓN XXIII DE LA LEY DE FISCALIZACIÓN SUPERIOR Y RENDICIÓN DE CUENTAS PARA EL ESTADO DE PUEBLA, SE SEÑALA ENTRE OTROS A LOS AYUNTAMIENTOS COMO SUJETOS DE REVISIÓN.

VI.- QUE LA LEY DE FISCALIZACIÓN SUPERIOR Y RENDICIÓN DE CUENTAS PARA EL ESTADO DE PUEBLA DISPONE QUE PARA LA REVISIÓN Y FISCALIZACIÓN SUPERIOR DE LA CUENTA PÚBLICA, EL ÓRGANO FISCALIZADOR TENDRÁ LAS ATRIBUCIONES SIGUIENTES: REVISAR LOS ESTADOS FINANCIEROS QUE EN FORMA MENSUAL DEBERÁN DE ENTREGAR A LA AUDITORÍA SUPERIOR DEL ESTADO, LOS SUJETOS DE REVISIÓN, ASÍ COMO LAS INSTITUCIONES PÚBLICAS Y PRIVADAS QUE ADMINISTREN RECURSOS FINANCIEROS DEL GOBIERNO DEL ESTADO O DE OTRA FUENTE DE FINANCIAMIENTO QUE AFECTE O MODIFIQUE EL PATRIMONIO PÚBLICO.



SECRETARÍA DEL  
AYUNTAMIENTO  
DE TEHUACÁN  
ADMINISTRACIÓN  
2021-2024  
004.2.1

VII.- QUE DE CONFORMIDAD CON EL ARTÍCULO 37 FRACCIÓN IV INCISO A), DE LA LEY DE FISCALIZACIÓN SUPERIOR Y RENDICIÓN DE CUENTAS PARA EL ESTADO DE PUEBLA, LOS ESTADOS FINANCIEROS, DEBERÁ PRESENTARSE ANTE EL ORGANISMO FISCALIZADOR, A TRAVÉS DE QUIENES SEAN O HAYAN SIDO SUS TITULARES O REPRESENTANTES LEGALES, EN LOS TÉRMINOS Y PLAZOS QUE DISPONE DICHO ORDENAMIENTO Y DEMÁS DISPOSICIONES APLICABLES.

VIII.- QUE POR DISPOSICIÓN EXPRESA DEL ARTÍCULO 46 FRACCIÓN I, INCISOS A), B), C), E) Y F) Y FRACCIÓN II, INCISOS A) Y B), Y 48 DE LA LEY GENERAL DE CONTABILIDAD GUBERNAMENTAL, ASÍ COMO, EL LINEAMIENTO SIN NÚMERO PUBLICADO EN EL DIARIO OFICIAL DE LA FEDERACIÓN EL DÍA 16 DE MAYO DE 2013, EN EL CUAL SE DETERMINA LA INTEGRACIÓN AUTOMÁTICA DEL EJERCICIO PRESUPUESTARIO CON LA OPERACIÓN CONTABLE Y LA GENERACIÓN EN TIEMPO REAL DE ESTADOS FINANCIEROS.

IX.- QUE EL ARTÍCULO 46 DE LA LEY ORGÁNICA MUNICIPAL ESTABLECE QUE LOS AYUNTAMIENTOS ESTARÁN INTEGRADOS POR UN PRESIDENTE MUNICIPAL, REGIDORES Y SÍNDICO, QUE POR ELECCIÓN POPULAR DIRECTA SEAN DESIGNADOS DE ACUERDO A LA PLANILLA QUE HAYA OBTENIDO EL MAYOR NÚMERO DE VOTOS.

X.- QUE EN TÉRMINOS DE LO DISPUESTO POR EL ARTÍCULO 2 DE LA LEY ORGÁNICA MUNICIPAL, EL MUNICIPIO LIBRE ES UNA ENTIDAD DE DERECHO PÚBLICO; BASE DE LA DIVISIÓN TERRITORIAL Y DE LA ORGANIZACIÓN POLÍTICA Y ADMINISTRATIVA DEL ESTADO DE PUEBLA, INTEGRADO POR UNA COMUNIDAD ESTABLECIDA EN UN TERRITORIO, CON UN GOBIERNO DE ELECCIÓN POPULAR DIRECTA, EL CUAL TIENE COMO PROPÓSITO SATISFACER, EN EL ÁMBITO DE SU COMPETENCIA, LAS NECESIDADES COLECTIVAS DE LA POBLACIÓN QUE SE ENCUENTRA ASENTADA EN SU CIRCUNSCRIPCIÓN TERRITORIAL; ASÍ COMO INDUCIR Y ORGANIZAR LA PARTICIPACIÓN DE LOS CIUDADANOS EN LA PROMOCIÓN DEL DESARROLLO INTEGRAL DE SUS COMUNIDADES.



SECRETARÍA DEL  
AYUNTAMIENTO  
DE TEHUACÁN

XI.- QUE EN TÉRMINOS DE LO DISPUESTO POR EL ARTÍCULO 3 DE LA LEY ORGÁNICA MUNICIPAL, EL MUNICIPIO SE ENCUENTRA INVESTIDO DE PERSONALIDAD JURÍDICA Y DE PATRIMONIO PROPIOS, SU AYUNTAMIENTO ADMINISTRARÁ LIBREMENTE SU HACIENDA Y NO TENDRÁ SUPERIOR JERÁRQUICO. NO HABRÁ AUTORIDAD INTERMEDIA ENTRE EL MUNICIPIO Y EL GOBIERNO DEL ESTADO.

ADMINISTRACIÓN  
2021-2024  
004.2.1

XII.- QUE DE CONFORMIDAD CON EL ARTÍCULO 78 FRACCIÓN I, VIII Y IX DE LA LEY ORGÁNICA MUNICIPAL, DENTRO DE LAS ATRIBUCIONES DE LOS AYUNTAMIENTOS SE ENCUENTRA LA DE: CUMPLIR Y HACER CUMPLIR, EN LOS ASUNTOS DE SU COMPETENCIA, LAS LEYES, DECRETOS Y DISPOSICIONES DE OBSERVANCIA GENERAL DE LA FEDERACIÓN Y DEL ESTADO, ASÍ COMO LOS ORDENAMIENTOS MUNICIPALES; ASÍ COMO PRESENTAR AL CONGRESO DEL ESTADO, A TRAVÉS DEL EJECUTIVO DEL ESTADO, PREVIA AUTORIZACIÓN DE CUANDO MENOS LAS DOS TERCERAS PARTES DE LOS MIEMBROS DEL AYUNTAMIENTO, EL DÍA QUINCE DE NOVIEMBRE LA INICIATIVA DE LEY DE INGRESOS QUE DEBERÁ REGIR EL AÑO SIGUIENTE; ASÍ COMO APROBAR EL PRESUPUESTO DE EGRESOS DEL AÑO

000009

SIGUIENTE, A MÁS TARDAR DENTRO DE LOS CINCO DÍAS SIGUIENTES A ÁQUEL EN QUE SE HAYA APROBADO LA LEY DE INGRESOS DEL MUNICIPIO DE QUE SE TRATE.

XIII.- QUE LA FRACCIÓN XIII DEL ARTÍCULO 78 DE LA LEY ORGÁNICA MUNICIPAL DETERMINA QUE SON ATRIBUCIONES DE LOS AYUNTAMIENTOS REVISAR Y APROBAR EN ACTA CIRCUNSTANCIADA LOS ESTADOS FINANCIEROS, PARA SU REMISIÓN, EN LOS TÉRMINOS QUE SEÑALE LA LEY APLICABLE, AL ÓRGANO DE FISCALIZACIÓN SUPERIOR DEL ESTADO, ACTUALMENTE AUDITORÍA SUPERIOR DEL ESTADO DE PUEBLA.

XIV.- QUE DE CONFORMIDAD CON EL ARTÍCULO 92 DE LA LEY ORGÁNICA MUNICIPAL SON FACULTADES Y OBLIGACIONES DE LOS REGIDORES: I. EJERCER LA DEBIDA INSPECCIÓN Y VIGILANCIA, EN LOS RAMOS A SU CARGO; II. ASISTIR CON PUNTUALIDAD A LAS SESIONES ORDINARIAS Y EXTRAORDINARIAS DEL AYUNTAMIENTO; III. EJERCER LAS FACULTADES DE DELIBERACIÓN Y DECISIÓN DE LOS ASUNTOS QUE LE COMPETEN AL AYUNTAMIENTO, Y COLABORAR EN LA ELABORACIÓN DE LOS PRESUPUESTOS DE INGRESOS Y EGRESOS DEL MUNICIPIO; IV. FORMAR PARTE DE LAS COMISIONES, PARA LAS QUE FUEREN DESIGNADOS POR EL AYUNTAMIENTO; V. DICTAMINAR E INFORMAR SOBRE LOS ASUNTOS QUE LES ENCOMIENDE EL AYUNTAMIENTO; VI. SOLICITAR LOS INFORMES NECESARIOS PARA EL BUEN DESARROLLO DE SUS FUNCIONES, A LOS DIVERSOS TITULARES DE LA ADMINISTRACIÓN PÚBLICA MUNICIPAL, QUIENES ESTÁN OBLIGADOS A PROPORCIONAR TODOS LOS DATOS E INFORMES QUE SE LES PIDIEREN EN UN TÉRMINO NO MAYOR DE VEINTE DÍAS HÁBILES; VII FORMULAR AL AYUNTAMIENTO LAS PROPUESTAS DE ORDENAMIENTOS EN ASUNTOS MUNICIPALES, Y PROMOVER TODO LO QUE CREAN CONVENIENTE AL BUEN SERVICIO PÚBLICO; VIII. CONCURRIR A LOS ACTOS OFICIALES PARA LOS CUALES SE LES CITE; IX, LAS QUE DETERMINE EL CABILDO Y LAS QUE LE OTORGUEN OTRAS DISPOSICIONES APLICABLES.



SECRETARÍA DEL  
AYUNTAMIENTO  
DE TEHUACÁN  
ADMINISTRACIÓN  
2021-2024  
004.2.1

XV.- QUE EL AYUNTAMIENTO, PARA FACILITAR EL DESPACHO DE LOS ASUNTOS QUE LE COMPETEN, NOMBRARÁ COMISIONES PERMANENTES O TRANSITORIAS, QUE LOS EXAMINEN E INSTRUYAN HASTA PONERLOS EN ESTADO DE RESOLUCIÓN Y LAS DEMÁS QUE SEAN NECESARIAS DE ACUERDO A LOS RECURSOS Y NECESIDADES DE CADA MUNICIPIO, TAL Y COMO LO ESTABLECEN LOS ARTÍCULOS 94 Y 96 FRACCIÓN II DE LA LEY ORGÁNICA MUNICIPAL.

XVI.- QUE UNA VEZ EFECTUADA LA REVISIÓN DE LAS CIFRAS FINALES QUE INTEGRAN LOS ESTADOS FINANCIEROS ARMONIZADOS, POR EL PERIODO DEL 01 AL 31 DE OCTUBRE DE 2021, SE PERCIBE EL RESULTADO FINANCIERO OBTENIDO QUE ES EL SIGUIENTE CONFORME AL ANEXO 1 QUE SE INTEGRA AL PRESENTE DOCUMENTO.

XVII.- QUE, EFECTUADA LA REVISIÓN DE LOS REPORTE DE OBRAS, ACCIONES Y ADQUISICIONES DEL PERIODO DEL 01 AL 31 DE OCTUBRE DE 2021, SE PERCIBE EL RESULTADO FINANCIERO OBTENIDO QUE ES EL SIGUIENTE CONFORME AL ANEXO 2 QUE SE INTEGRA AL PRESENTE DOCUMENTO.



SECRETARÍA DEL  
AYUNTAMIENTO  
DE TEHUACÁN  
ADMINISTRACIÓN  
2021-2024  
004.2.1

TOMANDO EN CUENTA EL PROCEDIMIENTO ADECUADO PARA LA REVISIÓN Y PROPUESTA DEL DICTAMEN QUE SE PRESENTA, LOS REGIDORES INTEGRANTES DE LA COMISIÓN COLEGIADA Y PERMANENTE QUE SUSCRIBE, UNA VEZ QUE HAN LLEVADO A CABO EL ANÁLISIS Y DISCUSIÓN DEL FONDO DEL PRESENTE, CONSIDERANDO QUE CUMPLE CON TODOS Y CADA UNO DE LOS REQUISITOS PREVIAMENTE ESTABLECIDOS, PONE A CONSIDERACIÓN DEL CUERPO EDILICIO EL SIGUIENTE:

#### DICTAMEN

**PRIMERO.** SE APRUEBEN LOS ESTADOS FINANCIEROS ARMONIZADOS QUE COMPRENDE EL EJERCICIO DE LOS RECURSOS PÚBLICOS POR EL PERIODO COMPRENDIDO DEL 01 AL 31 DE

000011

OCTUBRE DE 2021, QUE POR SEPARADO SE ENCUENTRAN DEL PRESENTE DICTAMEN, IDENTIFICÁNDOSE COMO **ANEXO 1**.

**SEGUNDO.** QUE SE APRUEBE EL REPORTE DE OBRAS, ACCIONES Y ADQUISICIONES DEL PERIODO DEL 01 AL 31 DE OCTUBRE DE 2021, QUE POR SEPARADO SE ENCUENTRAN DEL PRESENTE DICTAMEN, IDENTIFICÁNDOSE COMO **ANEXO 2**.

**TERCERO.** SE INSTRUYE AL SECRETARIO GENERAL DEL H. AYUNTAMIENTO REMITA UNA COPIA CERTIFICADA DEL ACUERDO DE CABILDO DONDE HAN SIDO APROBADOS CADA UNO DE LOS PUNTOS MENCIONADOS CON ANTERIORIDAD A LA AUDITORIA SUPERIOR DEL ESTADO DE PUEBLA.-ATENTAMENTE.- TEHUACAN, PUEBLA, A 20 DE ENERO DE 2022.- INTEGRANTES DE LA COMISIÓN DE PATRIMONIO.- HACIENDA PÚBLICA MUNICIPAL Y CATASTRO.- C.JUAN ANTONIO SORIANO MORALES, PRESIDENTE.- C.JUAN CARLOS HERNÁNDEZ RAMÍREZ.- INTEGRANTE 1.- C. GISELA DIEGO CORTÉS.- INTEGRANTE 2.- C. ARMANDO RAMÍREZ SAN JUAN.- INTEGRANTE 3.-FIRMAS ILEGIBLES...”



SECRETARÍA DEL  
AYUNTAMIENTO  
DE TEHUACÁN  
ADMINISTRACIÓN  
2021-2024  
004.2.1

ESTA HOJA DE FIRMAS PERTENECE DICTAMEN PARA ANÁLISIS, DISCUSIÓN Y EN SU CASO APROBACIÓN DE LOS ESTADOS FINANCIEROS POR EL PERÍODO DEL 01 AL 31 DE OCTUBRE DE 2021, REPORTE DE OBRAS, ACCIONES Y ADQUISICIONES POR EL PERÍODO DEL 01 AL 31 DE OCTUBRE DE 2021.

SI ALGÚN MIEMBRO DE ESTE CABILDO QUIERE HACER EL USO DE LA PALABRA FAVOR DE MANIFESTARLO LEVANTANDO LA MANO.

NO HABIENDO MANIFESTACIÓN ALGUNA SE PROCEDE A LA VOTACIÓN.

HABIÉNDOSE ANALIZADO AMPLIAMENTE EL CONTENIDO DEL DICTAMEN PRESENTADO, SE SOMETE A VOTACIÓN, PRESIDENTE MUNICIPAL CONSTITUCIONAL, REGIDORES, REGIDORAS Y SINDICA MUNICIPAL, LOS QUE ESTÉN POR LA AFIRMATIVA SÍRVANSE MANIFESTARLO LEVANTANDO LA MANO.

CIUDADANO PRESIDENTE MUNICIPAL CONSTITUCIONAL, REGIDORES, REGIDORAS Y SÍNDICA MUNICIPAL, ME PERMITO INFORMARLE QUE DE ACUERDO A LA VOTACIÓN OBTENIDA, POR MAYORÍA DE LOS PRESENTES CON 11 VOTOS A FAVOR, UN VOTO EN CONTRA POR PARTE DE LA C. LIC. PAULINA ENECOIZ GARCICRESPO, SINDICA MUNICIPAL Y DOS ABSTENCIONES POR PARTE DE LAS C.C. REGIDORAS GERALDINE GONZALEZ CERVANTES Y GRECIA LEZAMA ROJAS, PARTE DE LOS INTEGRANTES DEL HONORABLE CABILDO, SE DETERMINA EL SIGUIENTE:

### A C U E R D O

**PRIMERO.** SE APRUEBAN LOS ESTADOS FINANCIEROS ARMONIZADOS QUE COMPRENDE EL EJERCICIO DE LOS RECURSOS PÚBLICOS POR EL PERIODO COMPRENDIDO DEL 01 AL 31 DE OCTUBRE DE 2021, QUE POR SEPARADO SE ENCUENTRAN DEL PRESENTE DICTAMEN, IDENTIFICÁNDOSE COMO **ANEXO 1, MISMO QUE PASA A FORMAR PARTE DEL PRESENTE ACUERDO.**

**SEGUNDO.** QUE SE APRUEBA EL REPORTE DE OBRAS, ACCIONES Y ADQUISICIONES DEL PERIODO DEL 01 AL 31 DE OCTUBRE DE 2021, QUE POR SEPARADO SE ENCUENTRAN DEL PRESENTE DICTAMEN, IDENTIFICÁNDOSE COMO **ANEXO 2, MISMO QUE PASA A FORMAR PARTE DEL PRESENTE ACUERDO.**

**TERCERO.** SE INSTRUYE AL SECRETARIO GENERAL DEL H. AYUNTAMIENTO REMITA UNA COPIA CERTIFICADA DEL ACUERDO DE CABILDO DONDE HAN SIDO APROBADOS CADA UNO DE LOS PUNTOS MENCIONADOS CON ANTERIORIDAD A LA AUDITORIA SUPERIOR DEL ESTADO DE PUEBLA.

LO ANTERIOR CON FUNDAMENTO EN LOS DISPOSITIVOS LEGALES INVOCADOS EN EL DICTAMEN DE REFERENCIA.


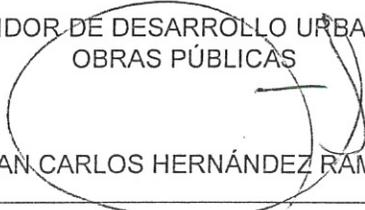
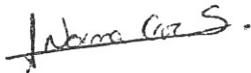



PRESIDENTE MUNICIPAL CONSTITUCIONAL

*pe lio tepole hernandez*  
**C. PEDRO TEPOLE HERNÁNDEZ**



SECRETARÍA DEL  
AYUNTAMIENTO  
DE TEHUACÁN  
ADMINISTRACIÓN  
2021-2024  
004.2.1

LA PRESENTE HOJA DE FIRMAS CORRESPONDE AL ACUERDO DE CABILDO DE LA SESIÓN ORDINARIA EFECTUADA EL DÍA VEINTE DE ENERO DEL AÑO 2022, MEDIANTE LA CUAL SE APRUEBAN LOS ESTADOS FINANCIEROS POR EL PERIODO DEL 01 AL 31 DE OCTUBRE DEL 2021, REPORTE DE OBRAS, ACCIONES Y ADQUISICIONES POR EL PERIODO DEL 01 AL 31 DE OCTUBRE 2021.

<p>REGIDOR DE GOBERNACIÓN, JUSTICIA, SEGURIDAD PÚBLICA Y PROTECCIÓN CIVIL.</p>  <p>C. ARMANDO RAMÍREZ SAN JUAN</p>	<p>REGIDOR DE PATRIMONIO, HACIENDA PÚBLICA MUNICIPAL Y CATASTRO.</p>  <p>C. JUAN ANTONIO SORIANO MORALES</p>
<p>REGIDOR DE DESARROLLO URBANO Y OBRAS PÚBLICAS</p>  <p>C. JUAN CARLOS HERNÁNDEZ RAMÍREZ</p>	<p>REGIDORA DE INDUSTRIA, COMERCIO, AGRICULTURA Y GANADERÍA.</p>  <p>C. NORMA CRUZ SANTIBAÑEZ</p>
<p>REGIDORA DE SALUD, BIENESTAR Y ASISTENCIA PÚBLICA</p>  <p>C. GISELA DIEGO CORTÉS</p>	<p>REGIDORA DE EDUCACIÓN E IGUALDAD DE GÉNERO</p>  <p>C. LARISSA JIMÉNEZ MUÑOZ</p>
<p>REGIDORA DE: SERVICIOS PÚBLICOS MUNICIPALES</p>  <p>C. LIZETH POZO OSORIO</p>	<p>REGIDOR DE TURISMO, ARTE Y CULTURA</p>  <p>C. CARLOS PALMA MARÍN</p>
<p>REGIDORA DE DEPORTES Y JUVENTUD</p>  <p>C. MA. DEL CARMEN GARCÍA DE LA CADENA ROMERO</p>	<p>REGIDORA DE: ECOLOGÍA, SUSTENTABILIDAD Y MEDIO AMBIENTE</p>  <p>C. MARÍA DE LOURDES MENÉNDEZ LEAL</p>
<p>REGIDORA DE: GRUPOS VULNERABLES Y PERSONAS CON DISCAPACIDAD</p>  <p>C. GRECIA LEZAMA ROJAS</p>	<p>REGIDORA DE: PATRIMONIO HISTÓRICO Y NOMENCLATURA</p> <p>C. GERALDINE GONZALEZ CERVANTES</p>



SECRETARÍA DEL AYUNTAMIENTO DE TEHUACÁN  
ADMINISTRACIÓN 2021-2024  
004.2.1

<p>SINDICA MUNICIPAL</p> <p><i>Paulina Encoiz</i></p> <p>C. PAULINA ENECOIZ GARCI-CRESPO Voto en <u>Contra</u></p>	<p>TESORERO MUNICIPAL</p> <p><i>Jose Alfredo Virela</i></p> <p>C. JOSÉ ALFREDO VIRELA CORRALES</p>
<p>SECRETARIO DEL AYUNTAMIENTO</p> <p><i>Alejandro Macbeth Curro</i></p> <p>C. ALEJANDRO MACBETH CURRO MENDOZA</p>	

CON FUNDAMENTO EN LA LEY ORGANICA MUNICIPAL VIGENTE EN EL ESTADO Y LA FACULTAD QUE ME CONFIERE EL ARTICULO 138 FRACCIONES VII Y XII INCISO A), EXPIDO CERTIFICACIÓN DEL ACTA DE SESIÓN DEL AYUNTAMIENTO, QUE CONSTA DE ONCE FOJAS ÚTILES.

FIRMO LA PRESENTE A LOS VEINTE DIAS DEL MES DE ENERO DEL AÑO DOS MIL VEINTIDOS, EL SECRETARIO DEL AYUNTAMIENTO DE TEHUACAN, PUEBLA.

C. ALEJANDRO MACBETH CURRO MENDOZA

SECRETARIO DEL AYUNTAMIENTO



SECRETARÍA DEL  
AYUNTAMIENTO  
DE TEHUACÁN  
ADMINISTRACIÓN  
2021-2024  
004.2.1

## MUNICIPIO DE TEHUACÁN PUEBLA

ESTADO DE ACTIVIDADES  
Del 1 de Enero al 31 de Octubre de 2021 y 2020  
(Cifras en pesos)

000015

	2021	2020
INGRESOS Y OTROS BENEFICIOS		
INGRESOS DE GESTIÓN	133,531,739.74	136,926,578.80
IMPUESTOS	67,420,842.00	60,380,164.28
CUOTAS Y APORTACIONES DE SEGURIDAD SOCIAL	0.00	0.00
CONTRIBUCIONES DE MEJORAS	0.00	0.00
DERECHOS	55,290,061.34	62,355,498.33
PRODUCTOS DE TIPO CORRIENTE	3,545,257.21	5,606,671.68
APROVECHAMIENTOS DE TIPO CORRIENTE	7,275,579.19	8,584,244.51
INGRESOS POR VENTA DE BIENES Y PRESTACIÓN DE SERVICIOS	0.00	0.00
PART, APORT, CONV, INCENT. DERIV. D/COLAB.FISCAL, F. DIST. DE APORT, TRANSF, ASIG, SUBS Y SUBV Y P Y JUB	566,050,149.83	712,487,435.07
PART, APORT, CONV, INCENT. DERIV. D/COLAB.FISCAL, F. DIST. DE APORT	566,050,149.83	712,487,435.07
TRANSFERENCIAS, ASIGNACIONES, SUBSIDIOS Y SUBVENCIONES Y PENSIONES Y JUBILACIONES	0.00	0.00
OTROS INGRESOS Y BENEFICIOS	130,850.25	286,365.53
INGRESOS FINANCIEROS	0.00	0.00
INCREMENTO POR VARIACIÓN DE INVENTARIOS	0.00	0.00
DISMINUCIÓN DEL EXCESO DE ESTIMACIONES POR PÉRDIDA O DETERIORO U OBSOLESCENCIA	0.00	0.00
DISMINUCIÓN DEL EXCESO DE PROVISIONES	0.00	0.00
OTROS INGRESOS Y BENEFICIOS VARIOS	130,850.25	286,365.53
TOTAL DE INGRESOS Y OTROS BENEFICIOS	699,712,739.82	849,700,379.40
GASTOS Y OTRAS PÉRDIDAS		
GASTOS DE FUNCIONAMIENTO	430,047,597.76	475,721,184.35
SERVICIOS PERSONALES	257,102,739.81	307,459,935.78
MATERIALES Y SUMINISTROS	67,768,184.33	55,570,275.12
SERVICIOS GENERALES	105,176,673.62	112,690,973.45
TRANSFERENCIAS, ASIGNACIONES, SUBSIDIOS Y OTRAS AYUDAS	87,564,659.35	91,528,740.63
TRANSFERENCIAS INTERNAS Y ASIGNACIONES AL SECTOR PÚBLICO	59,896,959.00	67,533,787.56
TRANSFERENCIAS AL RESTO DEL SECTOR PÚBLICO	0.00	0.00
SUBSIDIOS Y SUBVENCIONES	0.00	0.00
AYUDAS SOCIALES	16,938,379.35	12,785,140.07
PENSIONES Y JUBILACIONES	10,729,321.00	11,209,813.00
TRANSFERENCIAS A FIDEICOMISOS, MANDATOS Y CONTRATOS ANÁLOGOS	0.00	0.00
TRANSFERENCIAS A LA SEGURIDAD SOCIAL	0.00	0.00
DONATIVOS	0.00	0.00
TRANSFERENCIAS AL EXTERIOR	0.00	0.00
PARTICIPACIONES Y APORTACIONES	0.00	0.00
PARTICIPACIONES	0.00	0.00
APORTACIONES	0.00	0.00
CONVENIOS	0.00	0.00
INTERESES, COMISIONES Y OTROS GASTOS DE LA DEUDA PÚBLICA	0.00	0.00

ESTADO DE ACTIVIDADES  
Del 1 de Enero al 31 de Octubre de 2021 y 2020  
(Cifras en pesos)

	2021	2020
INTERESES DE LA DEUDA PÚBLICA	0.00	0.00
COMISIONES DE LA DEUDA PÚBLICA	0.00	0.00
GASTOS DE LA DEUDA PÚBLICA	0.00	0.00
COSTO POR COBERTURAS	0.00	0.00
APOYOS FINANCIEROS	0.00	0.00
OTROS GASTOS Y PÉRDIDAS EXTRAORDINARIAS	20,632,350.03	10,324,897.48
ESTIMACIONES, DEPRECIACIONES, DETERIOROS, OBSOLESCENCIAS Y AMORTIZACIONES	20,632,350.03	10,324,897.48
PROVISIONES	0.00	0.00
DISMINUCIONES DE INVENTARIOS	0.00	0.00
AUMENTO POR INSUFICIENCIA DE ESTIMACIONES POR PÉRDIDA O DETERIORO U OBSOLESCENCIA	0.00	0.00
AUMENTO POR INSUFICIENCIA DE PROVISIONES	0.00	0.00
OTROS GASTOS	0.00	0.00
INVERSIÓN PÚBLICA	386,381,949.16	163,623,239.63
INVERSIÓN PÚBLICA NO CAPITALIZABLE	386,381,949.16	163,623,239.63
TOTAL DE GASTOS Y OTRAS PÉRDIDAS	924,626,556.30	741,198,062.09
RESULTADOS DEL EJERCICIO (AHORRO/DESAHORRO).....	224,913,816.48	108,502,317.31

Bajo protesta de decir verdad declaramos que los Estados Financieros y sus notas son razonablemente correctos y son responsabilidad del emisor.

  
C. PEDRO TEPOLE HERNÁNDEZ  
PRESIDENTE MUNICIPAL

PRESIDENCIA  
100.1.1

  
MTRO. ALEJANDRO MAEBETH CURRO MENDOSA  
SECRETARIO GENERAL

SECRETARÍA DEL  
AYUNTAMIENTO  
DE TEHUACÁN  
ADMINISTRACIÓN  
2021-2024  
4.2

  
C. JOSÉ ALFREDO VITELA CORRALES  
TESORERO MUNICIPAL

Gobierno  
de Tehuacán  
Desarrollo y futuro  
2021 - 2024  
TESORERÍA  
MUNICIPAL  
100.1.1

MUNICIPIO DE TEHUACÁN PUEBLA

ESTADO DE SITUACIÓN FINANCIERA  
Al 31 de Octubre de 2021 y 2020  
(Cifras en pesos)

	2021	2020	2021	2020
ACTIVO				
ACTIVO CIRCULANTE				
EFFECTIVO Y EQUIVALENTES	19,561,360.66	205,218,630.11	37,916,705.99	30,113,096.48
DERECHOS A RECIBIR EFFECTIVO O EQUIVALENTES	24,059,419.91	4,466,508.97	1,036.00	0.00
DERECHOS A RECIBIR BIENES O SERVICIOS	13,420,993.34	65,507,742.07	0.00	0.00
INVENTARIOS	0.00	0.00	0.00	0.00
ALMACENES	0.00	0.00	0.00	0.00
ESTIMACIÓN POR PÉRDIDAS O DETERIORO DE ACTIVOS CIRCULANTES	0.00	0.00	0.00	0.00
OTROS ACTIVOS CIRCULANTES	0.00	0.00	0.00	0.00
TOTAL DE ACTIVOS CIRCULANTES	57,041,773.91	275,192,881.15	766,280.36	865,559.80
ACTIVO NO CIRCULANTE				
INVERSIONES FINANCIERAS A LARGO PLAZO	0.00	0.00	0.00	0.00
DERECHOS A RECIBIR EFFECTIVO O EQUIVALENTES A LARGO PLAZO	29,288,750.00	29,288,750.00	0.00	0.00
BIENES INMUEBLES, INFRAESTRUCTURA Y CONSTRUCCIONES EN PROCESO	570,473,202.87	579,091,911.95	0.00	0.00
BIENES MUEBLES	153,397,934.52	144,994,386.52	0.00	0.00
ACTIVOS INTANGIBLES	6,015,945.70	2,803,545.70	0.00	0.00
DEPRECIACIÓN, DETERIORO Y AMORTIZACIÓN ACUMULADA DE BIENES	-132,205,092.85	-112,200,766.82	0.00	0.00
ACTIVOS DIFERIDOS	0.00	0.00	0.00	0.00
ESTIMACIÓN POR PÉRDIDA O DETERIORO DE ACTIVOS NO CIRCULANTES	0.00	0.00	0.00	0.00
OTROS ACTIVOS NO CIRCULANTES	0.00	0.00	0.00	0.00
TOTAL DE ACTIVOS NO CIRCULANTES	626,970,740.24	643,977,807.35	38,684,022.35	44,925,120.32
PASIVO				
PASIVO CIRCULANTE				
CUENTAS POR PAGAR A CORTO PLAZO				
DOCUMENTOS POR PAGAR A CORTO PLAZO				
PORCIÓN A CORTO PLAZO DE LA DEUDA PÚBLICA A LARGO PLAZO				
TÍTULOS Y VALORES A CORTO PLAZO				
PASIVOS DIFERIDOS A CORTO PLAZO				
FONDOS Y BIENES DE TERCEROS EN GARANTÍA Y/O ADMINISTRACIÓN A CORTO PLAZO				
PROVISIONES A CORTO PLAZO				
OTROS PASIVOS A CORTO PLAZO				
TOTAL DE PASIVOS CIRCULANTES			38,684,022.35	30,978,656.28
PASIVO NO CIRCULANTE				
CUENTAS POR PAGAR A LARGO PLAZO				
DOCUMENTOS POR PAGAR A LARGO PLAZO				
DEUDA PÚBLICA A LARGO PLAZO				
PASIVOS DIFERIDOS A LARGO PLAZO				
FONDOS Y BIENES DE TERCEROS EN GARANTÍA Y/O ADMINISTRACIÓN A LARGO PLAZO				
PROVISIONES A LARGO PLAZO				
TOTAL DE PASIVOS NO CIRCULANTES			0.00	0.00
TOTAL DEL PASIVO.....			38,684,022.35	44,925,120.32
HACIENDA PÚBLICA / PATRIMONIO				
HACIENDA PÚBLICA/PATRIMONIO CONTRIBUIDO			899,413,016.04	899,413,016.04
APORTACIONES			898,525,785.20	898,525,785.20
DONACIONES DE CAPITAL			887,230.84	887,230.84
ACTUALIZACIÓN DE LA HACIENDA PÚBLICA/PATRIMONIO			0.00	0.00

000017

MUNICIPIO DE TEHUACÁN PUEBLA


ESTADO DE SITUACIÓN FINANCIERA  
Al 31 de Octubre de 2021 y 2020  
(Cifras en pesos)

	2021	2020
HACIENDA PÚBLICA/PATRIMONIO GENERADO	-254,084,524.24	-25,167,447.86
RESULTADOS DEL EJERCICIO (AHORRO / DESAHORRO)	-224,913,816.48	108,502,317.31
RESULTADOS DE EJERCICIOS ANTERIORES	277,398,952.02	168,896,634.71
REVALUOS	0.00	0.00
RESERVAS	0.00	0.00
RECTIFICACIONES DE RESULTADOS DE EJERCICIOS ANTERIORES	-306,569,659.78	-302,566,399.88
EXCESO O INSUFICIENCIA EN LA ACTUALIZACIÓN DE LA HACIENDA PÚBLICA/PATRIMONIO	0.00	0.00
RESULTADO POR POSICIÓN MONETARIA	0.00	0.00
RESULTADO POR TENENCIA DE ACTIVOS NO MONETARIOS	0.00	0.00
TOTAL HACIENDA PÚBLICA/PATRIMONIO	645,328,491.80	874,245,568.18
TOTAL DEL PASIVO Y HACIENDA PÚBLICA/PATRIMONIO	684,012,514.15	919,170,688.50

Bajo protesta de decir verdad declaramos que los Estados Financieros y sus datos son razonablemente correctos y son responsabilidad del emisor.

*pedro hernandez*  
C. PEDRO TEPOLE HERNANDEZ  
PRESIDENTE MUNICIPAL

*Alejandro Pacheco*  
C. ALEJANDRO PACHECO  
SECRETARIO GENERAL



C. JOSÉ ALFREDO YATELA CORRALES  
TESORERO MUNICIPAL



MUNICIPIO DE TEHUACÁN PUEBLA

ESTADO DE VARIACIÓN EN LA HACIENDA PÚBLICA  
Del 1 de Enero al 31 de Octubre de 2021  
(Cifras en pesos)

Concepto	Hacienda Pública/ Patrimonio Contribuido	Hacienda Pública/ Patrimonio Generado de Ejercicios Ant.	Hacienda Pública/ Patrimonio Generado del Ejercicio	Exceso o Insuficiencia en la Actualización de la Hacienda Pública / Patrimonio /	TOTAL
Hacienda Pública / Patrimonio Contribuido Neto 2020	899,413,016.04				899,413,016.04
Aportaciones	898,525,785.20				898,525,785.20
Donaciones de Capital	887,230.84				887,230.84
Actualización de la Hacienda Pública/Patrimonio	0.00				0.00
Hacienda Pública / Patrimonio Generado Neto 2020		-133,669,765.17	108,502,317.31		-25,167,447.86
Resultados del Ejercicio (Ahorro/Desahorro)			108,502,317.31		108,502,317.31
Resultados de Ejercicios Anteriores		168,896,634.71			168,896,634.71
Revalúos		0.00			0.00
Reservas		0.00			0.00
Rectificaciones de Resultados de Ejercicios Anteriores		-302,566,399.88			-302,566,399.88
Exceso o Insuficiencia en la Actualización de la Hacienda Pública/Patrimonio Neto 2020				0.00	0.00
Resultado por Posición Monetaria				0.00	0.00
Resultado por Tenencia de Activos no Monetarios				0.00	0.00
Hacienda Pública / Patrimonio Neto Final 2020	899,413,016.04	-133,669,765.17	108,502,317.31	0.00	874,245,568.18
Cambios en la Hacienda Pública / Patrimonio Contribuido Neto 2021	0.00				0.00
Aportaciones	0.00				0.00
Donaciones de Capital	0.00				0.00
Actualización de la Hacienda Pública/Patrimonio	0.00				0.00

000019

MUNICIPIO DE TEHUACÁN PUEBLA

ESTADO DE VARIACIÓN EN LA HACIENDA PÚBLICA  
Del 1 de Enero al 31 de Octubre de 2021  
(Cifras en pesos)

Variaciones de la Hacienda Pública / Patrimonio Generado Neto 2021	108,502,317.31	-337,419,393.69	-228,917,076.38
Resultados del Ejercicio (Ahorro/Desahorro)		-224,913,816.48	-224,913,816.48
Resultados de Ejercicios Anteriores	108,502,317.31	-108,502,317.31	0.00
Revalúos		0.00	0.00
Reservas		0.00	0.00
Rectificaciones de Resultados de Ejercicios Anteriores		-4,003,259.90	-4,003,259.90
Cambios en el Exceso o Insuficiencia en la Actualización de la Hacienda Pública/Patrimonio Neto 2021			0.00
Resultado por Posición Monetaria			0.00
Resultado por Tenencia de Activos no Monetarios			0.00
Hacienda Pública / Patrimonio Neto Final 2021	899,413,016.04	-25,167,447.86	645,328,491.80

Bajo protesta de decir verdad declaramos que los Estados Financieros y sus notas, son razonablemente correctos y son responsabilidad del signatario.



pe Lu: Hernandez

C. PEDRO TEPOLE HERNÁNDEZ  
PRESIDENTE MUNICIPAL



MTR. ALEJANDRO MACBETH CARRO MENA  
SECRETARIO GENERAL



JOSÉ ALFREDO VIELA CORRALES  
TESORERO MUNICIPAL.



000020

## MUNICIPIO DE TEHUACÁN PUEBLA

ESTADO DE CAMBIOS EN LA SITUACIÓN FINANCIERA  
Al 31 de Octubre de 2021 y 2020  
(Cifras en pesos)

	Origen	Aplicación
	-----	-----
ACTIVO	235,158,174.35	-
ACTIVO CIRCULANTE	218,151,107.24	-
EFECTIVO Y EQUIVALENTES	185,657,269.45	-
DERECHOS A RECIBIR EFECTIVO O EQUIVALENTES	-	19,592,910.94
DERECHOS A RECIBIR BIENES O SERVICIOS INVENTARIOS	52,086,748.73	-
ALMACENES	-	-
ESTIMACIÓN POR PÉRDIDAS O DETERIORO DE ACTIVOS CIRCULANTES	-	-
OTROS ACTIVOS CIRCULANTES	-	-
ACTIVO NO CIRCULANTE	17,007,067.11	-
INVERSIONES FINANCIERAS A LARGO PLAZO	-	-
DERECHOS A RECIBIR EFECTIVO O EQUIVALENTES A LARGO PLAZO	-	-
BIENES INMUEBLES, INFRAESTRUCTURA Y CONSTRUCCIONES EN PROCESO	8,618,709.08	-
BIENES MUEBLES	-	8,403,548.00
ACTIVOS INTANGIBLES	-	3,212,400.00
DEPRECIACIÓN, DETERIORO Y AMORTIZACIÓN ACUMULADA DE BIENES	20,004,306.03	-
ACTIVOS DIFERIDOS	-	-
ESTIMACIÓN POR PÉRDIDA O DETERIORO DE ACTIVOS NO CIRCULANTES	-	-
OTROS ACTIVOS NO CIRCULANTES	-	-
PASIVO	-	6,241,097.97
PASIVO CIRCULANTE	7,705,366.07	-
CUENTAS POR PAGAR A CORTO PLAZO	7,803,609.51	-
DOCUMENTOS POR PAGAR A CORTO PLAZO	1,036.00	-
PORCIÓN A CORTO PLAZO DE LA DEUDA PÚBLICA A LARGO PLAZO	-	-
TÍTULOS Y VALORES A CORTO PLAZO	-	-
PASIVOS DIFERIDOS A CORTO PLAZO	-	-
FONDOS Y BIENES DE TERCEROS EN GARANTÍA Y/O ADMINISTRACIÓN A CORTO PLAZO	-	-
PROVISIONES A CORTO PLAZO	-	-
OTROS PASIVOS A CORTO PLAZO	-	99,279.44
PASIVO NO CIRCULANTE	-	13,946,464.04
CUENTAS POR PAGAR A LARGO PLAZO	-	-
DOCUMENTOS POR PAGAR A LARGO PLAZO	-	13,946,464.04
DEUDA PÚBLICA A LARGO PLAZO	-	-
PASIVOS DIFERIDOS A LARGO PLAZO	-	-
FONDOS Y BIENES DE TERCEROS EN GARANTÍA Y/O ADMINISTRACIÓN A LARGO PLAZO	-	-
PROVISIONES A LARGO PLAZO	-	-
HACIENDA PÚBLICA/PATRIMONIO	-	228,917,076.38

MUNICIPIO DE TEHUACÁN PUEBLA

000022

ESTADO DE CAMBIOS EN LA SITUACIÓN FINANCIERA  
Al 31 de Octubre de 2021 y 2020  
(Cifras en pesos)

	Origen	Aplicación
HACIENDA PÚBLICA/PATRIMONIO CONTRIBUIDO	-	-
APORTACIONES	-	-
DONACIONES DE CAPITAL	-	-
ACTUALIZACIÓN DE LA HACIENDA PÚBLICA/PATRIMONIO	-	-
HACIENDA PÚBLICA/PATRIMONIO GENERADO	-	228,917,076.38
RESULTADOS DEL EJERCICIO (AHORRO / DESAHORRO)	-	333,416,133.79
RESULTADOS DE EJERCICIOS ANTERIORES	108,502,317.31	-
REVALÚOS	-	-
RESERVAS	-	-
RECTIFICACIONES DE RESULTADOS DE EJERCICIOS ANTERIORES	-	4,003,259.90
EXCESO O INSUFICIENCIA EN LA ACTUALIZACIÓN DE LA HACIENDA PÚBLICA/PATRIMONIO	-	-
RESULTADO POR POSICIÓN MONETARIA	-	-
RESULTADO POR TENENCIA DE ACTIVOS NO MONETARIOS	-	-

Bajo protesta de decir verdad declaramos que los Estados Financieros y sus notas, son razonablemente correctos y son responsabilidad del emisor.

*pe su depulse*  
C. PEDRO TEPOLE HERNANDEZ  
PRESIDENTE MUNICIPAL

**Gobierno de Tehuacán**  
Desarrollo y futuro  
2021 - 2024  
PRESIDENCIA  
100.1.1

MTRO. ALEJANDRO MACBETH CURRO MENDOZA  
SECRETARIO GENERAL

C. JOSÉ ALFREDO VITELA CORRALES  
TESORERO MUNICIPAL

**Gobierno de Tehuacán**  
Desarrollo y futuro  
2021 - 2024  
TESORERÍA MUNICIPAL  
200.1.1

Del 1 de Enero al 31 de Octubre de 2021 y 2020  
(Cifras en pesos)

000023

2021 ----- 2020

## FLUJOS DE EFECTIVO DE LAS ACTIVIDADES DE OPERACIÓN

ORIGEN		
IMPUESTOS	699,712,739.82	849,700,379.40
CUOTAS Y APORTACIONES DE SEGURIDAD SOCIAL	67,420,842.00	60,380,164.28
	0.00	0.00
CONTRIBUCIONES DE MEJORAS	0.00	0.00
DERECHOS	55,290,061.34	62,355,498.33
PRODUCTOS DE TIPO CORRIENTE	3,545,257.21	5,606,671.68
APROVECHAMIENTOS DE TIPO CORRIENTE	7,275,579.19	8,584,244.51
INGRESOS POR VENTA DE BIENES Y PRESTACIÓN DE SERVICIOS	0.00	0.00
PART.APORT.CONV.INCENT. DERIV. D/COLAB. FISCAL, F. DIST. DE APORT	566,050,149.83	712,487,435.07
TRANSFERENCIAS, ASIGNACIONES, SUBSIDIOS Y SUBVENCIONES Y PENSIONES Y JUBILACIONES	0.00	0.00
OTROS ORÍGENES DE OPERACIÓN	130,850.25	286,365.53
APLICACIÓN	517,612,257.11	567,249,924.98
SERVICIOS PERSONALES	257,102,739.81	307,459,935.78
MATERIALES Y SUMINISTROS	67,768,184.33	55,570,275.12
SERVICIOS GENERALES	105,176,673.62	112,690,973.45
TRANSFERENCIAS INTERNAS Y ASIGNACIONES AL SECTOR PÚBLICO	59,896,959.00	67,533,787.56
TRANSFERENCIAS AL RESTO DEL SECTOR PÚBLICO	0.00	0.00
SUBSIDIOS Y SUBVENCIONES	0.00	0.00
AYUDAS SOCIALES	16,938,379.35	12,785,140.07
PENSIONES Y JUBILACIONES	10,729,321.00	11,209,813.00
TRANSFERENCIAS A FIDEICOMISOS, MANDATOS Y CONTRATOS ANÁLOGOS	0.00	0.00
TRANSFERENCIAS A LA SEGURIDAD SOCIAL	0.00	0.00
DONATIVOS	0.00	0.00
TRANSFERENCIAS AL EXTERIOR	0.00	0.00
PARTICIPACIONES	0.00	0.00
APORTACIONES	0.00	0.00
CONVENIOS	0.00	0.00
OTRAS APLICACIONES DE OPERACIÓN	0.00	0.00
FLUJOS NETOS DE EFECTIVO POR ACTIVIDADES DE OPERACIÓN	182,100,482.71	282,450,454.42

Del 1 de Enero al 31 de Octubre de 2021 y 2020  
(Cifras en pesos)

2021 ----- 2020

FLUJOS DE EFECTIVO DE LAS ACTIVIDADES DE INVERSIÓN

ORIGEN	0.00	0.00
BIENES INMUEBLES, INFRAESTRUCTURA Y CONSTRUCCIONES EN PROCESO	0.00	0.00
BIENES MUEBLES	0.00	0.00
OTROS ORÍGENES DE INVERSIÓN	0.00	0.00
APLICACIÓN	389,379,188.08	183,550,768.36
BIENES INMUEBLES, INFRAESTRUCTURA Y CONSTRUCCIONES EN PROCESO	377,763,240.08	160,965,963.88
BIENES MUEBLES	8,403,548.00	20,226,202.94
OTRAS APLICACIONES DE INVERSIÓN	3,212,400.00	2,358,601.54
FLUJOS NETOS DE EFECTIVO POR ACTIVIDADES DE INVERSIÓN	-389,379,188.08	-183,550,768.36

FLUJOS DE EFECTIVO DE LAS ACTIVIDADES DE FINANCIAMIENTO

ORIGEN	32,493,837.79	0.00
ENDEUDAMIENTO NETO	0.00	0.00
INTERNO	0.00	0.00
EXTERNO	0.00	0.00
OTROS ORÍGENES DE FINANCIAMIENTO	32,493,837.79	0.00
APLICACIÓN	10,872,401.87	109,432,792.38
SERVICIOS DE LA DEUDA	0.00	0.00
INTERNO	0.00	0.00
EXTERNO	0.00	0.00
OTRAS APLICACIONES DE FINANCIAMIENTO	10,872,401.87	109,432,792.38
FLUJOS NETOS DE EFECTIVO POR ACTIVIDADES DE FINANCIAMIENTO	21,621,435.92	-109,432,792.38

000024

Del 1 de Enero al 31 de Octubre de 2021 y 2020  
(Cifras en pesos)

	2021	2020
Incremento/Disminución Neta en el Efectivo y Equivalentes al Efectivo	-185,657,269.45	-10,533,106.32
Efectivo y Equivalentes al Efectivo al Inicio del Ejercicio	205,218,630.11	215,751,736.43
Efectivo y Equivalentes al Efectivo al Final del Ejercicio	19,561,360.66	205,218,630.11

Bajo protesta de decir verdad declaramos que los Estados Financieros y sus notas, son razonablemente correctos y son responsabilidad de mis señores.



C. PEDRO TEPOLE HERNÁNDEZ  
PRESIDENTE MUNICIPAL



MTRO. ALEJANDRO MACFETH GERRERO MENDOZA  
SECRETARÍA GENERAL



IC. JOSÉ ALFREDO VITEJA CORRALES  
TESORERO MUNICIPAL



INFORME SOBRE PASIVOS CONTINGENTES  
Al 31 de Octubre de 2021  
(Cifras en pesos)

Bajo protesta de decir verdad declaramos que los Estados Financieros y sus datos son razonablemente correctos y son responsabilidad del emisor.

*pe lvo te pole*

C. PEDRO TEPOLE HERNANDEZ  
PRESIDENTE MUNICIPAL  
Gobierno de Tehuacán  
Desarrollo y futuro >  
2021 - 2024  
PRESIDENCIA  
100.1.1

MTRO. ALEJANDRO MACBETH CURRO MENDOZA  
SECRETARIO GENERAL

ESTADOS UNIDOS MEXICANOS  
SECRETARÍA DEL  
AYUNTAMIENTO  
DE TEHUACÁN  
ADMINISTRACIÓN  
2021-2024  
4.2

*[Signature]*  
C. JOSÉ ALFREDO VITELA CORRALES  
TESORERO MUNICIPAL.

ESTADOS UNIDOS MEXICANOS  
Gobierno de Tehuacán  
Desarrollo y futuro >  
2021 - 2024  
TESORERÍA  
MUNICIPAL  
100.1.1

## MUNICIPIO DE TEHUACÁN PUEBLA

ESTADO ANALÍTICO DEL ACTIVO  
Del 1 de Enero al 31 de Octubre de 2021  
(Cifras en pesos)

000027

Concepto	Saldo Inicial 1	Cargos del periodo 2	Abonos del periodo 3	Saldo final 4=(1+2-3)	Variación del periodo 5=(4-1)
ACTIVO	919,170,688.50	2,092,946,493.87	2,328,104,668.22	684,012,514.15	-235,158,174.35
ACTIVO CIRCULANTE	275,192,881.15	1,702,527,635.99	1,920,678,743.23	57,041,773.91	-218,151,107.24
EFFECTIVO Y EQUIVALENTES	205,218,630.11	921,147,393.51	1,106,804,662.96	19,561,360.66	-185,657,269.45
DERECHOS A RECIBIR EFECTIVO O EQUIVALENTES	4,466,508.97	719,845,628.16	700,252,717.22	24,059,419.91	19,592,910.94
DERECHOS A RECIBIR BIENES O SERVICIOS	65,507,742.07	61,534,614.32	113,621,363.05	13,420,993.34	-52,086,748.73
INVENTARIOS	0.00	0.00	0.00	0.00	0.00
ALMACENES	0.00	0.00	0.00	0.00	0.00
ESTIMACIÓN POR PÉRDIDAS O DETERIORO DE ACTIVOS CIRCULANTES	0.00	0.00	0.00	0.00	0.00
OTROS ACTIVOS CIRCULANTES	0.00	0.00	0.00	0.00	0.00
ACTIVO NO CIRCULANTE	643,977,807.35	390,418,857.88	407,425,924.99	626,970,740.24	-17,007,067.11
INVERSIONES FINANCIERAS A LARGO PLAZO	0.00	0.00	0.00	0.00	0.00
DERECHOS A RECIBIR EFECTIVO O EQUIVALENTES A LARGO PLAZO	29,288,750.00	0.00	0.00	29,288,750.00	0.00
BIENES INMUEBLES, INFRAESTRUCTURA Y CONSTRUCCIONES EN PROCESO	579,091,911.95	377,763,240.08	386,381,949.16	570,473,202.87	-8,618,709.08
BIENES MUEBLES	144,994,386.52	9,031,592.00	628,044.00	153,397,934.52	8,403,548.00
ACTIVOS INTANGIBLES	2,803,545.70	3,212,400.00	0.00	6,015,945.70	3,212,400.00
DEPRECIACIÓN, DETERIORO Y AMORTIZACIÓN ACUMULADA DE BIENES	-112,200,786.82	411,625.80	20,415,931.83	-132,205,092.85	-20,004,306.03
ACTIVOS DIFERIDOS	0.00	0.00	0.00	0.00	0.00
ESTIMACIÓN POR PÉRDIDA O DETERIORO DE ACTIVOS NO CIRCULANTES	0.00	0.00	0.00	0.00	0.00
OTROS ACTIVOS NO CIRCULANTES	0.00	0.00	0.00	0.00	0.00

Bajo protesta de decir verdad declaramos que los Estados Financieros y sus notas, son razonablemente correctos y son responsabilidad del emisor.

ESTADO ANALÍTICO DEL ACTIVO  
Del 1 de Enero al 31 de Octubre de 2021  
(Cifras en pesos)



Gobierno de Tehuacán  
Desarrollo y futuro  
PRESIDENCIA  
100.1.1

C. PEDRO TEPOLE HERNÁNDEZ

PRESIDENTE MUNICIPAL



SECRETARÍA DE AYUNTAMIENTO DE TEHUACÁN  
ADM. 2021-2024  
SECRETARÍA GENERAL

MTR. ALEJANDRO MACBEN CURRO MENDOZA

SECRETARIO GENERAL

*[Handwritten signature]*

C. JOSÉ ALFREDO VITELA CORRELES

TESORERO MUNICIPAL



Gobierno de Tehuacán  
Desarrollo y futuro  
2021 - 2024  
TESORERÍA MUNICIPAL  
200.1.1

ESTADO ANALÍTICO DE LA DEUDA Y OTROS PASIVOS  
Del 1 de Enero al 31 de Octubre de 2021  
(Cifras en pesos)

DENOMINACIÓN DE LAS DEUDAS	Moneda de Contratación	Institución o País Acreedor	Saldo Inicial del Periodo	Saldo Final del Periodo
<b>DEUDA PÚBLICA</b>				
CORTO PLAZO				
<b>DEUDA INTERNA</b>				
Instituciones de Crédito			0.00	0.00
Títulos y Valores			0.00	0.00
Arrendamientos financieros			0.00	0.00
<b>DEUDA EXTERNA</b>				
Organismos Financieros Internacionales			0.00	0.00
Deuda Bilateral			0.00	0.00
Títulos y Valores			0.00	0.00
Arrendamientos Financieros			0.00	0.00
<b>SUBTOTAL CORTO PLAZO</b>			0.00	0.00
LARGO PLAZO				
<b>DEUDA INTERNA</b>				
Instituciones de Crédito			0.00	0.00
Títulos y Valores			0.00	0.00
Arrendamientos financieros			0.00	0.00
<b>DEUDA EXTERNA</b>				
Organismos Financieros Internacionales			0.00	0.00
Deuda Bilateral			0.00	0.00
Títulos y Valores			0.00	0.00
Arrendamientos Financieros			0.00	0.00
<b>SUBTOTAL LARGO PLAZO</b>			0.00	0.00
<b>OTROS PASIVOS</b>			44,925,120.32	38,684,022.35
<b>TOTAL DEUDA Y OTROS PASIVOS</b>			44,925,120.32	38,684,022.35

Bajo protesta de decir verdad declaramos que los Estados Financieros y sus notas, son razonablemente correctos y son responsabilidad del emisor.

*para la Fe Pública*

C. PEDRO TEPOLE HERNANDEZ  
PRESIDENTE MUNICIPAL  
2021 - 2024

PRESIDENCIAL  
100.L.1

MTRO. ALEJANDRO MACBETH CURRO MENDOZA  
SECRETARIO GENERAL

C. JOSÉ ALFREDO VITTA CORRALES  
TESORERO MUNICIPAL



Rubro de Ingresos	Ingreso Estimado (1)	Ampliaciones y Reducciones (2)	Ingreso Modificado (3=1+2)	Ingreso Devengado (4)	Ingreso Recaudado (5)	Diferencia (6=5-1)
IMPUESTOS	87,915,865.47	-10,543,786.81	77,372,078.66	67,420,842.00	67,399,586.00	-20,516,279.47
CUOTAS Y APORTACIONES DE SEGURIDAD SOCIAL	0.00	0.00	0.00	0.00	0.00	0.00
CONTRIBUCIONES DE MEJORAS	0.00	0.00	0.00	0.00	0.00	0.00
DERECHOS	60,714,075.12	13,223,601.69	73,937,676.81	55,290,061.34	55,156,261.84	-5,557,813.28
PRODUCTOS	8,565,612.10	559,261.64	9,124,873.74	3,545,257.21	3,531,877.21	-5,033,734.89
APROVECHAMIENTOS	10,696,584.29	-315,892.02	10,380,692.27	7,275,579.19	7,274,709.19	-3,421,875.10
INGRESOS POR VENTAS DE BIENES,	0.00	0.00	0.00	0.00	0.00	0.00
PRESTACIÓN DE SERVICIOS Y OTROS INGRESOS						
PARTICIPACIONES, APORTACIONES, CONVENIOS, INCENTIVOS DERIV. DE LA COLAB. FISCAL Y FONDOS DIST. DE APORT	774,299,620.78	-27,066,893.86	747,232,726.92	566,050,149.83	548,241,986.26	-226,057,634.52
TRANSFERENCIAS, ASIGNACIONES, SUBSIDIOS Y SUBVENCIONES, Y PENSIONES Y JUBILACIONES	0.00	0.00	0.00	0.00	0.00	0.00
INGRESOS DERIVADOS DE FINANCIAMIENTOS	0.00	238,439,880.78	238,439,880.78	0.00	0.00	0.00
TOTAL	942,191,757.76	214,296,171.42	1,156,487,929.18	699,581,889.57	681,604,420.50	
Ingresos Excedentes						0.00

Del 1 de Enero al 31 de Octubre de 2021  
(Cifras en pesos)

Estado Analítico de Ingresos por Fuente de Financiamiento	Ingreso Estimado (1)	Ampliaciones/ Reducciones (2)	Ingreso Modificado (3=1+2)	Ingreso Devengado (4)	Ingreso Recaudado (5)	Diferencia (6=5-1)
INGRESOS DEL PODER EJECUTIVO FEDERAL O ESTATAL Y DE LOS MUNICIPIOS	942,191,757.76	-24,143,709.36	918,048,048.40	699,581,889.57	681,604,420.50	-260,587,337.26
IMPUESTOS	87,915,865.47	-10,543,786.81	77,372,078.66	67,420,842.00	67,399,586.00	-20,516,279.47
CUOTAS Y APORTACIONES DE SEGURIDAD SOCIAL	0.00	0.00	0.00	0.00	0.00	0.00
CONTRIBUCIONES DE MEJORAS	0.00	0.00	0.00	0.00	0.00	0.00
DERECHOS	60,714,075.12	13,223,601.69	73,937,676.81	55,290,061.34	55,156,261.84	-5,557,813.28
PRODUCTOS	8,565,612.10	559,261.64	9,124,873.74	3,545,257.21	3,531,877.21	-5,033,734.89
APROVECHAMIENTOS	10,696,584.29	-315,892.02	10,380,692.27	7,275,579.19	7,274,709.19	-3,421,875.10
PARTICIPACIONES, APORTACIONES, CONVENTOS, INCENTIVOS DERIV. DE LA COLAB. FISCAL Y FONDOS DIST. DE APORT	774,299,620.78	-27,066,893.86	747,232,726.92	566,050,149.83	548,241,986.26	-226,057,634.52
TRANSFERENCIAS, ASIGNACIONES, SUBSIDIOS Y SUBVENCIONES, Y PENSIONES Y JUBILACIONES	0.00	0.00	0.00	0.00	0.00	0.00
INGRESOS DE LOS ENTES PÚBLICOS DE LOS PODERES LEGISLATIVO Y JUDICIAL, DE LOS ÓRGANOS AUTÓNOMOS Y DEL SECTOR PARAESTATAL O PARAMUNICIPAL, ASÍ COMO DE LAS EMPRESAS PRODUCTIVAS DEL ESTADO	0.00	0.00	0.00	0.00	0.00	0.00
CUOTAS Y APORTACIONES DE SEGURIDAD SOCIAL	0.00	0.00	0.00	0.00	0.00	0.00
PRODUCTOS	0.00	0.00	0.00	0.00	0.00	0.00
INGRESOS POR VENTAS DE BIENES, PRESTACIÓN DE SERVICIOS Y OTROS INGRESOS	0.00	0.00	0.00	0.00	0.00	0.00
TRANSFERENCIAS, ASIGNACIONES, SUBSIDIOS Y SUBVENCIONES, Y PENSIONES Y JUBILACIONES	0.00	0.00	0.00	0.00	0.00	0.00

000031

Del 1 de Enero al 31 de Octubre de 2021  
(Cifras en pesos)

Estado Analítico de Ingresos por Fuente de Financiamiento	Ingreso Estimado (1)	Ampliaciones/ Reducciones (2)	Ingreso Modificado (3=1+2)	Ingreso Devengado (4)	Ingreso Recaudado (5)	Diferencia (6=5-1)
INGRESOS DERIVADOS DE FINANCIAMIENTO	0.00	238,439,880.78	238,439,880.78	0.00	0.00	0.00
INGRESOS DERIVADOS DE FINANCIAMIENTOS	0.00	238,439,880.78	238,439,880.78	0.00	0.00	0.00
<b>TOTAL</b>	<b>942,191,757.76</b>	<b>214,296,171.42</b>	<b>1,156,487,929.18</b>	<b>699,581,889.57</b>	<b>681,604,420.50</b>	<b>0.00</b>

Ingresos Excedentes 0.00

Bajo protesta de decir verdad declaramos que los Estados Financieros y sus bases de datos son razonablemente correctos y son responsabilidad del emisor

*pe lu Hernandez*  
C. PEDRO TEPOLE HERNANDEZ  
PRESIDENTE MUNICIPAL



SECRETARÍA DEL  
AYUNTAMIENTO  
DE TEHUACÁN  
ADMINISTRACIÓN  
707-2024  
MTR. ALEJANDRO MAGEZAH CURRO MENDOZA  
SECRETARIO GENERAL

*Jose Alfredo Viteja*  
C. JOSÉ ALFREDO VITEJA  
TRESORERO MUNICIPAL



Gobierno  
de Tehuacán  
Desarrollo y futuro  
2021 - 2024  
TESORERÍA  
MUNICIPAL  
200-11

000032

MUNICIPIO DE TEHUACÁN PUEBLA

ESTADO ANALÍTICO DEL EJERCICIO DEL PRESUPUESTO DE EGRESOS  
CLASIFICACIÓN ADMINISTRATIVA

Del 1 de Enero al 31 de Octubre de 2021  
(Cifras en pesos)

Concepto	Egreso Aprobado (1)	Ampliaciones/Reducciones (2)	Egreso Modificado (3=1+2)	Egreso Devengado (4)	Egreso Pagado (5)	Subejercicio (6=3-4)
3	942,191,757.76	214,296,171.42	1,156,487,929.18	907,619,489.19	887,196,098.62	248,868,439.99
3.1	942,191,757.76	214,296,171.42	1,156,487,929.18	907,619,489.19	887,196,098.62	248,868,439.99
3.1.1	942,191,757.76	214,296,171.42	1,156,487,929.18	907,619,489.19	887,196,098.62	248,868,439.99
3.1.1.1	942,191,757.76	214,296,171.42	1,156,487,929.18	907,619,489.19	887,196,098.62	248,868,439.99
3.1.1.1.1	942,191,757.76	214,296,171.42	1,156,487,929.18	907,619,489.19	887,196,098.62	248,868,439.99
	(AYUNTAMIENTO)					
3.1.1.1.1.156	942,191,757.76	214,296,171.42	1,156,487,929.18	907,619,489.19	887,196,098.62	248,868,439.99
000	0.00	0.00	0.00	0.00	0.00	0.00
0000	0.00	0.00	0.00	0.00	0.00	0.00
0101	33,040,209.54	671,597.87	33,711,807.41	26,165,477.91	26,094,942.98	7,546,329.50
0102	6,922,776.03	1,781,088.00	8,703,864.03	6,437,677.99	6,433,924.34	2,266,186.04
0201	9,467,442.60	-1,211,172.46	8,256,270.14	6,188,061.23	6,185,210.63	2,068,208.91
0301	18,473,950.34	2,167,617.28	20,641,567.62	14,870,404.31	14,842,924.40	5,771,163.31
	MUNICIPALES					
0302	5,682,627.08	1,928,616.86	7,611,243.94	6,155,947.97	6,155,947.97	1,455,295.97
	COORDINACIÓN DE ALUMBRADO PÚBLICO (DIR. SERV. PUB. MPALES.)					
0303	0.00	0.00	0.00	0.00	0.00	0.00
	COORDINACIÓN DE PARQUES Y JARDINES (DIR. SERV. PUB. MPALES.)					
0304	0.00	0.00	0.00	0.00	0.00	0.00
	COORDINACIÓN DE CONTROL CANINO (DIR. SERV. PUB. MPALES.)					
0305	0.00	0.00	0.00	0.00	0.00	0.00
	COORDINACIÓN DE MANTENIMIENTO A EDIFICIOS (DIR. SERV. PUB. MPALES.)					
0306	2,626,140.91	63,313.01	2,689,453.92	2,049,191.37	2,043,341.88	640,262.55
	ADMINISTRACIÓN DEL PANTEÓN MUNICIPAL (DIR. SERV. PUB. MPALES.)					
0307	6,827,240.54	68,406.54	6,895,647.08	4,979,318.99	4,817,978.07	1,916,328.09
	ADMINISTRACIÓN DEL RASTRO MUNICIPAL (DIR. SERV. PUB. MPALES.)					
0308	4,932,952.39	7,015.58	4,939,967.97	3,938,716.75	3,934,095.82	1,001,251.22
0309	0.00	0.00	0.00	0.00	0.00	0.00
0310	2,098,620.93	-423,214.43	1,675,406.50	1,107,245.73	1,107,245.73	568,160.77
0311	0.00	0.00	0.00	0.00	0.00	0.00
	COORDINACIÓN DE MANTENIMIENTO DE EDIFICIOS					
0401	6,402,533.51	760,434.91	7,162,968.42	5,095,701.38	5,090,831.78	2,067,267.04
0501	3,330,517.01	332,623.66	3,663,140.67	2,883,196.98	2,883,196.98	779,943.69
0502	5,822,386.51	108,647.22	5,931,033.73	3,396,463.50	3,213,797.48	2,534,570.23
0503	5,366,099.08	775,051.45	6,141,150.53	4,455,250.86	4,455,250.86	1,685,899.67
0504	0.00	0.00	0.00	0.00	0.00	0.00
	UNIDADES Y CANCHAS					
0601	123,826,789.13	10,723,744.18	134,550,533.31	79,496,792.74	78,901,532.18	55,053,740.57
0602	0.00	0.00	0.00	0.00	0.00	0.00
0603	37,994,205.70	7,158,058.67	45,152,264.37	25,186,276.57	24,972,984.41	19,965,987.80

000033

MUNICIPIO DE TEHUACÁN PUEBLA

ESTADO ANALÍTICO DEL EJERCICIO DEL PRESUPUESTO DE EGRESOS  
CLASIFICACIÓN ADMINISTRATIVA

Del 1 de Enero al 31 de Octubre de 2021  
(Cifras en pesos)

000034

Concepto	Egreso Aprobado (1)	Ampliaciones/Reducciones (2)	Egreso Modificado (3=1+2)	Egreso Devengado (4)	Egreso Pagado (5)	Subejercicio (6=3-4)
0604 DIRECCIÓN DE PROTECCIÓN CIVIL Y BOMBEROS	19,686,823.31	-75,809.84	19,611,013.47	12,384,612.54	12,344,255.64	7,226,400.93
0605 DIRECCIÓN DE TRÁNSITO MUNICIPAL	29,867,181.88	13,089,049.78	42,956,231.66	31,466,132.18	31,290,352.25	11,490,099.48
0606 SECRETARÍA DE SEGURIDAD PÚBLICA	0.00	0.00	0.00	0.00	0.00	0.00
0701 DIRECCIÓN DE INGRESOS	17,570,706.75	-415,365.15	17,155,341.60	13,871,107.83	13,871,107.83	3,284,233.77
0702 TESORERÍA MUNICIPAL	49,543,878.70	-2,617,643.49	46,926,235.21	41,750,796.41	40,796,383.51	5,175,438.80
0703 DIRECCIÓN DE CONTABILIDAD	5,942,902.80	-925,862.44	5,017,040.36	4,192,633.89	4,192,633.89	824,406.47
0704 DIRECCIÓN DE EGRESOS	3,622,170.34	-200,822.74	3,421,347.60	2,629,115.34	2,629,115.34	792,232.26
0705 DIRECCIÓN DE INFORMACIÓN GEOGRÁFICA Y CATÁSTRO	6,617,614.06	2,057,707.16	8,675,321.22	7,082,861.66	7,082,861.66	1,592,459.56
0706 DIRECCIÓN DE COMPRAS	3,924,307.60	-673,497.52	3,250,810.08	2,700,872.98	2,700,872.98	549,937.10
0707 COORDINACIÓN DE BIENES MUEBLES	0.00	0.00	0.00	0.00	0.00	0.00
0708 COORDINACIÓN DE LICITACIONES	0.00	0.00	0.00	0.00	0.00	0.00
0801 SISTEMA DIF MUNICIPAL	12,679,999.98	2,440,000.04	15,120,000.02	13,400,000.00	13,400,000.00	1,720,000.02
0803 J. A. SANTA ANA TELOXTOC	1,138,395.00	0.00	1,138,395.00	948,662.50	474,331.25	189,732.50
0804 J. A. SANTA CATARINA OTZOLOTEPEC	1,116,343.08	0.00	1,116,343.08	930,285.90	930,285.90	186,057.18
0805 J. A. SAN DIEGO CHALMA	1,234,210.56	0.00	1,234,210.56	1,028,508.80	1,028,508.80	205,701.76
0806 J. A. SAN CRISTÓBAL TEPETEOCAN	1,123,458.00	0.00	1,123,458.00	936,215.00	936,215.00	187,243.00
0807 J. A. SANTA CRUZ ACAPA	1,211,492.28	0.00	1,211,492.28	1,009,576.90	1,009,576.90	201,915.38
0808 J. A. SAN LORENZO TEOTIHILCO	1,415,252.40	0.00	1,415,252.40	1,179,377.00	1,061,439.30	235,875.40
0809 J. A. SAN MARCOS NECOXTLA	1,058,091.24	0.00	1,058,091.24	881,742.70	881,742.70	176,348.54
0810 J. A. SANTA MARÍA COPAN	2,849,542.92	0.00	2,849,542.92	2,420,619.10	1,233,309.55	428,923.82
0811 J. A. SAN NICOLAS TETITZINTLA	1,915,186.92	0.00	1,915,186.92	1,595,980.10	1,436,382.09	319,206.82
0812 J. A. SAN PABLO TEPETZINGO	1,241,259.00	0.00	1,241,259.00	1,034,382.50	1,034,382.50	206,876.50
0813 J. A. SAN PEDRO ACOQUIACO	1,623,095.28	0.00	1,623,095.28	1,352,579.40	1,217,321.46	270,515.88
0814 J. A. MAGDALENA CUAYUCATEPEC	1,371,933.84	0.00	1,371,933.84	1,143,278.20	1,143,278.20	228,655.64
0815 I. EL ENCINAL	200,000.04	0.00	200,000.04	166,666.70	166,666.70	33,333.34
0816 I. PLAN DE FIERRO	99,999.96	0.00	99,999.96	83,333.30	83,333.30	16,666.66
0817 I. RANCHO CABRAS	399,999.96	0.00	399,999.96	333,333.30	299,999.97	66,666.66
0818 I. SAN VICENTE FERRER	618,488.16	0.00	618,488.16	515,406.80	360,784.76	103,081.36
0903 SECRETARÍA DE INFRAESTRUCTURA, SUSTENTABILIDAD Y ORDENAMIENTO TERRITORIAL	0.00	0.00	0.00	0.00	0.00	0.00
0904 DIRECCIÓN DE OBRAS PÚBLICAS	353,521,221.56	177,329,995.98	530,851,217.54	460,681,648.89	445,252,637.49	70,169,568.65
0905 DIRECCIÓN DE DESARROLLO SOCIAL	5,846,850.91	230,377.96	6,077,228.87	4,554,295.41	4,552,783.61	1,522,933.46
0906 SECRETARÍA DE DESARROLLO HUMANO E INCLUSION SOCIAL	0.00	0.00	0.00	0.00	0.00	0.00
0907 INAPAM	0.00	0.00	0.00	0.00	0.00	0.00
1001 DIRECCIÓN DE COMUNICACIÓN SOCIAL	6,698,721.38	-382,107.88	6,316,613.50	5,304,343.22	5,204,915.22	1,012,270.28
1002 DIRECCIÓN DE ASUNTOS JURÍDICOS	3,860,607.53	-148,768.27	3,711,839.26	2,435,494.83	2,435,494.83	1,276,344.43
1003 DIRECCIÓN DE ATENCIÓN CIUDADANA	2,007,434.24	981,320.00	2,988,754.24	2,496,972.44	2,496,972.44	491,781.80
1004 SALÓN DE REGIDORES	0.00	0.00	0.00	0.00	0.00	0.00

MUNICIPIO DE TEHUACÁN PUEBLA

ESTADO ANALÍTICO DEL EJERCICIO DEL PRESUPUESTO DE EGRESOS  
CLASIFICACIÓN ADMINISTRATIVA

Del 1 de Enero al 31 de Octubre de 2021  
(Cifras en pesos)

Concepto	Egreso Aprobado (1)	Ampliaciones/Reducciones (2)	Egreso Modificado (3=1+2)	Egreso Devengado (4)	Egreso Pagado (5)	Subejercicio (6=3-4)
1005 CONTRALORÍA MUNICIPAL	12,305,114.28	2,972,717.80	15,277,832.08	12,182,878.97	12,182,371.72	3,094,953.11
1006 DIRECCIÓN DE INFORMÁTICA Y SISTEMAS	0.00	0.00	0.00	113,144.45	0.00	-113,144.45
1007 DIRECCIÓN DE PLANEACIÓN, EVALUACIÓN Y PROYECTOS	3,822,013.31	160,630.00	3,982,643.31	3,414,202.91	3,414,202.91	568,440.40
1008 SINDICATURA	7,742,355.53	1,228,782.67	8,971,138.20	6,685,056.42	6,683,323.27	2,286,081.78
1009 SECRETARÍA DEL AYUNTAMIENTO	8,851,466.50	-1,207,512.29	7,643,954.21	5,016,810.06	5,016,647.74	2,627,144.15
1010 DIRECCIÓN DE REGISTRO CIVIL	5,571,431.45	-74,745.95	5,496,685.50	3,148,763.67	3,148,763.67	2,347,921.83
1011 OFICINA DE PRESIDENCIA	26,112,296.82	-1,151,230.45	24,961,066.37	21,007,057.98	20,941,136.88	3,954,008.39
1012 DIRECCIÓN DE RECURSOS HUMANOS	31,553,702.93	-5,765,767.17	25,787,935.76	15,076,006.54	15,076,006.54	10,711,929.22
1013 DIRECCIÓN DE PATRIMONIO HISTÓRICO	1,738,309.06	-19,152.00	1,719,157.06	1,334,316.80	1,334,316.80	384,840.26
1014 INSTITUTO MUNICIPAL DE LA MUJER	2,517,400.95	225,547.04	2,742,947.99	1,961,256.71	1,960,837.23	781,691.28
1015 INSTITUTO MUNICIPAL DE LA JUVENTUD	1,882,130.78	-169,280.11	1,712,850.67	905,737.76	905,737.76	807,112.91
1016 DIRECCIÓN DE GRUPOS VULNERABLES	0.00	0.00	0.00	0.00	0.00	0.00
1017 JUBILADOS	0.00	0.00	0.00	0.00	0.00	0.00
1018 PENSIONADOS	0.00	0.00	0.00	0.00	0.00	0.00
1019 DESARROLLO DE CAPITAL HUMANO	0.00	0.00	0.00	0.00	0.00	0.00
1020 OFICINALIA MAYOR	0.00	0.00	0.00	0.00	0.00	0.00
1021 SECRETARÍA PARTICULAR	0.00	0.00	0.00	0.00	0.00	0.00
1022 JUZGADO DE PAZ	1,229,954.81	-313,960.00	915,994.81	644,978.19	644,978.19	271,016.62
1023 JUZGADO CIVIL	1,685,232.83	-691,484.00	993,748.83	855,759.11	855,759.11	137,989.72
1024 UNIDAD DE TRANSPARENCIA	810,711.97	-46,372.00	764,339.97	579,257.93	579,257.93	185,082.04
1025 JUZGADO PENAL	474,963.74	-85,500.00	389,463.74	164,017.62	164,017.62	225,446.12
1101 DIRECCIÓN DE MICRO, PEQUEÑOS Y MEDIANAS EMPRESAS	0.00	0.00	0.00	0.00	0.00	0.00
1102 DIRECCIÓN DE NORMATIVIDAD COMERCIAL	2,174,842.58	3,727,169.65	5,902,012.23	5,411,465.75	5,409,166.40	490,546.48
1103 DIRECCIÓN DE TURISMO	1,420,485.78	-17,253.68	1,403,232.10	950,018.83	950,018.83	453,213.27
1104 DIRECCIÓN DE DESARROLLO RURAL, AGRICULTURA Y GANADERÍA	2,791,519.34	-283,472.35	2,508,046.99	2,008,159.64	2,008,159.64	499,887.35
1105 DIRECCIÓN DE FOMENTO COMERCIAL Y ABASTO	1,212,640.73	273,597.97	1,486,238.70	1,358,917.33	1,355,123.38	127,321.37
1106 ADMINISTRACIÓN DEL MERCADO 16 DE MARZO	3,768,697.55	43,587.09	3,812,284.64	3,104,521.11	3,104,521.11	707,763.53
1107 ADMINISTRACIÓN DEL MERCADO LA PURÍSIMA	7,557,543.29	51,397.85	7,608,941.14	5,686,152.71	5,686,152.71	1,922,788.43
1108 ADMINISTRACIÓN TIANGUIS KOCHIPILLI Y COBRO FORANEO	1,937,735.60	-26,053.43	1,911,682.17	1,532,775.29	1,532,775.29	378,906.88
1109 ADMINISTRACIÓN DEL MERCADO LICENCIADO BENITO JUÁREZ GARCÍA	0.00	0.00	0.00	0.00	0.00	0.00
1110 SECRETARÍA DE TURISMO	0.00	0.00	0.00	0.00	0.00	0.00
1111 SECRETARÍA DE DESARROLLO ECONOMICO	0.00	0.00	0.00	0.00	0.00	0.00
1112 DIRECCIÓN DE NOMENCLATURA	0.00	0.00	0.00	0.00	0.00	0.00
1113 DIRECCION DE ATENCION EMPRESARIAL	2,209,546.95	-135,877.15	2,073,669.80	1,561,673.31	1,561,673.31	511,996.49
1114 ALMACEN DE BIENES OBSOLETOS	0.00	0.00	0.00	0.00	0.00	0.00
1115 RELACIONES EXTERIORES	0.00	0.00	0.00	0.00	0.00	0.00

000035

MUNICIPIO DE TEHUACÁN PUEBLA

ESTADO ANALÍTICO DEL EJERCICIO DEL PRESUPUESTO DE EGRESOS  
CLASIFICACIÓN ADMINISTRATIVA

Del 1 de Enero al 31 de Octubre de 2021  
(Cifras en pesos)

Concepto	Egreso Aprobado (1)	Ampliaciones/Reducciones (2)	Egreso Modificado (3=1+2)	Egreso Devengado (4)	Egreso Pagado (5)	Subejercicio (6=3-4)
1116 COORDINACIÓN DE JUNTAS AUXILIARES	0.00	0.00	0.00	0.00	0.00	0.00
1117 DIRECCION DE ACADEMIA DE POLICIA	0.00	0.00	0.00	0.00	0.00	0.00
1118 COORDINACIÓN DE SISTEMAS E INFORMÁTICA	0.00	0.00	0.00	0.00	0.00	0.00
1119 DEPARTAMENTO EJECUTOR	0.00	0.00	0.00	0.00	0.00	0.00
<b>TOTAL DEL GASTO</b>	<b>942,191,757.76</b>	<b>214,296,171.42</b>	<b>1,156,487,929.18</b>	<b>907,619,489.19</b>	<b>887,196,098.62</b>	<b>248,868,439.99</b>

Bajo protesta de decir verdad declaramos que los Estados Financieros y Cuentas de Gastos, son razonablemente correctos y son responsabilidad del Sr. Mtro. Alejandro Mendocza, Secretario General del Ayuntamiento de Tehuacán.

*Pedro Tepole Hernández*  
 C. PEDRO TEPOLE HERNÁNDEZ  
 PRESIDENTE MUNICIPAL

*Alejandro Mendocza*  
 MTR. ALEJANDRO MENDOCZA  
 SECRETARÍA DE ADMINISTRACIÓN  
 AYUNTAMIENTO DE TEHUACÁN  
 SECRETARIO GENERAL 4.2

*Jose Alfredo Vittal*  
 C. JOSE ALFREDO VITTA  
 TESORERO MUNICIPAL

**Gobierno de Tehuacán**  
 Desarrollo y Futuro  
 2021 - 2024  
 TESORERÍA MUNICIPAL  
 200.1.1

000036

MUNICIPIO DE TEHUACÁN PUEBLA

ESTADO ANALÍTICO DEL EJERCICIO DEL PRESUPUESTO DE EGRESOS  
 CLASIFICACIÓN ECONÓMICA (POR TIPO DE GASTO)  
 Del 1 de Enero al 31 de Octubre de 2021  
 (Cifras en pesos)

Concepto	Egreso Aprobado (1)	Ampliaciones/Reducciones (2)	Egreso Modificado (3=1+2)	Egreso Devengado (4)	Egreso Pagado (5)	Subejercicio (6=3-4)
1 GASTO CORRIENTE	648,263,348.59	56,882,456.87	705,145,805.46	506,882,936.11	499,565,766.16	198,262,869.35
2 GASTO DE CAPITAL	280,328,991.63	158,512,714.59	438,841,706.22	390,007,232.08	376,901,011.46	48,834,474.14
3 AMORTIZACIÓN DE LA DEUDA Y DISMINUCIÓN DE PASIVOS	0.00	0.00	0.00	0.00	0.00	0.00
4 PENSIONES Y JUBILACIONES	13,599,417.54	-1,099,000.04	12,500,417.50	10,729,321.00	10,729,321.00	1,771,096.50
5 PARTICIPACIONES	0.00	0.00	0.00	0.00	0.00	0.00

TOTAL DEL GASTO 942,191,757.76 214,296,171.42 1,156,487,929.18 907,619,489.19 887,196,098.62 248,868,439.99

Bajo protesta de decir verdad declaramos que los Estados Financieros reflejados en sus notas, son razonablemente correctos y son responsabilidad del emisor.

*PEPELO HERNANDEZ*  
 C. PEDRO TEPOLE HERNANDEZ  
 PRESIDENTE MUNICIPAL

*ALEJANDRO MENEZ*  
 MTFO. ALEJANDRO MENEZ CURRO MENDOZA  
 SECRETARIO GENERAL



C. JOSÉ RAFAEL VITELA CORALES  
 TESORERO MUNICIPAL

*[Signature]*

000037

MUNICIPIO DE TEHUACÁN PUEBLA

ESTADO ANALÍTICO DEL EJERCICIO DEL PRESUPUESTO DE EGRESOS  
 CLASIFICACIÓN POR OBJETO DEL GASTO (CAPÍTULO Y CONCEPTO)  
 Del 1 de Enero al 31 de Octubre de 2021  
 (Cifras en pesos)

	Concepto	Egreso Aprobado (1)	Ampliaciones/Reducciones (2)	Egreso Modificado (3=1+2)	Egreso Devengado (4)	Egreso Pagado (5)	Subejercicio (6=3-4)
1	SERVICIOS PERSONALES	336,438,704.00	42,116,600.81	378,555,304.81	257,102,739.81	257,102,739.81	121,452,565.00
1.1	REMUNERACIONES AL PERSONAL DE CARÁCTER PERMANENTE	263,499,265.49	40,583,947.30	304,083,212.79	220,008,396.00	220,008,396.00	84,074,816.79
1.2	REMUNERACIONES AL PERSONAL DE CARÁCTER TRANSITORIO	8,612,522.16	2,228.59	8,614,750.75	5,280,083.00	5,280,083.00	3,334,667.75
1.3	REMUNERACIONES ADICIONALES Y ESPECIALES	41,818,793.40	6,718,357.52	48,537,150.92	28,332,437.81	28,332,437.81	20,204,713.11
1.4	SEGURIDAD SOCIAL	0.00	0.00	0.00	0.00	0.00	0.00
1.5	OTRAS PRESTACIONES SOCIALES Y ECONÓMICAS	8,101,081.95	40,820.80	8,141,902.75	3,199,023.00	3,199,023.00	4,942,879.75
1.6	PREVISIONES	11,988,704.00	-5,231,759.00	6,756,945.00	0.00	0.00	6,756,945.00
1.7	PAGO DE ESTÍMULOS A LAS Y LOS SERVIDORES PÚBLICOS	2,418,337.00	3,005.60	2,421,342.60	282,800.00	282,800.00	2,138,542.60
2	MATERIALES Y SUMINISTROS	111,985,654.08	-15,650,330.43	96,335,323.65	67,768,184.33	64,260,902.57	28,567,139.32
2.1	MATERIALES DE ADMINISTRACIÓN, EMISIÓN DE DOCUMENTOS Y ARTÍCULOS OFICIALES	14,261,412.69	-4,770,476.13	9,490,936.56	5,219,130.46	5,209,314.78	4,271,806.10
2.2	ALIMENTOS Y UTENSILIOS	11,922,606.62	2,178,615.30	14,101,221.92	10,347,777.24	10,130,104.74	3,753,444.68
2.3	MATERIAS PRIMAS Y MATERIALES DE PRODUCCIÓN Y COMERCIALIZACIÓN	141,686.70	66,651.66	208,338.36	164,744.00	164,744.00	43,594.36
2.4	MATERIALES Y ARTÍCULOS DE CONSTRUCCIÓN Y DE REPARACIÓN	15,023,045.95	-509,589.81	14,513,456.14	11,774,313.40	11,767,451.90	2,739,142.74
2.5	PRODUCTOS QUÍMICOS, FARMACÉUTICOS Y DE LABORATORIO	17,407,540.35	-5,289,372.90	12,118,167.45	7,317,629.56	7,243,537.44	4,800,537.89
2.6	COMBUSTIBLES, LUBRICANTES Y ADITIVOS	23,484,926.45	-2,870,939.98	20,613,986.47	15,839,095.06	14,953,649.72	4,774,891.41
2.7	VESTUARIO, BLANCOS, PRENDAS DE PROTECCIÓN Y ARTÍCULOS DEPORTIVOS	16,332,963.09	-2,580,583.72	13,752,379.37	10,531,670.32	8,221,822.64	3,220,709.05
2.8	MATERIALES Y SUMINISTROS PARA SEGURIDAD PÚBLICA	4,730,850.00	-3,033,666.48	1,697,183.52	0.00	0.00	1,697,183.52
2.9	HERRAMIENTAS, REFACCIONES Y ACCESORIOS MENORES	8,660,622.23	1,159,031.63	9,839,653.86	6,573,824.29	6,570,277.35	3,265,829.57
3	SERVICIOS GENERALES	132,741,365.18	9,005,321.39	141,746,686.57	105,176,673.62	103,629,175.25	36,570,012.95
3.1	SERVICIOS BÁSICOS	58,856,686.80	-11,126,864.44	47,729,822.36	38,389,734.96	38,276,590.51	9,340,087.40
3.2	SERVICIOS DE ARRENDAMIENTO	3,866,045.01	2,005,642.84	5,871,687.85	3,797,666.24	3,758,226.24	2,074,021.61
3.3	SERVICIOS PROFESIONALES, CIENTÍFICOS, TÉCNICOS Y OTROS SERVICIOS	31,323,795.45	8,204,329.40	39,528,124.85	30,698,734.01	30,537,393.09	8,829,390.84
3.4	SERVICIOS FINANCIEROS, BANCARIOS Y	2,368,326.55	372,193.93	2,740,520.48	1,794,486.69	1,794,486.69	946,033.79

000038

ESTADO ANALÍTICO DEL EJERCICIO DEL PRESUPUESTO DE EGRESOS  
 CLASIFICACIÓN POR OBJETO DEL GASTO (CAPÍTULO Y CONCEPTO)  
 Del 1 de Enero al 31 de Octubre de 2021  
 (Cifras en pesos)

Concepto	Egreso Aprobado (1)	Ampliaciones/Reducciones (2)	Egreso Modificado (3=1+2)	Egreso Devengado (4)	Egreso Pagado (5)	Subejercicio (6=3-4)
<b>COMERCIALES</b>						
3.5 SERVICIOS DE INSTALACIÓN, REPARACIÓN, MANTENIMIENTO Y CONSERVACIÓN	11,580,337.07	10,113,002.78	21,693,339.85	11,465,165.42	11,455,769.42	10,228,174.43
3.6 SERVICIOS DE COMUNICACIÓN SOCIAL Y PUBLICIDAD	4,078,614.08	-207,239.02	3,871,375.06	3,525,758.70	3,418,210.70	345,616.36
3.7 SERVICIOS DE TRASLADO Y VIÁTICOS	2,837,934.38	-437,535.93	2,400,398.45	1,116,317.29	1,116,317.29	1,284,081.16
3.8 SERVICIOS OFICIALES	1,948,151.65	-491,017.12	1,457,134.53	1,221,752.06	1,056,461.06	235,382.47
3.9 OTROS SERVICIOS GENERALES	15,881,474.19	572,808.95	16,454,283.14	13,167,058.25	12,215,720.25	3,287,224.89
4 TRANSFERENCIAS, ASIGNACIONES, SUBSIDIOS Y OTRAS AYUDAS	80,697,042.87	20,311,865.06	101,008,907.93	87,564,659.35	85,302,269.53	13,444,248.58
4.1 TRANSFERENCIAS INTERNAS Y ASIGNACIONES AL SECTOR PÚBLICO	54,705,598.63	15,474,141.30	70,179,739.93	59,896,959.00	57,634,569.18	10,282,780.93
4.2 TRANSFERENCIAS AL RESTO DEL SECTOR PÚBLICO	0.00	0.00	0.00	0.00	0.00	0.00
4.3 SUBSIDIOS Y SUBVENCIONES	0.00	0.00	0.00	0.00	0.00	0.00
4.4 AYUDAS SOCIALES	12,392,026.70	5,936,723.80	18,328,750.50	16,938,379.35	16,938,379.35	1,390,371.15
4.5 PENSIONES Y JUBILACIONES	13,599,417.54	-1,099,000.04	12,500,417.50	10,729,321.00	10,729,321.00	1,771,096.50
4.6 TRANSFERENCIAS A FIDEICOMISOS, MANDATOS Y OTROS ANÁLOGOS	0.00	0.00	0.00	0.00	0.00	0.00
4.7 TRANSFERENCIAS A LA SEGURIDAD SOCIAL	0.00	0.00	0.00	0.00	0.00	0.00
4.8 DONATIVOS	0.00	0.00	0.00	0.00	0.00	0.00
4.9 TRANSFERENCIAS AL EXTERIOR	0.00	0.00	0.00	0.00	0.00	0.00
5 BIENES MUEBLES, INMUEBLES E INTANGIBLES	28,984,595.57	-7,713,504.88	21,271,090.69	12,243,992.00	12,243,992.00	9,027,098.69
5.1 MOBILIARIO Y EQUIPO DE ADMINISTRACIÓN	8,612,110.89	-3,645,673.36	4,966,437.53	4,816,587.54	4,816,587.54	149,849.99
5.2 MOBILIARIO Y EQUIPO EDUCACIONAL Y RECREATIVO	460,175.76	-422,319.97	37,855.79	13,588.24	13,588.24	24,267.55
5.3 EQUIPO E INSTRUMENTAL MÉDICO Y DE LABORATORIO	1,698,872.73	-127,804.11	1,571,068.62	1,571,068.62	1,571,068.62	0.00
5.4 VEHÍCULOS Y EQUIPO DE TRANSPORTE	10,291,359.45	-3,447,499.45	6,843,860.00	1,806,360.00	1,806,360.00	5,037,500.00
5.5 EQUIPO DE DEFENSA Y SEGURIDAD	565,000.00	2,125,094.50	2,690,094.50	0.00	0.00	2,690,094.50
5.6 MAQUINARIA, OTROS EQUIPOS Y HERRAMIENTAS	2,702,276.74	-780,102.49	1,922,174.25	823,987.60	823,987.60	1,098,186.65
5.7 ACTIVOS BIOLÓGICOS	0.00	0.00	0.00	0.00	0.00	0.00
5.8 BIENES INMUEBLES	0.00	20,000.00	20,000.00	0.00	0.00	20,000.00
5.9 ACTIVOS INTANGIBLES	4,654,800.00	-1,435,200.00	3,219,600.00	3,212,400.00	3,212,400.00	7,200.00
6 INVERSIÓN PÚBLICA	251,344,396.06	166,226,219.47	417,570,615.53	377,763,240.08	364,657,019.46	39,807,375.45

000039

MUNICIPIO DE TEHUACÁN PUEBLA

ESTADO ANALÍTICO DEL EJERCICIO DEL PRESUPUESTO DE EGRESOS  
 CLASIFICACIÓN POR OBJETO DEL GASTO (CAPÍTULO Y CONCEPTO)  
 Del 1 de Enero al 31 de Octubre de 2021  
 (Cifras en pesos)

Concepto	Egreso Aprobado (1)	Ampliaciones/Reducciones (2)	Egreso Modificado (3=1+2)	Egreso Devengado (4)	Egreso Pagado (5)	Subejercicio (6=3-4)
6.1 OBRA PÚBLICA EN BIENES DE DOMINIO PÚBLICO	203,339,896.06	188,847,189.63	392,187,085.69	365,757,344.15	352,651,123.53	26,429,741.54
6.2 OBRA PÚBLICA	48,004,500.00	-22,620,970.16	25,383,529.84	12,005,895.93	12,005,895.93	13,377,633.91
6.3 PROYECTOS PRODUCTIVOS Y ACCIONES DE FOMENTO	0.00	0.00	0.00	0.00	0.00	0.00
7 INVERSIONES FINANCIERAS Y OTRAS PROVISIONES	0.00	0.00	0.00	0.00	0.00	0.00
7.1 INVERSIONES PARA EL FOMENTO DE ACTIVIDADES PRODUCTIVAS	0.00	0.00	0.00	0.00	0.00	0.00
7.2 ACCIONES Y PARTICIPACIONES DE CAPITAL	0.00	0.00	0.00	0.00	0.00	0.00
7.3 COMPRA DE TÍTULOS Y VALORES	0.00	0.00	0.00	0.00	0.00	0.00
7.4 CONCESIÓN DE PRÉSTAMOS	0.00	0.00	0.00	0.00	0.00	0.00
7.5 INVERSIONES EN FIDEICOMISOS, MANDATOS Y OTROS ANÁLOGOS	0.00	0.00	0.00	0.00	0.00	0.00
7.6 OTRAS INVERSIONES FINANCIERAS	0.00	0.00	0.00	0.00	0.00	0.00
7.9 PROVISIONES PARA CONTINGENCIAS Y OTRAS EROGACIONES ESPECIALES	0.00	0.00	0.00	0.00	0.00	0.00
8 PARTICIPACIONES Y APORTACIONES	0.00	0.00	0.00	0.00	0.00	0.00
8.1 PARTICIPACIONES	0.00	0.00	0.00	0.00	0.00	0.00
8.3 APORTACIONES	0.00	0.00	0.00	0.00	0.00	0.00
8.5 CONVENIOS	0.00	0.00	0.00	0.00	0.00	0.00
9 DEUDA PÚBLICA	0.00	0.00	0.00	0.00	0.00	0.00
9.1 AMORTIZACIÓN DE LA DEUDA PÚBLICA	0.00	0.00	0.00	0.00	0.00	0.00
9.2 INTERESES DE LA DEUDA PÚBLICA	0.00	0.00	0.00	0.00	0.00	0.00
9.3 COMISIONES DE LA DEUDA PÚBLICA	0.00	0.00	0.00	0.00	0.00	0.00
9.4 GASTOS DE LA DEUDA PÚBLICA	0.00	0.00	0.00	0.00	0.00	0.00
9.5 COSTO POR COBERTURAS	0.00	0.00	0.00	0.00	0.00	0.00
9.6 APOYOS FINANCIEROS	0.00	0.00	0.00	0.00	0.00	0.00
9.9 ADEUDOS DE EJERCICIOS FISCALES ANTERIORES (ADEFAS)	0.00	0.00	0.00	0.00	0.00	0.00
TOTAL DEL GASTO	942,191,757.76	214,296,171.42	1,156,487,929.18	907,619,489.19	887,196,098.62	248,868,439.99


000040

ESTADO ANALÍTICO DEL EJERCICIO DEL PRESUPUESTO DE EGRESOS  
CLASIFICACIÓN POR OBJETO DEL GASTO (CAPÍTULO Y CONCEPTO)

Del 1 de Enero al 31 de Octubre de 2021

(Cifras en pesos)

Bajo protesta de decir verdad declaramos que los Estados Financieros y sus notas,  
son razonablemente correctos y son responsabilidad del emisor.

  
C. PEDRO TEPELE HERNÁNDEZ  
PRESIDENTE MUNICIPAL

  
Gobierno  
#Tehuacán  
Desarrollo y futuro  
2021-2024  
PRESIDENTE

  
MTRO. ALEJANDRO MABETH CURRO MENDOZA  
SECRETARIO GENERAL

  
Gobierno  
#Tehuacán  
Desarrollo y futuro  
2021-2024  
TESORERÍA  
MUNICIPAL  
2000.011

  
Gobierno  
#Tehuacán  
Desarrollo y futuro  
2021-2024  
TESORERÍA  
MUNICIPAL  
2000.011

  
SECRETARÍA GENERAL  
TEHUACÁN  
ESTRATEGIA  
2021-2024  
4.2

000041

MUNICIPIO DE TEHUACÁN PUEBLA

ESTADO ANALÍTICO DEL EJERCICIO DEL PRESUPUESTO DE EGRESOS  
 CLASIFICACIÓN FUNCIONAL (FINALIDAD Y FUNCIÓN)  
 Del 1 de Enero al 31 de Octubre de 2021  
 (Cifras en pesos)

Concepto	Egreso Aprobado (1)	Ampliaciones/Reducciones (2)	Egreso Modificado (3=1+2)	Egreso Devengado (4)	Egreso Pagado (5)	Subejercicio (6=3-4)
1 GOBIERNO	432,114,178.81	27,322,730.72	459,436,909.53	320,857,360.43	316,332,672.54	138,579,549.10
1.1 LEGISLACION	0.00	0.00	0.00	0.00	0.00	0.00
1.2 JUSTICIA	0.00	0.00	0.00	0.00	0.00	0.00
1.3 COORDINACION DE LA POLITICA DE GOBIERNO	72,466,148.77	642,557.51	73,108,706.28	56,134,277.69	56,065,953.87	16,974,428.59
1.4 RELACIONES EXTERIORES	0.00	0.00	0.00	0.00	0.00	0.00
1.5 ASUNTOS FINANCIEROS Y HACENDARIOS	120,950,125.76	-4,814,081.70	116,136,044.06	92,828,004.85	91,758,148.15	23,308,039.21
1.6 SEGURIDAD NACIONAL	0.00	0.00	0.00	0.00	0.00	0.00
1.7 ASUNTOS DE ORDEN PUBLICO Y DE SEGURIDAD INTERIOR	211,375,000.02	30,895,042.79	242,270,042.81	148,533,814.03	147,509,124.48	93,736,228.78
1.8 OTROS SERVICIOS GENERALES	27,322,904.26	599,212.12	27,922,116.38	23,361,263.86	20,999,446.04	4,560,852.52
2 DESARROLLO SOCIAL	487,441,100.65	187,086,666.40	674,527,767.05	569,225,593.74	553,330,685.01	105,302,173.31
2.1 PROTECCION AMBIENTAL	6,402,533.51	760,434.91	7,162,968.42	5,095,701.38	5,090,831.78	2,067,267.04
2.2 VIVIENDA Y SERVICIOS A LA COMUNIDAD	403,630,196.35	179,930,578.36	583,560,774.71	499,970,535.24	484,339,381.99	83,590,239.47
2.3 SALUD	39,962,985.57	2,452,685.87	42,415,671.44	32,603,155.90	32,528,867.32	9,812,515.54
2.4 RECREACION, CULTURA Y OTRAS MANIFESTACIONES SOCIALES	11,188,485.59	883,698.67	12,072,184.26	7,851,714.36	7,669,048.34	4,220,469.90
2.5 EDUCACION	3,330,517.01	332,623.66	3,663,140.67	2,883,196.98	2,883,196.98	779,943.69
2.6 PROTECCION SOCIAL	0.00	0.00	0.00	0.00	0.00	0.00
2.7 OTROS ASUNTOS SOCIALES	22,926,382.62	2,726,644.93	25,653,027.55	20,821,289.88	20,819,358.60	4,831,737.67
3 DESARROLLO ECONOMICO	22,636,478.30	-113,225.70	22,523,252.60	17,536,535.02	17,532,741.07	4,986,717.58
3.1 ASUNTOS ECONOMICOS, COMERCIALES Y LABORALES EN GENERAL	16,686,164.12	206,652.33	16,892,816.45	13,244,039.75	13,240,245.80	3,648,776.70
3.2 AGROPECUARIA, SILVICULTURA, PESCA Y CAZA	2,791,519.34	-283,472.35	2,508,046.99	2,008,159.64	2,008,159.64	499,887.35
3.3 COMBUSTIBLES Y ENERGIA	0.00	0.00	0.00	0.00	0.00	0.00
3.4 MINERIA, MANUFACTURAS Y CONSTRUCCION	0.00	0.00	0.00	0.00	0.00	0.00
3.5 TRANSPORTE	0.00	0.00	0.00	0.00	0.00	0.00
3.6 COMUNICACIONES	0.00	0.00	0.00	0.00	0.00	0.00
3.7 TURISMO	3,158,794.84	-36,405.68	3,122,389.16	2,284,335.63	2,284,335.63	838,053.53
3.8 CIENCIA, TECNOLOGIA E INNOVACION	0.00	0.00	0.00	0.00	0.00	0.00
3.9 OTRAS INDUSTRIAS Y OTROS ASUNTOS ECONOMICOS	0.00	0.00	0.00	0.00	0.00	0.00
4 OTRAS NO CLASIFICADAS EN FUNCIONES ANTERIORES	0.00	0.00	0.00	0.00	0.00	0.00

000042

MUNICIPIO DE TEHUACÁN PUEBLA

ESTADO ANALÍTICO DEL EJERCICIO DEL PRESUPUESTO DE EGRESOS  
CLASIFICACIÓN FUNCIONAL (FINALIDAD Y FUNCIÓN)

Del 1 de Enero al 31 de Octubre de 2021

(Cifras en pesos)

Concepto	Egreso Aprobado (1)	Ampliaciones/Reducciones (2)	Egreso Modificado (3=1+2)	Egreso Devengado (4)	Egreso Pagado (5)	Subejercicio (6=3-4)
4.1 TRANSACCIONES DE LA DEUDA PÚBLICA / COSTO FINANCIERO DE LA DEUDA	0.00	0.00	0.00	0.00	0.00	0.00
4.2 TRANSFERENCIAS, PARTICIPACIONES Y APORTACIONES ENTRE DIFERENTES NIVELES Y ORDENES DE GOBIERNO	0.00	0.00	0.00	0.00	0.00	0.00
4.3 SANAMIENTO DEL SISTEMA FINANCIERO	0.00	0.00	0.00	0.00	0.00	0.00
4.4 ADEUDOS DE EJERCICIOS FISCALES ANTERIORES	0.00	0.00	0.00	0.00	0.00	0.00
<b>TOTAL DEL GASTO</b>	<b>942,191,757.76</b>	<b>214,296,171.42</b>	<b>1,156,487,929.18</b>	<b>907,619,489.19</b>	<b>887,196,098.62</b>	<b>248,868,439.99</b>

Bajo protesta de decir verdad declaramos que los Estados financieros y sus notas, son razonablemente correctos y son responsabilidad del emisor.

*pe lu*

C. PEDRO TEPOLE HERNÁNDEZ  
PRESIDENTE MUNICIPAL

MTRO. ALEJANDRO MARTÍNEZ VILLALBA MENDOZA  
SECRETARIO GENERAL

ESTADOS UNIDOS MEXICANOS  
Gobierno de Tehuacán  
Presidencia Municipal  
2021 - 2024

ESTADOS UNIDOS MEXICANOS  
Gobierno de Tehuacán  
Tesorería Municipal  
2021 - 2024

000043

MUNICIPIO DE TEHUACÁN PUEBLA

000044

ENDEUDAMIENTO NETO  
Del 1 de Enero al 31 de Octubre de 2021  
(Cifras en pesos)

Identificación de Crédito o Instrumento	Contratación/Coloc A	Amortización B	Endeudamiento Neto C = A - B
Créditos Bancarios			
Total Créditos Bancarios	0.00	0.00	0.00
Otros Instrumentos de Deuda			
Total Otros Instrumentos de Deuda	0.00	0.00	0.00
TOTAL	0.00	0.00	0.00

Bajo protesta de decir verdad, declaramos que los Estados Financieros y sus notas, son razonablemente correctos y son responsabilidad de nuestro

*pe te fernandez*  
C. PEDRO TEPOLE BERNANDEZ  
PRESIDENTE MUNICIPAL  
Gobierno de Tehuacán  
Desarrollo y futuro  
2021 - 2024  
PRESIDENCIA  
100.1.1

*Alejandro*  
MTRO. ALEJANDRO MARGARETH CURRO MENDOZA  
SECRETARIO GENERAL  
ESTADOS UNIDOS MEXICANOS  
SECRETARÍA DEL AYUDAMIENTO DE TEHUACÁN  
ADMINISTRACIÓN  
2021-2024  
4.2

*José Alfredo*  
C. JOSÉ ALFREDO VITELA CORRALES  
TESORERO MUNICIPAL.  
Gobierno de Tehuacán  
Desarrollo y futuro  
2021 - 2024  
TESORERÍA MUNICIPAL  
200.1.1

INTERESES DE LA DEUDA  
Del 1 de Enero al 31 de Octubre de 2021  
(Cifras en pesos)

000045

Identificación de Crédito o Instrumento	Devengado	Pagado
Créditos Bancarios		
Total de Intereses de Créditos Bancarios	0.00	0.00
Otros Instrumentos de Deuda		
Total de Intereses de Otros Instrumentos de Deuda		0.00
TOTAL		0.00

Bajo protesta de decir verdad declaramos que los Estados financieros y sus notas, son razonablemente correctos y son responsabilidad del emisor.

*pe lu Hernandez*  
C. PEDRO TEPOLE HERNANDEZ  
PRESIDENTE MUNICIPAL

MTRO. ALEJANDRO MACBETH CURRO MENDOZA  
SECRETARIO GENERAL

*[Signature]*  
C. JOSÉ ALFREDO VITELA CORRALES  
TESORERO MUNICIPAL



MUNICIPIO DE TEHUACÁN PUEBLA

FLUJO DE FONDOS (INDICADORES DE POSTURA FISCAL)  
Del 1 de Enero al 31 de Octubre de 2021  
(Cifras en pesos)

000046

Concepto	Estimado/ Aprobado	Devengado	Recaudado/ Pagado
I. Ingresos Presupuestarios (I = 1 + 2)	942,191,757.76	699,581,889.57	681,604,420.50
1. Ingresos del Gobierno de la Entidad Federativa o Municipio	942,191,757.76	699,581,889.57	681,604,420.50
2. Ingresos del Sector Paraestatal o Paramunicipal	0.00	0.00	0.00
II. Egresos Presupuestarios (II = 3 + 4)	942,191,757.76	907,619,489.19	887,196,098.62
3. Egresos del Gobierno de la Entidad Federativa o Municipio	942,191,757.76	907,619,489.19	887,196,098.62
4. Egresos del Sector Paraestatal o Paramunicipal	0.00	0.00	0.00
III. Balance presupuestario (Superávit o Déficit) (III = I - II)	0.00	-208,037,599.62	-205,591,678.12

Concepto	Estimado/ Aprobado	Devengado	Recaudado/ Pagado
III. Balance presupuestario (Superávit o Déficit)	0.00	-208,037,599.62	-205,591,678.12
IV. Intereses, Comisiones y Gastos de la Deuda	0.00	0.00	0.00
V. Balance Primario (Superávit o Déficit) (V = III - IV)	0.00	-208,037,599.62	-205,591,678.12

Concepto	Estimado/ Aprobado	Devengado	Recaudado/ Pagado
A. Financiamiento	0.00	0.00	0.00
B. Amortización de la deuda	0.00	0.00	0.00
C. Endeudamiento o desendeudamiento (C = A - B)	0.00	0.00	0.00

Bajo protesta de decir verdad declaramos que los Estados Financieros y sus notas, son razonablemente correctos y son responsabilidad del emisor.

  
C. PEDRO TEPOLE HERNANDEZ  
PRESIDENTE MUNICIPAL

  
MTRO. ALEJANDRO MACBETH CURRO MENDOZA  
SECRETARIO GENERAL

  
C. JOSÉ ALFREDO VITELA CORRALES  
TESORERO MUNICIPAL.

  
Gobierno  
de Tehuacán  
Desarrollo y futuro  
2021 - 2024  
PRESIDENCIA  
100.1.1

  
Gobierno  
de Tehuacán  
Desarrollo y futuro  
2021 - 2024  
TESORERÍA  
MUNICIPAL  
100.1.1

GASTO POR CATEGORÍA PROGRAMÁTICA

Del 1 de Enero al 31 de Octubre de 2021  
(Cifras en pesos)

000047

Concepto	Egreso Aprobado (1)	Ampliaciones/Reducciones (2)	Egreso Modificado (3=1+2)	Egreso Devengado (4)	Egreso Pagado (5)	Subejercicio (6=3-4)
Programas	942,191,757.76	214,296,171.42	1,156,487,929.18	907,619,489.19	887,196,098.62	248,868,439.99
Subsidios: Sector Social y Privado o Entidades Federativas y Municipios						
S Sujetos a Reglas de Operación	0.00	0.00	0.00	0.00	0.00	0.00
U Otros Subsidios	0.00	0.00	0.00	0.00	0.00	0.00
Desempeño de las Funciones	942,191,757.76	214,296,171.42	1,156,487,929.18	907,619,489.19	887,196,098.62	248,868,439.99
E Prestación de Servicios Públicos	0.00	0.00	0.00	0.00	0.00	0.00
B Provisión de Bienes Públicos	40,641,532.19	3,811,754.84	44,453,287.03	33,100,825.12	32,901,533.87	11,352,461.91
P Planeación, seguimiento y evaluación de políticas públicas	0.00	0.00	0.00	0.00	0.00	0.00
F Promoción y fomento	0.00	0.00	0.00	0.00	0.00	0.00
G Regulación y supervisión	16,127,127.59	3,133,347.80	19,260,475.39	15,597,081.88	15,596,574.63	3,663,393.51
A Funciones de las Fuerzas Armadas (Únicamente Gobierno Federal)	0.00	0.00	0.00	0.00	0.00	0.00
R Específicos	885,423,097.98	207,351,068.78	1,092,774,166.76	858,921,582.19	838,697,990.12	233,852,584.57
K Proyectos de Inversión	0.00	0.00	0.00	0.00	0.00	0.00
Administrativos y de Apoyo	0.00	0.00	0.00	0.00	0.00	0.00
M Apoyo al proceso presupuestario y para mejorar la eficiencia institucional	0.00	0.00	0.00	0.00	0.00	0.00
O Apoyo a la función pública y al mejoramiento de la gestión	0.00	0.00	0.00	0.00	0.00	0.00
Operaciones ajenas	0.00	0.00	0.00	0.00	0.00	0.00
Compromisos	0.00	0.00	0.00	0.00	0.00	0.00
L Obligaciones de cumplimiento de resolución jurisdiccional	0.00	0.00	0.00	0.00	0.00	0.00
N Desastres Naturales	0.00	0.00	0.00	0.00	0.00	0.00
Obligaciones	0.00	0.00	0.00	0.00	0.00	0.00
J Pensiones y jubilaciones	0.00	0.00	0.00	0.00	0.00	0.00
T Aportaciones a la seguridad social	0.00	0.00	0.00	0.00	0.00	0.00
Y Aportaciones a fondos de estabilización	0.00	0.00	0.00	0.00	0.00	0.00
Z Aportaciones a fondos de inversión y reestructura de pensiones	0.00	0.00	0.00	0.00	0.00	0.00
Programas de Gasto Federalizado (Gobierno Federal)	0.00	0.00	0.00	0.00	0.00	0.00
I Gasto Federalizado	0.00	0.00	0.00	0.00	0.00	0.00
C Participaciones a entidades federativas y municipios	0.00	0.00	0.00	0.00	0.00	0.00
D Costo financiero, deuda o apoyos a	0.00	0.00	0.00	0.00	0.00	0.00

GASTO POR CATEGORÍA PROGRAMÁTICA

Del 1 de Enero al 31 de Octubre de 2021  
(Cifras en pesos)

Concepto	Egreso Aprobado (1)	Ampliaciones/Reducciones (2)	Egreso Modificado (3=1+2)	Egreso Devengado (4)	Egreso Pagado (5)	Subejercicio (6=3-4)
deudores y ahorradores de la banca	0.00	0.00	0.00	0.00	0.00	0.00
H Adeudos de ejercicios fiscales anteriores	0.00	0.00	0.00	0.00	0.00	0.00
<b>TOTAL DEL GASTO</b>	<b>942,191,757.76</b>	<b>214,296,171.42</b>	<b>1,156,487,929.18</b>	<b>907,619,489.19</b>	<b>887,196,098.62</b>	<b>248,668,439.99</b>

Bajo protesta de decir verdad declaramos que los Estados Financieros y sus notas, son razonablemente correctos y son responsabilidad del emisor.

*Pe Tude...*  
  
 ESTADOS UNIDOS MEXICANOS  
 C. PEDRO TEPOLE HERNÁNDEZ  
 PRESIDENTE MUNICIPAL

*Pe Tude...*  
  
 ESTADOS UNIDOS MEXICANOS  
 MTR. ALEJANDRO MARIBETH CURRO MENDOZA  
 SECRETARÍA GENERAL

*Pe Tude...*  
  
 ESTADOS UNIDOS MEXICANOS  
 Gobierno de Tehuacan  
 2021 - 2024  
 C. JOSE ALBERTO ATIELA GONZALEZ  
 TESORERO MUNICIPAL  
 Tesorería y Finanzas  
 2021 - 2024  
 TESORERIA MUNICIPAL  
 240.011

000048

MUNICIPIO DE TEHUACÁN PUEBLA

PROGRAMAS Y PROYECTOS DE INVERSIÓN  
Al 31 de Octubre de 2021

Actividad	Unidad de medida	Meta programada	Meta real	% avance
-----------	------------------	-----------------	-----------	----------

Bajo protesta de decir verdad declaramos que los Estados Financieros y sus notas, son razonablemente correctos y son responsabilidad de mis señores

*Pedro Hernandez*  
C. PEDRO TEROLE HERNANDEZ  
PRESIDENTE MUNICIPAL

MTRO. ALEJANDRO GABETH CURRO MENDOZA  
SECRETARIO GENERAL



000049

MUNICIPIO DE TEHUACÁN PUEBLA

INDICADORES DE RESULTADOS  
Al 31 de Octubre de 2021

Indicador	Unidad de medida	Meta programada	Meta real
IMPLEMENTAR ACCIONES PARA EL COMBATE A LA POBREZA Y MARGINACIÓN EN EL	ACCIÓN	2814.000	100.000
EJECUTAR ACCIONES PARA APOYAR A GRUPOS VULNERABLES	ACCIÓN	37.000	100.000
ACCIONES DE PROMOCION DEL DESARROLLO INTEGRAL JUVENIL	MECANISMO	24.000	100.000
ACCIONES DE CONCIENCIATIZACIÓN Y PREVENCIÓN EN LAS Y LOS JÓVENES	ACCIÓN	131.000	100.000
ACCIONES DE ASISTENCIA SOCIAL REALIZADAS EN EL MUNICIPIO	ACCIÓN	30.000	1.000
ACTIVIDADES QUE BRINDEN LA ATENCION A LOS DERECHOHABIENTES Y PARTICU	ESTRATEGIA	17618.000	1.000
ACCIONES DE CONTROL DE INFECCIONES DE TRANSMISIÓN SEXUAL REALIZADAS	ACCIÓN	2312.000	1.000
VERIFICACIONES DE MEDIDAS PARA LA SALUD Y CONTROL SANITARIO EN TEHUAC	ACCIÓN	132.000	1.000
ACCIONES PARA LA ATENCIÓN EN MATERIA DE SALUD Y PREVENCIÓN EN ÁREAS C	ACCIÓN	813.000	1.000
HERRAMIENTAS EN GENERAL PARA LA MEJORA DE LA SALUD EN TEHUACÁN Y SUS J	HERRAMIENTAS	404.000	1.000
HERRAMIENTAS PARA LA ERRADICACIÓN DE VIOLENCIA CONTRA LAS MUJERES Y NI	HERRAMIENTAS	479.000	1.000
ACCIONES PARA PROMOVER Y FOMENTAR LA EUIDAD E IGUALDAD DE GENERO IMP	ACCIÓN	132.000	1.000
INSTRUMENTOS PARA IMPULSAR EL EMPODERAMIENTO ECONOMICO DE LA MUJER APL	INSTRUMENTO	43.000	1.000
ACCIONES IMPLEMENTADAS PARA FOMENTAR VALORES EN LOS TEHUACANEROS	GESTIÓN	37.000	1.000
ACTIVIDADES APLICADAS EN INSTITUCIONES EDUCATIVAS Y CIUDADANÍA CON RE	ACTIVIDAD	48.000	1.000
ESTRATEGIAS PARA ATENDER EL REZAGO EDUCATIVO	HERRAMIENTAS	2.000	1.000
ACCIONES ADMINISTRATIVAS PARA LA GESTIÓN DE ACTIVIDADES EDUCATIVAS	ACTIVIDAD	17.000	1.000
	ACCIÓN	0.000	1.000
HERRAMIENTAS EN LOS EVENTOS DE LA DIRECION DE FOMENTO DEPORTIVO EJECUT	ACTIVIDAD	322.000	1.000
INSTRUMENTOS DE APOYO EJECUTADOS PARA LOS DEFORTISTAS DE ALTO RENDIMIE	INSTRUMENTO	200.000	1.000
LABORES EJECUTADAS EN EL MANTENIMIENTO A LAS UNIDADES DEPORTIVAS	ACCIÓN	60.000	1.000
	RECONOCIMIENTOS Y/O	0.000	1.000
ACCIONES PARA EL INCREMENTO DE AFLUENCIA TURÍSTICA Y ECONÓMICA PARA LA	ACCIÓN	10007.000	1.000
IMPLEMENTAR ESTRATEGIAS PARA PROMOVER LA CONSERVACIÓN Y RESTAURACIÓN DEL	HERRAMIENTAS	3.000	1.000
PROMOVER LA DIFUSIÓN, CONSERVACIÓN, RESTAURACIÓN Y EL APROVECHAMIENTO	ACCIÓN	78218.000	1.000
ACCIONES PARA EL ESTABLECIMIENTO DE UNA OFERTA CULTURAL CONTINUA.	ACCIÓN	156.000	1.000
ACTIVIDADES DE FOMENTO Y PROMOCION DE LAS BELLAS ARTES.	ACCIÓN	4.000	1.000
ACTIVIDADES DE INVESTIGACIÓN Y DIVULGACIÓN DE LOS ANTECEDENTES HISTORI	EVENTO	10.000	1.000
EVENTOS PARA LA PRESERVACIÓN DE LAS COSTUMBRES Y TRADICIONES LOCALES.	ACCIÓN	5.000	1.000
PROGRAMAS PARA LA CONMEMORACIÓN DE LAS FESTIVIDADES SIGNIFICATIVAS DE	GESTIÓN	3.000	1.000
MECANISMOS PARA LA RECONVERSIÓN PRODUCTIVA DE PARCELAS IMPLEMENTADAS	MECANISMOS	18.000	1.000
HERRAMIENTAS PARA LAS CONSULTA Y ASESORAMIENTO AGROPECUARIO EJECUTADAS	INSTRUMENTOS	28.000	1.000
FOMENTO A LA PRODUCCIÓN PECUARIA	MECANISMOS	10.000	1.000
OPERACIÓN DE RASTRO MUNICIPAL	MECANISMOS	44.000	1.000
PROYECTAR ACTIVIDADES EN BENEFICIO DEL DESARROLLO ECONOMICO LOCAL EN E	PERCENTAJE	36.000	1.000
MECANISMOS PARA LA REGULARIZACIÓN, VIGILANCIA Y COBRO DEL COMERCIO INF	MECANISMOS	2974.000	1.000
ACCIONES PARA COADYUVA A LA HIGIENE DE LOS MERCADOS EJECUTADAS	ACCIÓN	1407.000	1.000
INSTRUMENTOS DE TRANSPARENCIA EN LA RECAUDACIÓN DE LOS INGRESOS DE MER	HERRAMIENTAS	412.000	1.000
MEJORAS Y REESTRUCTURACIONES DE LOS MERCADOS Y SANITARIOS MUNICIPALES	ACTIVIDADES	33.000	1.000

000050

INDICADORES DE RESULTADOS  
Al 31 de Octubre de 2021

IMPLEMENTACIÓN DE MEJORA REGULATORIA	INSTRUMENTOS	5560.000	1.000
ACCIONES EN MATERIA DE COMPETITIVIDAD REALIZADAS	ACCIÓN	120.000	1.000
PROCEDIMIENTOS QUE REGULEN EL DESARROLLO URBANO EN UN MARCO LEGAL Y NO GESTIÓN		5363.000	1.000
PROCESOS DE MODERNIZACIÓN URBANA INCENTIVANDO EL CRECIMIENTO ORDENADO	INSTRUMENTOS	17.000	1.000
	ACCIÓN	0.000	1.000
PROMOVER HERRAMIENTAS DE MOVILIDAD SOSTENIBLE ORIENTADO A OPTIMIZAR EL ESTRATEGIA		1.000	1.000
ACCIONES DE OBRAS BÁSICAS DE URBANIZACIÓN (FORTAMUN) CONSTRUIDAS	ACCIÓN	85.000	1.000
MECANISMOS DE PAGOS DE LAS OBLIGACIONES FINANCIERAS DEL MUNICIPIO ADQUI		24.000	1.000
EJECUTAR 3 OBRAS E ADQUISICION DE EQUIPO EN MEJORA DE LA SEGURIDAD PUB	ACCIÓN	21.000	1.000
ACCIONES Y/O PROYECTOS DE OBRAS BÁSICAS DE URBANIZACIÓN ( COMPLEMENTA	ACCIÓN	4.000	1.000
ELABORACION DE PROYECTOS Y GASTOS DE OPERACIÓN	DOCUMENTO	3.000	1.000
ACTIVIDADES EN OBRAS DESERVICIOS DE AGUA POTABLE, ALCANTARILLADO SANI OBRA		6.000	1.000
LABORES EN OBRAS DE AMPLIACION DE LA RED ELECTRICA DEL MUNICIPIO Y J	LABORES	5.000	1.000
OBRAS DE INFRAESTRUCTURA EDUCATIVA CONSTRUIDAS	OBRA	5.000	1.000
ACCIONES EN OBRAS DE URBANIZACIÓN EJECUTADAS	ACCIÓN	30.000	1.000
ELABORACION DE PROYECTOS Y GASTOS DE OPERACIÓN	PROYECTO	30.000	1.000
MECANISMOS EN LA ATENCIÓN DE ALUMBRADO PÚBLICO IMPLEMENTADOS	MECANISMOS	7718.000	1.000
MECANISMOS EN LA ATENCIÓN DE PARQUES Y JARDINES IMPLEMENTADOS	MECANISMOS	1660.000	1.000
INSTRUMENTOS DE BIENESTAR ANIMAL EJECUTADOS	INSTRUMENTOS	593.000	1.000
PROCESOS PARA ADMINISTRACIÓN DE PANTEÓN Y RASTRO MUNICIPAL	PROCESO	52624.000	1.000
LABORES DE MANTENIMIENTO A EDIFICIOS Y LOGISTICA	LABOR	2610.000	1.000
PROCEDIMIENTOS ADMINISTRATIVOS INSTAURADOS PARA EL CONTROL DE IMPACTO	PROCEDIMIENTO	1086.000	1.000
ACTIVIDADES EN MATERIA DE CULTURA Y EDUCACIÓN AMBIENTAL REALIZADAS	ACTIVIDAD	11.000	1.000
IMPLEMENTACIÓN DE MEDIDAS Y ACCIONES DE MITIGACIÓN, RESTAURACIÓN Y REV	SANCIÓN	8009.000	1.000
ESTRATEGIAS DE SEGURIDAD PUBLICA EN COLABORACION, CONFIANZA, COMUNICAC	ESTRATEGIA	492.000	1.000
HERRAMIENTAS DE GESTION DE RIESGO ENCAMINADAS A LA IDENTIFICACIÓN, ANÁ	HERRAMIENTAS	1159.000	1.000
REALIZAR ACTIVIDADES CULTURALES, CÍVICAS, DEPORTIVAS, DE HIGIENE Y SAL	ACTIVIDAD	5927.000	1.000
MECANISMOS DE APOYO A LA MEJORA DE LA SEGURIDAD PUBLICA Y PROGRAMAR L	GESTIÓN	626.000	1.000
TRAMITES DE LOS ACTOS CIVILES EN TERMINOS DE LAS NORMATIVIDAD ESTABLEC	ACCIÓN	20.000	1.000
REPRESENTACIÓN DEL MANDATARIO JUDICIAL DEL H. AYUNTAMIENTO	DIFUSIÓN	35640.000	1.000
HERRAMIENTAS DE REVISIÓN DE DOCUMENTOS LEGALES Y ASISTENCIA JURÍDICA	HERRAMIENTAS	30.000	1.000
EJECUCION DE ACCIONES EN LOS PROCESOS ADMINISTRATIVOS PARA UNA EFICIEN	MECANISMOS	1714.000	1.000
ATENCIÓN DE PRESIDENCIA MUNICIPAL REALIZADA	ACCIÓN	8110.000	1.000
ACCIONES DE GESTION DE REGIDORES REALIZADAS EN BENEFICIO DEL MUNICIPIO	ACCIÓN	1476.000	1.000
ADMINIADMINISTRACION Y ACTUALIZACION DEL PORTAL DE TRANSPARENCIA Y ACC	ACCIÓN	1108.000	1.000
ATENCIÓN DE SOLICITUDES DE TRANSPARENCIA	PORCENTAJE	7.000	1.000
PROMEDIO DE MECANISMOS PARA LA DIFUSIÓN DE ACCIONES GUBERNAMENTALES	ACCIÓN	2364.000	1.000
PROMEDIO DE DIFUSIONES DE EVENTOS REALIZADOS POR DEPENDENCIAS DEL AYUN	DIFUSIÓN	0.000	1.000
PROMEDIO DE DIFUSIÓN DE ACCIONES E IMAGEN DEL GOBIERNO MUNICIPAL EN RE	ATENCIÓN	0.000	1.000
PROMEDIO DE ATENCIONES HACIA LAS PETICIONES PRESENTADAS POR LA CIUDADA	ATENCIÓN	0.000	1.000

000051

MUNICIPIO DE TEHUACÁN PUEBLA

INDICADORES DE RESULTADOS  
Al 31 de Octubre de 2021

PROMEDIO DE MECANISMOS IMPLEMENTADOS PARA LA INCLUSIÓN Y PARTICIPACIÓN MECANISMO	0.000	1.000
PROMEDIO DE MECANISMOS PARA CUMPLIR EN EJES INVOLUCRADOS EN FINANZAS MECANISMOS	0.000	1.000
PROMEDIO DE CUMPLIMIENTO DE PAGO DE SERVICIOS PERSONALES EN TIEMPO Y F ACCIÓN	0.000	1.000
PROMEDIO DE ACCIONES DE GESTIÓN EFICIENTE DE RECURSOS MATERIALES IMPLA ACCIÓN	0.000	1.000
PROMEDIO DE ACCIONES PARA EL CORRECTO DESARROLLO DE LOS PROCESOS CORRE PROCEDIMIENTO	0.000	1.000
PORCENTAJE DE ACCIONES REALIZADAS PARA LA PRESENTACIÓN OPORTUNA DE INF ACCIÓN	0.000	100.000
PORCENTAJE DE ACCIONES PARA EL CUMPLIMIENTO DE LEY VIGENTE EN VENTA DE ACCIÓN	0.000	100.000
PORCENTAJE DE ACCIONES IMPLEMENTADAS PARA LA EROGACIÓN DEL GASTO ACCIÓN	0.000	100.000
PORCENTAJE DE HERRAMIENTAS DE PAGO DE PREDIAL Y ACTUALIZACIÓN DE SERVI HERRAMIENTAS	0.000	1.000
PORCENTAJE DE HERRAMIENTAS DE CAPTACIÓN Y MANEJO EFICIENTE DE RECURSOS HERRAMIENTAS	0.000	100.000
PORCENTAJE DE ACCIONES EN MATERIA DE PROCEDIMIENTOS ADMINISTRATIVOS DE ACCIÓN	0.000	100.000
PORCENTAJE DE ACCIONES PARA VIGILAR EL EJERCICIO DEL GASTO PÚBLICO Y S ACCIÓN	0.000	100.000
PORCENTAJE DE ACCIONES IMPLEMENTADAS PARA VIGILAR EL CUMPLIMIENTO DE ACCIÓN	0.000	100.000
PORCENTAJE DE ACCIONES DE VERIFICACIÓN Y EVALUACIÓN PARA LA MEJORA DE ACCIÓN	0.000	1.000
PORCENTAJE DE ACCIONES PARA ATENDER LAS ACTIVIDADES ADMINISTRATIVAS Y ACCIÓN	0.000	100.000

Bajo protesta de decir verdad declaramos que los Estados financieros y sus notas, son razonablemente correctos y son responsabilidad del emisor.



MTRO. ALEJANDRO MACBETH CURRO MENDOZA  
SECRETARIO GENERAL

C. PEDRO TEROLÉ HERNÁNDEZ  
PRESIDENTE MUNICIPAL



ING. JOSÉ ALEJANDRO VITIELLO ZORRILLES  
TESORERO MUNICIPAL



Gobierno de Tehuacan  
Desarrollo y Futuro  
2021 - 2024  
TESORERÍA MUNICIPAL

000052

NOTAS AL ESTADO DE SITUACIÓN FINANCIERA  
Al 31 de Octubre de 2021  
(Cifras en pesos)

ESF-01 FONDOS CON AFECTACIÓN ESPECÍFICA E INVERSIONES FINANCIERAS:

Cuenta	Nombre de la Cuenta	Monto	Tipo
1.1.1.4	INVERSIONES TEMPORALES (HASTA 3 MESES)	0.00	
1.1.1.5	FONDOS CON AFECTACIÓN ESPECÍFICA	0.00	
1.1.2.1	INVERSIONES FINANCIERAS DE CORTO PLAZO	0.00	
1.2.1.1	INVERSIONES A LARGO PLAZO	0.00	
	TOTAL	0.00	

ESF-02 CONTRIBUCIONES POR RECUPERAR:

Cuenta	Nombre de la Cuenta	Monto	2020	2019	2018	2017
1.1.2.2	CUENTAS POR COBRAR A CORTO PLAZO	24,036,721.29	4,069,038.35	1,667,418.05	1,473,534.73	1,438,734.00
1.1.2.4	INGRESOS POR RECUPERAR A CORTO PLAZO	0.00	0.00	3,084.00	0.00	0.00
	TOTAL	24,036,721.29	4,069,038.35	1,670,502.05	1,473,534.73	1,438,734.00

ESF-03 CONTRIBUCIONES POR RECUPERAR CORTO PLAZO:

Cuenta	Nombre de la Cuenta	Monto	90 días	180 días	365 días	+365 días
1.1.2.3	DEUDORES DIVERSOS POR COBRAR A CORTO PLAZO	22,698.62	22,698.62	0.00	0.00	0.00
1.1.2.5	DEUDORES POR ANTICIPOS DE TESORERÍA A CORTO PLAZO	0.00	0.00	0.00	0.00	0.00
1.1.3	DERECHOS A RECIBIR BIENES O SERVICIOS	13,420,993.34	2,051,140.40	4,954,614.89	2,827,756.77	3,587,481.28
1.1.3.1	ANTICIPO A PROVEEDORES POR ADQUISICIÓN DE BIENES Y PRESTACIÓN DE SERVICIOS A CORTO PLAZO	1,470,950.47	0.00	1,470,950.47	0.00	0.00
1.1.3.2	ANTICIPO A PROVEEDORES POR ADQUISICIÓN DE BIENES INMUEBLES Y MUEBLES A CORTO PLAZO	0.00	0.00	0.00	0.00	0.00
1.1.3.3	ANTICIPO A PROVEEDORES POR ADQUISICIÓN DE BIENES INTANGIBLES A CORTO PLAZO	0.00	0.00	0.00	0.00	0.00
1.1.3.4	ANTICIPO A CONTRATISTAS POR OBRAS PÚBLICAS A CORTO PLAZO	11,950,042.87	2,051,140.40	3,483,664.42	2,827,756.77	3,587,481.28
1.1.3.9	OTROS DERECHOS A RECIBIR BIENES O SERVICIOS A CORTO PLAZO	0.00	0.00	0.00	0.00	0.00
	TOTAL	13,443,691.96	2,073,839.02	4,954,614.89	2,827,756.77	3,587,481.28

ESF-04 INVENTARIO:

Cuenta	Nombre de la Cuenta	Monto

NOTAS AL ESTADO DE SITUACIÓN FINANCIERA  
Al 31 de Octubre de 2021  
(Cifras en pesos)

1.1.4	INVENTARIOS								
1.1.4.1	INVENTARIO DE MERCANCIAS PARA VENTA								0.00
1.1.4.2	INVENTARIO DE MERCANCIAS TERMINADAS								0.00
1.1.4.3	INVENTARIO DE MERCANCIAS EN PROCESO DE ELABORACIÓN								0.00
1.1.4.4	INVENTARIO DE MATERIAS PRIMAS, MATERIALES Y SUMINISTROS PARA PRODUCCIÓN								0.00
1.1.4.5	BIENES EN TRÁNSITO								0.00
	TOTAL								0.00

ESF-05 ALMACENES:

Cuenta	Nombre de la Cuenta	Monto	Método
1.1.5	ALMACENES	0.00	
1.1.5.1	ALMACÉN DE MATERIALES Y SUMINISTROS DE CONSUMO	0.00	
	TOTAL	0.00	

ESF-06 FIDEICOMISOS, MANDATOS Y CONTRATOS ANÁLOGOS:

Cuenta	Nombre de la Cuenta	Monto	Tipo	Característica
1.2.1.3	FIDEICOMISOS, MANDATOS Y CONTRATOS ANÁLOGOS	0.00		
	TOTAL	0.00		

ESF-07 PARTICIPACIONES Y APORTACIONES DE CAPITAL:

Cuenta	Nombre de la Cuenta	Monto
1.2.1.4	PARTICIPACIONES Y APORTACIONES DE CAPITAL	0.00
	TOTAL	0.00

ESF-08 BIENES MUEBLES E INMUEBLES:

Cuenta	Nombre de la Cuenta	Monto	Dep. Gasto	Dep. Acum.	Método	Tasas (*)
1.2.3	BIENES INMUEBLES, INFRAESTRUCTURA Y CONSTRUCCIONES EN PROCESO	570,473,202.87	3,715,765.36	41,413,128.24	Línea recta	
1.2.3.1	TERRENOS	418,488,391.41	0.00	0.00	Línea recta	
1.2.3.2	VIVIENDAS	0.00	0.00	0.00	Línea recta	

NOTAS AL ESTADO DE SITUACIÓN FINANCIERA  
Al 31 de Octubre de 2021  
(Cifras en pesos)

000055

Cuenta	Nombre de la Cuenta	Monto	Amort. Gasto	Amort. Acum.	Método	Tasas (*)
1.2.3.3	EDIFICIOS NO HABITACIONALES	134,258,406.08	3,715,765.36	41,413,128.24	Línea recta	
1.2.3.4	INFRAESTRUCTURA	0.00	0.00	0.00	Línea recta	
1.2.3.5	CONSTRUCCIONES EN PROCESO EN BIENES DE DOMINIO PÚBLICO	17,726,405.38	0.00	0.00	Línea recta	
1.2.3.6	CONSTRUCCIONES EN PROCESO EN BIENES PROPIOS	0.00	0.00	0.00	Línea recta	
1.2.3.9	OTROS BIENES INMUEBLES	0.00	0.00	0.00	Línea recta	
1.2.4	BIENES MUEBLES	153,397,934.52	15,962,598.39	89,915,196.53	Línea recta	
1.2.4.1	MOBILIARIO Y EQUIPO DE ADMINISTRACIÓN	29,774,386.20	1,957,090.68	18,229,154.34	Línea recta	
1.2.4.2	MOBILIARIO Y EQUIPO EDUCACIONAL Y RECREATIVO	674,901.91	49,695.26	218,864.73	Línea recta	
1.2.4.3	EQUIPO E INSTRUMENTAL MÉDICO Y DE LABORATORIO	3,065,852.16	258,730.65	645,163.34	Línea recta	
1.2.4.4	VEHÍCULOS Y EQUIPO DE TRANSPORTE	81,804,752.94	11,297,174.16	49,774,178.56	Línea recta	
1.2.4.5	EQUIPO DE DEFENSA Y SEGURIDAD	8,756,324.43	190,383.68	475,960.56	Línea recta	
1.2.4.6	MAQUINARIA, OTROS EQUIPOS Y HERRAMIENTAS	28,288,493.08	2,209,040.62	20,571,391.66	Línea recta	
1.2.4.7	COLECCIONES, OBRAS DE ARTE Y OBJETOS VALIOSOS	1,033,223.80	483.34	483.34	Línea recta	
1.2.4.8	ACTIVOS BIOLÓGICOS	0.00	0.00	0.00	Línea recta	
	TOTAL	723,871,137.39	19,678,363.75	131,328,324.77		
(*) La tasa anual es general salvo excepciones específicas						
ESF-09 INTANGIBLES Y DIFERIDOS:						
Cuenta	Nombre de la Cuenta	Monto	Amort. Gasto	Amort. Acum.	Método	Tasas (*)
1.2.5	ACTIVOS INTANGIBLES	6,015,945.70	737,568.08	876,768.08	Línea recta	
1.2.5.1	SOFTWARE	5,362,378.09	737,568.08	876,768.08	Línea recta	
1.2.5.2	PATENTES, MARCAS Y DERECHOS	0.00	0.00	0.00	Línea recta	
1.2.5.3	CONCESIONES Y FRANQUICIAS	0.00	0.00	0.00	Línea recta	
1.2.5.4	LICENCIAS	653,567.61	0.00	0.00	Línea recta	
1.2.5.9	OTROS ACTIVOS INTANGIBLES	0.00	0.00	0.00	Línea recta	
1.2.7	ACTIVOS DIFERIDOS	0.00	0.00	0.00	Línea recta	
1.2.7.1	ESTUDIOS, FORMULACIÓN Y EVALUACIÓN DE PROYECTOS	0.00	0.00	0.00	Línea recta	
1.2.7.2	DERECHOS SOBRE BIENES EN RÉGIMEN DE ARRENDAMIENTO FINANCIERO	0.00	0.00	0.00	Línea recta	
1.2.7.3	GASTOS PAGADOS POR ADELANTADO A LARGO PLAZO	0.00	0.00	0.00	Línea recta	
1.2.7.4	ANTICIPOS A LARGO PLAZO	0.00	0.00	0.00	Línea recta	
1.2.7.5	BENEFICIOS AL RETIRO DE EMPLEADOS	0.00	0.00	0.00	Línea recta	

NOTAS AL ESTADO DE SITUACIÓN FINANCIERA  
Al 31 de Octubre de 2021  
(Cifras en pesos)

1.2.7.9	PAGADOS POR ADELANTADO	0.00	0.00	0.00	Linea recta
	OTROS ACTIVOS DIFERIDOS				
	TOTAL	6,015,945.70	737,568.08	876,768.08	

(\*) La tasa anual es general salvo excepciones específicas

ESF-10 ESTIMACIONES Y DETERIORS:

Cuenta	Nombre de la Cuenta	Monto	Criterio
1.1.6	ESTIMACIÓN POR PÉRDIDAS O DETERIORO DE	0.00	
	ACTIVOS CIRCULANTES		
1.1.6.1	ESTIMACIONES PARA CUENTAS INCOBRABLES	0.00	
	POR DERECHOS A RECIBIR EFECTIVO		
	O EQUIVALENTES		
1.1.6.2	ESTIMACIÓN POR DETERIORO DE INVENTARIOS	0.00	
	TOTAL	0.00	

ESF-11 OTROS ACTIVOS:

Cuenta	Nombre de la Cuenta	Monto	Característica
1.1.9	OTROS ACTIVOS CIRCULANTES	0.00	
1.2.9.1	BIENES EN CONCESIÓN	0.00	
1.2.9.2	BIENES EN ARRENDAMIENTO FINANCIERO	0.00	
1.2.9.3	BIENES EN COMODATO	0.00	
	TOTAL	0.00	

ESF-12 CUENTAS Y DOCUMENTOS POR PAGAR:

Cuenta	Nombre de la Cuenta	Monto	90 días	180 días	365 días	+365 días
2.1.1	CUENTAS POR PAGAR A CORTO PLAZO	37,916,705.99	30,507,409.29	237,461.91	643,543.86	6,528,290.93
2.1.1.1	SERVICIOS PERSONALES POR PAGAR A CORTO PLAZO	2,068,594.70	2,059,529.70	0.00	9,065.00	0.00
2.1.1.2	PROVEEDORES POR PAGAR A CORTO PLAZO	8,392,323.64	4,162,034.33	0.00	396,100.45	3,834,188.86
2.1.1.3	CONTRATISTAS POR OBRAS PÚBLICAS POR PAGAR A CORTO PLAZO	15,756,519.36	13,106,220.62	0.00	0.00	2,650,298.74
2.1.1.4	PARTICIPACIONES Y APORTACIONES POR PAGAR A CORTO PLAZO	0.00	0.00	0.00	0.00	0.00
2.1.1.5	TRANSFERENCIAS OTORGADAS POR PAGAR A CORTO PLAZO	3,216,929.46	2,742,005.64	237,461.91	237,461.91	0.00
2.1.1.6	INTERESES, COMISIONES Y OTROS GASTOS DE LA DEUDA PÚBLICA	0.00	0.00	0.00	0.00	0.00

NOTAS AL ESTADO DE SITUACIÓN FINANCIERA

Al 31 de Octubre de 2021

(Cifras en pesos)

2.1.1.1.7	RETENCIONES Y CONTRIBUCIONES POR PAGAR A CORTO PLAZO	6,080,241.27	6,036,437.94	0.00	0.00	43,803.33
2.1.1.1.8	DEVOLUCIONES DE LA LEY DE INGRESOS POR PAGAR A CORTO PLAZO	0.00	0.00	0.00	0.00	0.00
2.1.1.1.9	OTRAS CUENTAS POR PAGAR A CORTO PLAZO	2,402,097.56	2,401,181.06	0.00	916.50	0.00
2.1.1.2	DOCUMENTOS POR PAGAR A CORTO PLAZO	1,036.00	0.00	1,036.00	0.00	0.00
2.1.1.2.1	DOCUMENTOS COMERCIALES POR PAGAR A CORTO PLAZO	0.00	0.00	0.00	0.00	0.00
2.1.1.2.2	DOCUMENTOS CON CONTRATISTAS POR OBRAS PÚBLICAS POR PAGAR A CORTO PLAZO	0.00	0.00	0.00	0.00	0.00
2.1.1.2.9	OTROS DOCUMENTOS POR PAGAR A CORTO PLAZO	1,036.00	0.00	1,036.00	0.00	0.00
	TOTAL	37,917,741.99	30,507,409.29	238,497.91	643,543.86	6,528,290.93

ESF-13 FONDOS Y BIENES DE TERCEROS:

Cuenta	Nombre de la Cuenta	Monto	Naturaleza	Característica
2.1.6	FONDOS Y BIENES DE TERCEROS EN GARANTÍA Y/O ADMINISTRACIÓN A CORTO PLAZO	0.00		
2.1.6.1	FONDOS EN GARANTÍA A CORTO PLAZO	0.00		
2.1.6.2	FONDOS EN ADMINISTRACIÓN A CORTO PLAZO	0.00		
2.1.6.3	FONDOS CONTINGENTES A CORTO PLAZO	0.00		
2.1.6.4	FONDOS DE FIDEICOMISOS, MANDATOS Y CONTRATOS ANÁLOGOS A CORTO PLAZO	0.00		
2.1.6.5	OTROS FONDOS DE TERCEROS EN GARANTÍA Y/O ADMINISTRACIÓN A CORTO PLAZO	0.00		
2.1.6.6	VALORES Y BIENES EN GARANTÍA A CORTO PLAZO	0.00		
2.2.5	FONDOS Y BIENES DE TERCEROS EN GARANTÍA Y/O ADMINISTRACIÓN A LARGO PLAZO	0.00		
2.2.5.1	FONDOS EN GARANTÍA A LARGO PLAZO	0.00		
2.2.5.2	FONDOS EN ADMINISTRACIÓN A LARGO PLAZO	0.00		
2.2.5.3	FONDOS CONTINGENTES A LARGO PLAZO	0.00		
2.2.5.4	FONDOS DE FIDEICOMISOS, MANDATOS Y CONTRATOS ANÁLOGOS A LARGO PLAZO	0.00		
2.2.5.5	OTROS FONDOS DE TERCEROS EN GARANTÍA Y/O ADMINISTRACIÓN A LARGO PLAZO	0.00		
2.2.5.6	VALORES Y BIENES EN GARANTÍA A LARGO PLAZO	0.00		
	TOTAL	0.00		

000057

NOTAS AL ESTADO DE SITUACIÓN FINANCIERA  
Al 31 de Octubre de 2021  
(Cifras en pesos)

ESF-14 OTROS PASIVOS CIRCULANTES:	Nombre de la Cuenta	Monto	Naturaleza	Característica
2.1.5.9	OTROS PASIVOS DIFERIDOS A CORTO PLAZO	0.00		
2.1.9.9	OTROS PASIVOS CIRCULANTES	0.00		
2.2.4	PASIVOS DIFERIDOS A LARGO PLAZO	0.00		
2.2.4.1	CRÉDITOS DIFERIDOS A LARGO PLAZO	0.00		
2.2.4.2	INTERESES COBRADOS POR ADELANTADO A LARGO PLAZO	0.00		
2.2.4.9	OTROS PASIVOS DIFERIDOS A LARGO PLAZO	0.00		
	TOTAL	0.00		

Bajo protesta de decir verdad declaramos que los Estados Financieros y sus notas, son razonablemente correctos y son responsabilidad del emisor.



*pele...*  
C. PEDRO TERQUE HERNANDEZ  
PRESIDENTE MUNICIPAL

MTRO. ALEJANDRO MACBETH CURRO MENDOZA  
SECRETARIO GENERAL



PREMIDEN JOSÉ ALFREDO VITELA CORRALES  
TESORERO MUNICIPAL



TESORERÍA MUNICIPAL  
2021-2024

## MUNICIPIO DE TEHUACÁN PUEBLA

000059

## NOTAS AL ESTADO DE ACTIVIDADES

Al 31 de Octubre de 2021

(Cifras en pesos)

## EA-01 INGRESOS DE GESTIÓN:

Cuenta	Nombre de la Cuenta	Monto
4.1	INGRESOS DE GESTIÓN	133,531,739.74
4.1.1	IMPUESTOS	67,420,842.00
4.1.1.1	IMPUESTOS SOBRE LOS INGRESOS	0.00
4.1.1.1.1	DIVERSIONES Y ESPECTÁCULOS PÚBLICOS	0.00
4.1.1.1.1.1	TEATROS	0.00
4.1.1.1.1.2	CIRCOS	0.00
4.1.1.1.1.3	FERIAS	0.00
4.1.1.1.1.4	BOX	0.00
4.1.1.1.1.5	LUCHA LIBRE	0.00
4.1.1.1.1.6	BAILES	0.00
4.1.1.1.1.7	PRESENTACIÓN DE ARTISTAS	0.00
4.1.1.1.1.8	KERMÉS	0.00
4.1.1.1.1.9	APARATOS MECÁNICOS	0.00
4.1.1.1.1.10	APARATOS ELECTRÓNICOS	0.00
4.1.1.1.1.11	APARATOS ELÉCTRICOS	0.00
4.1.1.1.1.12	APARATOS ELECTROMECAÑICOS	0.00
4.1.1.1.1.13	MESAS DE JUEGO	0.00
4.1.1.1.1.14	OTRA DIVERSIÓN O EVENTO SIMILAR	0.00
4.1.1.1.2	RIFAS, SORTEOS, JUEGOS	0.00
4.1.1.1.4	IMPUESTO A LOS RENDIMIENTOS PETROLEROS	0.00
4.1.1.2	IMPUESTOS SOBRE EL PATRIMONIO	66,000,456.00
4.1.1.2.1	PREDIAL	52,146,752.00
4.1.1.2.1.1	PREDIAL URBANOS	38,605,525.00
4.1.1.2.1.2	PREDIAL RÚSTICOS	1,695,883.00
4.1.1.2.1.3	PREDIAL EJIDALES	0.00
4.1.1.2.1.4	PREDIAL COMUNALES	0.00
4.1.1.2.1.5	PREDIAL REZAGO URBANO	11,487,784.00
4.1.1.2.1.6	PREDIAL REZAGO RUSTICO	357,560.00
4.1.1.2.2	ADQUISICIÓN DE BIENES INMUEBLES	13,853,704.00
4.1.1.3	IMPUESTOS SOBRE LA PRODUCCIÓN, EL CONSUMO Y LAS TRANSACCIONES	0.00
4.1.1.4	IMPUESTOS AL COMERCIO EXTERIOR	0.00
4.1.1.5	IMPUESTOS SOBRE NÓMINAS Y ASIMILABLES	0.00
4.1.1.6	IMPUESTOS ECOLÓGICOS	0.00
4.1.1.7	ACCESORIOS DE IMPUESTOS	1,420,386.00
4.1.1.7.1	ACCESORIOS DE PREDIAL	721,596.00
4.1.1.7.2	ACCESORIOS DE ISABI	698,790.00
4.1.1.8	IMP. NO COMPRENDIDOS EN LA LEY DE ING. VIGENTE CAUS. EN EJER. FISCA. ANT. PEND. DE LIQ. O PAGO	0.00
4.1.1.9	OTROS IMPUESTOS	0.00
4.1.2	CUOTAS Y APORTACIONES DE SEGURIDAD SOCIAL	0.00
4.1.2.1	APORTACIONES PARA FONDOS DE VIVIENDA	0.00
4.1.2.2	CUOTAS PARA LA SEGURIDAD SOCIAL	0.00
4.1.2.3	CUOTAS DE AHORRO PARA EL RETIRO	0.00
4.1.2.4	ACCESORIOS DE CUOTAS Y APORTACIONES DE SEGURIDAD SOCIAL	0.00
4.1.2.9	OTRAS CUOTAS Y APORTACIONES PARA LA SEGURIDAD SOCIAL	0.00
4.1.3	CONTRIBUCIONES DE MEJORAS	0.00
4.1.3.1	CONTRIBUCIONES DE MEJORAS POR OBRAS PÚBLICAS	0.00
4.1.3.1.1	SANEAMIENTO	0.00
4.1.3.1.2	INTRODUCCIÓN DE AGUA POTABLE	0.00

## MUNICIPIO DE TEHUACÁN PUEBLA

000060

## NOTAS AL ESTADO DE ACTIVIDADES

Al 31 de Octubre de 2021

(Cifras en pesos)

4.1.3.1.3	INTRODUCCIÓN DE RED DE DRENAJE	0.00
4.1.3.1.4	ELECTRIFICACIÓN	0.00
4.1.3.1.5	REVESTIMIENTO DE CALLES M2	0.00
4.1.3.1.6	PAVIMENTACIÓN DE CALLES M2	0.00
4.1.3.1.7	BANQUETAS M2	0.00
4.1.3.1.8	GUARNICIONES METRO LINEAL	0.00
4.1.3.2	CON. DE MEJ. NO COMP. EN LA LEY DE ING. VIGENTE CAUS. EN EJER. FISC. ANT. PEND. DE LIQ. O PAGO	0.00
4.1.4	DERECHOS	55,290,061.34
4.1.4.1	DERECHOS POR EL USO, GOCE, APROVECHAMIENTO O EXPLOTACIÓN DE BIENES DE DOMINIO PÚBLICO	12,849,922.53
4.1.4.1.1	MERCADOS	5,997,738.03
4.1.4.1.1.1	PUESTOS FIJOS EN MERCADOS CONTRUÍDOS	542,154.27
4.1.4.1.1.2	PUESTOS SEMIFIJOS EN MERCADOS CONSTRUÍDOS	0.00
4.1.4.1.1.3	PUESTOS FIJOS EN PLAZAS, CALLES O TERRENOS	0.00
4.1.4.1.1.4	PUESTOS SEMIFIJOS EN PLAZAS, CALLES O TERRENOS	2,114,728.78
4.1.4.1.1.5	CASSETAS O PUESTOS UBICADOS EN LA VÍA PÚBLICA	62,600.00
4.1.4.1.1.6	VENDEDORES AMBULANTES O ESPORÁDICOS	490,101.48
4.1.4.1.1.7	OTORGAMIENTO, TRASPASO Y SUCESIÓN DE CONCESIÓN DE CASETA O PUESTO	87,547.50
4.1.4.1.1.8	DERECHO DE USO DE PISO PARA DESCARGA	105,702.00
4.1.4.1.1.9	REGULARIZACIÓN DE CONCESIONES	148,676.50
4.1.4.1.1.10	AMPLIACIÓN O CAMBIO DE GIRO	16,674.00
4.1.4.1.1.11	INSTALACIÓN DE CASSETAS	0.00
4.1.4.1.1.12	REAPERTURA DE PUESTO, LOCAL O CASETA	5,558.00
4.1.4.1.1.13	ASIGNACIÓN DE CUENTA POR PUESTO	0.00
4.1.4.1.1.14	PERMISO PARA REMODELACIÓN	8,497.00
4.1.4.1.1.15	DIVISIÓN Y FUSIÓN DE LOCALES	0.00
4.1.4.1.1.16	OTROS CONCEPTOS DE MERCADOS	2,398,696.00
4.1.4.1.1.17	OTROS CONCEPTOS DEL MERCADO LIC. BENITO JUAREZ	16,802.50
4.1.4.1.2	PANTEONES	1,193,134.50
4.1.4.1.2.1	TRASLADO DE CADÁVERES FUERA DEL MUNICIPIO	0.00
4.1.4.1.2.2	TRASLADO DE CADÁVERES O RESTOS A CEMENTERIOS DEL MUNICIPIO	0.00
4.1.4.1.2.3	INTERNACIÓN DE CADÁVERES AL MUNICIPIO	0.00
4.1.4.1.2.4	USO DEL DEPÓSITO DE CADÁVERES (ANFITEATRO)	0.00
4.1.4.1.2.5	CONSTRUCCIÓN DE MONUMENTOS, BÓVEDAS, MAUSOLEOS	798.50
4.1.4.1.2.6	INHUMACIÓN	282,548.00
4.1.4.1.2.7	EXHUMACIÓN	69,654.00
4.1.4.1.2.8	PERPETUIDAD	12,692.50
4.1.4.1.2.9	REFRENDO ANUAL	160,398.50
4.1.4.1.2.10	SERVICIOS DE REINHUMACIÓN	0.00
4.1.4.1.2.11	DEPÓSITOS DE RESTOS EN NICHOS O GAVETAS	0.00
4.1.4.1.2.12	CONSTRUCCIÓN, RECONSTRUCCIÓN O PROFUNDIZACIÓN DE FOSAS	0.00
4.1.4.1.2.13	CONSTRUCCIÓN O REPARACIÓN DE MONUMENTOS	0.00
4.1.4.1.2.14	MANTENIMIENTO DE PASILLOS, ANDENES Y SERVICIOS GENERALES DE LOS PANTEONES	310,340.00

## MUNICIPIO DE TEHUACÁN PUEBLA

## NOTAS AL ESTADO DE ACTIVIDADES

Al 31 de Octubre de 2021

(Cifras en pesos)

000061

4.1.4.1.2.15	CERTIFICADOS POR EXPEDICIÓN DE ANTECEDENTES DE TÍTULO O CAMBIO DE TITULAR	351,547.50
4.1.4.1.2.16	SERVICIOS DE INCINERACIÓN	0.00
4.1.4.1.2.17	SERVICIOS DE VELATORIO, CARROZA O DE OMNIBÚS DE ACOMPAÑAMIENTO	0.00
4.1.4.1.2.18	ENCORT. DE FOSA, CONSTR. DE BÓVEDAS, CIERRE DE GAVETAS Y NICHOS, CONSTR. DE TALUDES, AMPL. DE FOSAS	0.00
4.1.4.1.2.19	GRABADO DE LETRAS, NÚMEROS O SIGNOS POR UNIDAD	0.00
4.1.4.1.2.20	DESMONTE Y MONTE DE MONUMENTOS	0.00
4.1.4.1.2.21	OTROS CONCEPTOS DE PANTEONES	0.00
4.1.4.1.2.22	PERMISO DE CONSTRUCCION DE BOVEDA OBLIGATORIA	5,155.50
4.1.4.1.3	RASTRO	5,659,050.00
4.1.4.1.3.1	TRASLADO DE GANADO	0.00
4.1.4.1.3.2	USO DE CORRAL	0.00
4.1.4.1.3.3	CARGA Y DESCARGA DE GANADO	0.00
4.1.4.1.3.4	REFRIGERACIÓN (RASTRO)	168,418.50
4.1.4.1.3.5	MATANZA DE AVES DE CORRAL	0.00
4.1.4.1.3.6	MATANZA DE GANADO VACUNO POR CABEZA	0.00
4.1.4.1.3.7	MATANZA DE GANADO PORCINO POR CABEZA	3,389,639.00
4.1.4.1.3.8	MATANZA DE GANADO BOVINO POR CABEZA	1,837,146.00
4.1.4.1.3.9	MATANZA DE GANADO LANAR O CABRÍO POR CABEZA	60,600.00
4.1.4.1.3.10	MATANZA DE CONEJOS POR CABEZA	0.00
4.1.4.1.3.11	MATANZA DE OTROS ANIMALES	0.00
4.1.4.1.3.12	REGISTRO DE FIERROS, MARCAS, ARETES Y SEÑALES DE SANGRE	0.00
4.1.4.1.3.13	REFRENDO DE FIERROS, MARCAS, ARETES Y SEÑALES DE SANGRE	0.00
4.1.4.1.3.14	LAVADO Y ENJUAGADO DE VISCERAS	171,448.00
4.1.4.1.3.15	PELADO Y RASURADO DE PATAS Y CABEZA (JUEGO)	14,198.50
4.1.4.1.3.20	OTROS CONCEPTOS DE RASTRO	17,600.00
4.1.4.3	DERECHOS POR PRESTACIÓN DE SERVICIOS	40,756,616.13
4.1.4.3.1	ALUMBRADO PÚBLICO	1,376,677.90
4.1.4.3.1.1	ALUMBRADO PUBLICO DAP	1,376,677.90
4.1.4.3.2	ASEO PÚBLICO	8,163.50
4.1.4.3.2.1	RECOLECCIÓN DE BASURA EN AREA COMERCIAL	0.00
4.1.4.3.2.2	RECOLECCIÓN DE BASURA EN AREA INDUSTRIAL	0.00
4.1.4.3.2.3	RECOLECCIÓN DE BASURA EN CASA-HABITACIÓN	0.00
4.1.4.3.2.4	LIMPIEZA DE PREDIOS	0.00
4.1.4.3.2.5	BARRIDO DE CALLES	0.00
4.1.4.3.2.6	OTROS CONCEPTOS DE ASEO PÚBLICO	8,163.50
4.1.4.3.3	PARQUES Y JARDINES	145,860.00
4.1.4.3.4	CERTIFICACIONES, CONSTANCIAS Y LEGALIZACIONES	9,962,985.66
4.1.4.3.4.1	COPIAS DE DOCUMENTOS EXISTENTES EN LOS ARCHIVOS MUNICIPALES	3,888,500.50
4.1.4.3.4.2	EXPEDICIÓN DE CERTIF. DE RESIDENCIA, ORIGEN, DEP. ECONÓMICA, DE SIT. FISCAL Y DE MORADA CONYUGAL	140,694.50
4.1.4.3.4.3	BÚSQUEDA DE DOCUMENTOS	0.00
4.1.4.3.4.4	CONSTANCIAS Y REFRENDOS PARA EL FUNCIONAMIENTO COMERCIAL, INDUSTRIAL Y DE SERVICIOS	1,485,823.45

## MUNICIPIO DE TEHUACÁN PUEBLA

## NOTAS AL ESTADO DE ACTIVIDADES

Al 31 de Octubre de 2021

(Cifras en pesos)

000062

4.1.4.3.4.5	OTRAS CERTIFICACIONES Y CONSTANCIAS	3,732,602.21
4.1.4.3.4.6	CERTIFICACIONES, CONTANCIAS Y OTROS DERECHOS DE REGISTRO CIVIL	715,365.00
4.1.4.3.5	LICENCIAS Y PERMISOS	28,970,705.57
4.1.4.3.5.1	PERMISOS DE CONSTRUCCIÓN, RECONSTRUCCIÓN Y AMPLIACIÓN DE INMUEBLES	1,585,675.00
4.1.4.3.5.2	REMODELACIÓN DE BARDAS Y FACHADAS DE FINCAS URBANAS Y RÚSTICAS	5,634.38
4.1.4.3.5.3	DEMOLICIÓN DE CONSTRUCCIONES	20,510.00
4.1.4.3.5.4	ASIGNACIÓN DE NÚMERO OFICIAL A PREDIOS	329,369.00
4.1.4.3.5.5	ALINEACIÓN Y USO DE SUELO	9,872,886.00
4.1.4.3.5.6	RENOVACIÓN DE LICENCIAS DE CONSTRUCCIÓN	238,106.00
4.1.4.3.5.7	RETIRO DE SELLO DE OBRA SUSPENDIDA	0.00
4.1.4.3.5.8	REGULARIZACIÓN DE CONSTRUCCIÓN DE CASA HABITACIÓN, COMERCIAL E INDUSTRIAL	2,994,797.00
4.1.4.3.5.9	PERMISO PARA CONSTRUCCIÓN DE ALBERCAS	0.00
4.1.4.3.5.10	PERMISOS PARA FRACCIONAMIENTO	0.00
4.1.4.3.5.11	APROBACIÓN Y REVISIÓN DE PLANOS	386,419.00
4.1.4.3.5.12	OTROS CONCEPTOS DE PERMISOS EN MATERIA DE CONSTRUCCIÓN	5,535,514.46
4.1.4.3.5.13	LICENCIAS, PERMISOS O AUTORIZACIONES POR COMERCIALIZACIÓN DE BEBIDAS ALCOHÓLICAS EN ENVASES CERRADOS	588,410.00
4.1.4.3.5.14	LICENCIAS, PERMISOS O AUTORIZACIONES POR COMERCIALIZACIÓN DE BEBIDAS ALCOHÓLICAS EN ENVASES ABIERTOS	438,819.50
4.1.4.3.5.15	LICENCIAS, PERMISOS O AUTORIZACIONES POR VENTA AL COPEO DE BEBIDAS ALCOHÓLICAS	0.00
4.1.4.3.5.16	PERMISOS TEMPORALES DE COMERCIALIZACIÓN DE BEBIDAS ALCOHÓLICAS	927.00
4.1.4.3.5.17	LICENCIAS, PERMISOS O AUTORIZACIONES POR FUNC. EN HORARIO EXTRAORDINARIO DE BEBIDAS ALCOHÓLICAS	0.00
4.1.4.3.5.18	REVALIDACIÓN ANUAL DE LICENCIAS DE FUNCIONAMIENTO, DISTRIBUCIÓN Y COMERC. DE BEBIDAS ALCOHÓLICAS	0.00
4.1.4.3.5.19	AUTORIZACIÓN DE MODIFICACIONES A LAS LICENCIAS PARA EL FUNCIONAMIENTO, DISTR. Y COMERCIALIZACIÓN	298,176.60
4.1.4.3.5.20	OTROS CONCEPTOS DE LICENCIAS Y REFRENDOS DE FUNC., COMERCIAL, INDUSTRIAL Y DE SERVICIOS	5,812,523.13
4.1.4.3.5.21	PERMISOS PARA ANUNCIOS Y PUBLICIDAD DE PARED, ADOSADOS O AZOTEA	656,762.00
4.1.4.3.5.22	PERMISOS PARA ANUNCIOS Y PUBLICIDAD DE PINTADO O INTEGRADO EN ESCAPARATE O TOLDO	0.00
4.1.4.3.5.23	PERMISOS PARA ANUNCIOS Y PUBLICIDAD DE ANUNCIOS COLOCADOS	206,176.50
4.1.4.3.5.24	PERMISOS PARA ANUNCIOS Y PUBLICIDAD DE DIFUSIÓN FONÉTICA DE PUBLICIDAD POR UNIDAD DE SONIDO	0.00
4.1.4.3.5.25	PERMISOS PARA ANUNCIOS Y PUBLICIDAD DE CARTELERAS DE CINES, CIRCOS, TEATROS, OTROS	0.00
4.1.4.3.6	AGUA POTABLE, DRENAJE Y ALCANTARILLADO	0.00
4.1.4.3.6.1	USO DOMÉSTICO DE AGUA POTABLE	0.00

## MUNICIPIO DE TEHUACÁN PUEBLA

000063

NOTAS AL ESTADO DE ACTIVIDADES  
Al 31 de Octubre de 2021  
(Cifras en pesos)

4.1.4.3.6.2	USO COMERCIAL DE AGUA POTABLE	0.00
4.1.4.3.6.3	USO INDUSTRIAL DE AGUA POTABLE	0.00
4.1.4.3.6.4	USO DOMÉSTICO DE DRENAJE Y ALCANTARILLADO	0.00
4.1.4.3.6.5	USO COMERCIAL DE DRENAJE Y ALCANTARILLADO	0.00
4.1.4.3.6.6	USO INDUSTRIAL DE DRENAJE Y ALCANTARILLADO	0.00
4.1.4.3.6.7	AGUA POTABLE REZAGOS	0.00
4.1.4.3.6.8	CAMBIO DE USUARIO DE AGUA POTABLE, DRENAJE Y ALCANTARILLADO	0.00
4.1.4.3.6.9	BAJA Y CAMBIO DE MEDIDOR	0.00
4.1.4.3.6.10	RECONEXIÓN A LA RED DE AGUA POTABLE	0.00
4.1.4.3.6.11	RECONEXIÓN A LA TUBERÍA DE DRENAJE	0.00
4.1.4.3.6.12	DESASOLVE DE ALCANTARILLADO PÚBLICO	0.00
4.1.4.3.6.13	OTROS CONCEPTOS DE AGUA POTABLE, DRENAJE Y ALCANTARILLADO	0.00
4.1.4.3.7	REGISTRO CIVIL	0.00
4.1.4.3.7.1	REGISTRO DE NACIMIENTO	0.00
4.1.4.3.7.2	REGISTRO DE MATRIMONIO	0.00
4.1.4.3.7.3	CERTIFICADO DE DEFUNCIÓN	0.00
4.1.4.3.7.4	OTROS CONCEPTOS DE REGISTRO CIVIL	0.00
4.1.4.3.8	SEGURIDAD PÚBLICA	0.00
4.1.4.3.8.1	SERV. PRESTADOS POR LAS AUTORIDADES DE SEG. PÚBLICA ELEMENTO CONTRATADO POR 12 HRS.	0.00
4.1.4.3.8.2	SERV. PRESTADOS POR LAS AUTORIDADES DE SEG. PÚBLICA ELEMENTO CONTRATADO POR 24 HRS.	0.00
4.1.4.3.8.3	OTRAS SERVICIOS PRESTADOS POR LAS AUTORIDADES DE SEGURIDAD PÚBLICA	0.00
4.1.4.3.9	TRÁNSITO Y VIALIDAD	289,547.00
4.1.4.3.9.1	PERMISO PROVISIONAL PARA CARGA Y DESCARGA	188,858.00
4.1.4.3.9.2	SERVICIOS DE ARRASTRE EN GRÚA	99,189.00
4.1.4.3.9.3	SERVICIOS ESPECIALES DE PATRULLA	0.00
4.1.4.3.9.4	SERVICIOS ESPECIALES ELEMENTO PEDESTRE	0.00
4.1.4.3.9.5	OTROS SERVICIOS ESPECIALES	1,500.00
4.1.4.3.10	ESTACIONAMIENTO DE VEHÍCULOS EN LA VÍA PÚBLICA	2,676.50
4.1.4.3.10.1	ESTACIONAMIENTO PERMANENTE	0.00
4.1.4.3.10.2	ESTACIONAMIENTO DE VEHÍCULOS DE ALQUILER O DE CARGA	0.00
4.1.4.3.10.3	ESTACIONAMIENTO DE AUTOMÓVILES EN MERCADOS Y PLAZAS	0.00
4.1.4.3.10.4	ESTACIONAMIENTO DE CAMIONETAS EN MERCADOS Y PLAZAS	0.00
4.1.4.3.10.5	ESTACIONAMIENTO DE AUTOBUSES Y CAMIONES EN MERCADOS Y PLAZAS	0.00
4.1.4.3.10.6	OCUPACIÓN DE LA VÍA PÚBLICA	614.00
4.1.4.3.10.7	OTROS CONCEPTOS DE ESTACIONAMIENTO DE VEHÍCULOS EN VÍA PÚBLICA	2,062.50
4.1.4.4	ACCESORIOS DE DERECHOS	0.00
4.1.4.5	DERECHOS NO COMP. EN LA LEY DE ING. VIGENTE CAUS. EN EJER. FISC. ANT. PEND. DE LIQ. O PAGO	0.00
4.1.4.9	OTROS DERECHOS	1,683,522.68
4.1.5	PRODUCTOS DE TIPO CORRIENTE	3,545,257.21

## MUNICIPIO DE TEHUACÁN PUEBLA

000064

## NOTAS AL ESTADO DE ACTIVIDADES

Al 31 de Octubre de 2021

(Cifras en pesos)

4.1.5.1	PRODUCTOS	3,545,257.21
4.1.5.1.1	ESPACIOS EN MERCADOS MUNICIPALES	0.00
4.1.5.1.2	ESPACIOS EN LA CENTRAL DE ABASTO	0.00
4.1.5.1.3	ESPACIOS EN PORTALES Y ÁREAS MUNICIPALES	0.00
4.1.5.1.4	ESPACIOS TEMPORALES EN ÁREAS MUNICIPALES	0.00
4.1.5.1.5	ESPACIOS EN VÍA PÚBLICA OBRAS CONSTRUCCIÓN	0.00
4.1.5.1.6	ESPACIOS EN SUBSUELO CONSTRUCCIÓN PERMANENTE	0.00
4.1.5.1.7	ESTACIONAMIENTO DE VEHÍCULOS VÍA PÚBLICA	0.00
4.1.5.1.8	VENTA DE FORMATOS OFICIALES DE TESORERIA	146,085.00
4.1.5.1.9	VENTA DE FORMATOS OFICIALES DE REGISTRO CIVIL	1,294,305.00
4.1.5.1.10	HOSPITALIZACION	37,490.00
4.1.5.1.11	CONSUMO DE MEDICAMENTOS	41,014.00
4.1.5.1.12	CONSULTAS MEDICAS	366,978.50
4.1.5.1.13	OTROS SERVICIOS DE HOSPITALIZACION	385,973.00
4.1.5.1.14	SERVICIO DE TURIBUS	0.00
4.1.5.1.15	TIENDA DE CE.RE.SO.	16,672.50
4.1.5.1.16	DIFERENCIA EN CAMBIOS	23.00
4.1.5.1.17	OTROS PRODUCTOS	669,653.49
4.1.5.1.18	INTERESES BANCARIOS	587,062.72
4.1.5.4	PRODUCTOS NO COMP. EN LA LEY DE ING. VIGENTE CAUS. EN EJER. FISC. ANT. PEND. DE LIQ. O PAGO	0.00
4.1.6	APROVECHAMIENTOS DE TIPO CORRIENTE	7,275,579.19
4.1.6.2	MULTAS	5,530,805.05
4.1.6.3	INDEMNIZACIONES	372,600.00
4.1.6.4	REINTEGROS	0.00
4.1.6.5	APROVECHAMIENTOS PROVENIENTES DE OBRAS PÚBLICAS	0.00
4.1.6.6	APROVECHAMIENTOS NO COMP. EN LA LEY DE ING. VIGENTE CAUS. EN EJER. FISC. ANT. PEND. DE LIQ. O PAGO	0.00
4.1.6.8	ACCESORIOS DE APROVECHAMIENTOS	20,405.00
4.1.6.9	OTROS APROVECHAMIENTOS	1,351,769.14
4.1.7	INGRESOS POR VENTA DE BIENES Y PRESTACIÓN DE SERVICIOS	0.00
4.1.7.1	INGRESOS POR VENTA DE BIENES Y PREST. DE SERV. DE INST. PÚBLICAS DE SEGURIDAD SOCIAL	0.00
4.1.7.2	INGRESOS POR VENTA DE BIENES Y PREST. DE SERV. DE EMPR. PRODUCT. DEL ESTADO	0.00
4.1.7.3	INGRESOS POR VENTA DE BIENES Y PREST. DE SERV. DE ENT. PARAEST. Y FIDEIC. NO EMPR Y NO FINANC	0.00
4.1.7.4	INGRESOS POR VENTA DE BIENES Y PREST. DE SERV. DE ENT. PARAEST. EMPR NO FINANC C/PART EST MAY	0.00
4.1.7.5	INGRESOS POR VENTA DE BIENES Y PREST. DE SERV. DE ENT. PARAEST. EMPR FINANC MONET C/PART EST MAY	0.00
4.1.7.6	INGRESOS POR VENTA DE BIENES Y PREST. DE SERV. DE ENT. PARAEST. EMPR FINANC NO MONET C/PART EST MAY	0.00
4.1.7.7	INGRESOS POR VENTA DE BIENES Y PREST. DE SERV. DE FIDEIC. FINANC PÚBLICOS C/PART EST MAY	0.00

## MUNICIPIO DE TEHUACÁN PUEBLA

NOTAS AL ESTADO DE ACTIVIDADES  
Al 31 de Octubre de 2021  
(Cifras en pesos)

000065

4.1.7.8	INGRESOS POR VENTA DE BIENES Y PREST. DE SERV. DE LOS PODERES LEG. Y JUDICIAL Y DE LOS ÓRGANOS AUT.	0.00
	TOTAL	133,531,739.74

## EA-02 PARTICIPACIONES, APORTACIONES, CONVENIOS, INCENTIVOS DERIVADOS DE LA COLABORACIÓN FISCAL, FONDOS DISTINTOS DE APORTACIONES, TRANSFERENCIAS, ASIGNACIONES, SUBSIDIOS Y SUBVENCIONES, Y PENSIONES Y JUBILACIONES:

Cuenta	Nombre de la Cuenta	Monto
2	PART, APORT, CONV, INCENT. DERIV. D/COLAB. FISCAL, F. DIST. DE APORT, TRANSF, ASIG, SUBS Y SUBV Y P Y JUB	566,050,149.83
4.2.1	PART, APORT, CONV, INCENT. DERIV. D/COLAB. FISCAL, F. DIST. DE APORT	566,050,149.83
4.2.1.1	PARTICIPACIONES	285,240,985.45
4.2.1.1.1	FONDO GENERAL DE PARTICIPACIONES	202,560,465.22
4.2.1.1.2	FONDO DE FOMENTO MUNICIPAL	45,625,489.07
4.2.1.1.3	FONDO DE FISCALIZACIÓN Y RECAUDACIÓN	8,449,266.06
4.2.1.1.4	FONDO DE COMPENSACIÓN	1,831,627.29
4.2.1.1.5	FONDO DE EXTRACCIÓN DE HIDROCARBUROS	0.00
4.2.1.1.6	IMPUESTO ESPECIAL SOBRE PRODUCCIÓN Y SERVICIOS	0.00
4.2.1.1.7	0.136% DE LA RECAUDACIÓN FEDERAL PARTICIPABLE	0.00
4.2.1.1.8	3.17% SOBRE EXTRACCIÓN DE PETRÓLEO	0.00
4.2.1.1.9	GASOLINAS Y DIÉSEL	3,530,421.51
4.2.1.1.10	FONDO DEL IMPUESTO SOBRE LA RENTA	20,666,850.00
4.2.1.1.11	FONDO DE ESTABILIZACIÓN DE LOS INGRESOS DE LAS ENTIDADES FEDERATIVAS	2,576,866.30
4.2.1.2	APORTACIONES	257,970,770.28
4.2.1.2.1	FONDO DE APORTACIONES PARA LA NÓMINA EDUCATIVA Y GASTO OPERATIVO	0.00
4.2.1.2.2	FONDO DE APORTACIONES PARA LOS SERVICIOS DE SALUD	0.00
4.2.1.2.3	FONDO DE APORTACIONES PARA LA INFRAESTRUCTURA SOCIAL	97,315,195.50
4.2.1.2.4	FONDO DE APORTACIONES PARA EL FORTALECIMIENTO DE LOS MUNICIPIOS	160,655,574.78
4.2.1.2.5	FONDO DE APORTACIONES MÚLTIPLES	0.00
4.2.1.2.6	FONDO DE APORTACIONES PARA LA EDUCACIÓN TECNOLÓGICA Y DE ADULTOS	0.00
4.2.1.2.7	FONDO DE APORTACIONES PARA LA SEGURIDAD PÚBLICA DE LOS ESTADOS Y DEL DISTRITO FEDERAL	0.00
4.2.1.2.8	FONDO DE APORTACIONES PARA EL FORTALECIMIENTO DE LAS ENTIDADES FEDERATIVAS	0.00
4.2.1.3	CONVENIOS	22,838,394.10
4.2.1.3.1	CONVENIOS DE PROTECCIÓN SOCIAL EN SALUD	0.00
4.2.1.3.2	CONVENIOS DE DESCENTRALIZACIÓN	0.00
4.2.1.3.3	CONVENIOS DE REASIGNACIÓN	22,343,770.10
4.2.1.3.4	OTROS CONVENIOS Y SUBSIDIOS	494,624.00
4.2.1.4	INCENTIVOS DERIVADOS DE LA COLABORACIÓN FISCAL	0.00
4.2.1.4.1	TENENCIA O USO DE VEHÍCULOS	0.00
4.2.1.4.2	FONDO DE COMPENSACIÓN ISAN	0.00
4.2.1.4.3	IMPUESTO SOBRE AUTOMÓVILES NUEVOS	0.00

MUNICIPIO DE TEHUACÁN PUEBLA

NOTAS AL ESTADO DE ACTIVIDADES  
Al 31 de Octubre de 2021  
(Cifras en pesos)

000066

4.2.1.4.4	FONDO DE COMPENSACIÓN DE REPECOS- INTERMEDIOS	0.00
4.2.1.4.5	OTROS INCENTIVOS ECONÓMICOS	0.00
4.2.1.5	FONDOS DISTINTOS DE APORTACIONES	0.00
4.2.1.5.1	FONDO PARA ENTIDADES FEDERATIVAS Y MUNICIPIOS PRODUCTORES DE HIDROCARBUROS	0.00
4.2.1.5.2	FONDO MINERO	0.00
4.2.1.6	FISE: FONDO DE INGRAESTRUCTURA SOCIAL DE ENTIDADES	0.00
2.1.6.1	FISE: FONDO DE INGRAESTRUCTURA SOCIAL DE ENTIDADES	0.00
4.2.2	TRANSFERENCIAS, ASIGNACIONES, SUBSIDIOS Y SUBVENCIONES Y PENSIONES Y JUBILACIONES	0.00
4.2.2.1	TRANSFERENCIAS INTERNAS Y ASIGNACIONES DEL SECTOR PÚBLICO	0.00
4.2.2.1.1	CORRIENTES	0.00
4.2.2.1.2	DE CAPITAL	0.00
4.2.2.3	SUBSIDIOS Y SUBVENCIONES	0.00
4.2.2.3.1	RECIBIDOS POR ENTIDADES EMPRESARIALES PÚBLICAS NO FINANCIERAS	0.00
4.2.2.3.1.1	CORRIENTES	0.00
4.2.2.3.1.2	DE CAPITAL	0.00
4.2.2.3.2	RECIBIDOS POR ENTIDADES EMPRESARIALES PÚBLICAS FINANCIERAS	0.00
4.2.2.3.2.1	CORRIENTES	0.00
4.2.2.3.2.2	DE CAPITAL	0.00
4.2.2.5	PENSIONES Y JUBILACIONES	0.00
4.2.2.5.1	CORRIENTES	0.00
4.2.2.5.2	DE CAPITAL	0.00
4.2.2.7	TRANSFERENCIAS DEL FONDO MEXICANO DEL PETRÓLEO PARA LA ESTABILIZACIÓN Y EL DESARROLLO	0.00
	TOTAL	566,050,149.83

EA-03 OTROS INGRESOS Y BENEFICIOS:

Cuenta	Nombre de la Cuenta	Monto	Naturaleza
4.3	OTROS INGRESOS Y BENEFICIOS	130,850.25	
4.3.1	INGRESOS FINANCIEROS	0.00	
4.3.1.1	INTERESES GANADOS DE TÍTULOS, VALORES Y DEMÁS INSTRUMENTOS FINANCIEROS	0.00	
4.3.1.1.1	INTERNOS	0.00	
4.3.1.1.2	EXTERNOS	0.00	
4.3.1.9	OTROS INGRESOS FINANCIEROS	0.00	
4.3.1.9.1	INTERNOS	0.00	
4.3.1.9.2	EXTERNOS	0.00	
4.3.2	INCREMENTO POR VARIACIÓN DE INVENTARIOS	0.00	
4.3.2.1	INCREMENTO POR VARIACIÓN DE INVENTARIOS DE MERCANCÍAS PARA VENTA	0.00	
4.3.2.2	INCREMENTO POR VARIACIÓN DE INVENTARIOS DE MERCANCÍAS TERMINADAS	0.00	
4.3.2.3	INCREMENTO POR VARIACIÓN DE INVENTARIOS DE MERCANCÍAS EN PROCESO DE ELABORACIÓN	0.00	
4.3.2.4	INCREMENTO POR VARIACIÓN DE INVENTARIOS DE MATERIAS PRIMAS, MATERIAL. Y SUMINISTROS PARA PRODUCCIÓN	0.00	
4.3.2.5	INCREMENTO POR VARIACIÓN DE INVENTARIOS	0.00	

NOTAS AL ESTADO DE ACTIVIDADES  
Al 31 de Octubre de 2021  
(Cifras en pesos)

	DE MATERIAS PRIMAS, MATERIALES Y SUMINISTROS DE CONSUMO		
4.3.3	DISMINUCIÓN DEL EXCESO DE ESTIMACIONES POR PÉRDIDA O DETERIORO U OBSOLESCENCIA	0.00	
4.3.3.1	DISMINUCIÓN DEL EXCESO DE ESTIMACIONES POR PÉRDIDA O DETERIORO U OBSOLESCENCIA	0.00	
4.3.4	DISMINUCIÓN DEL EXCESO DE PROVISIONES	0.00	
4.3.4.1	DISMINUCIÓN DEL EXCESO DE PROVISIONES	0.00	
4.3.9	OTROS INGRESOS Y BENEFICIOS VARIOS	130,850.25	
4.3.9.1	INGRESOS POR DONATIVOS	0.00	
4.3.9.2	BONIFICACIONES Y DESCUENTOS OBTENIDOS	90,318.00	
4.3.9.3	DIFERENCIAS POR TIPO DE CAMBIO A FAVOR	0.00	
4.3.9.4	DIFERENCIAS DE COTIZACIONES A FAVOR EN VALORES NEGOCIABLES	0.00	
4.3.9.5	RESULTADO POR POSICIÓN MONETARIA	0.00	
4.3.9.6	UTILIDADES POR PARTICIPACIÓN PATRIMONIAL	0.00	
4.3.9.7	DIFERENCIAS POR REESTRUCTURACIÓN DE DEUDA PÚBLICA A FAVOR	0.00	
4.3.9.9	OTROS INGRESOS Y BENEFICIOS VARIOS	40,532.25	
4.3.9.9.1	UTILIDAD POR VENTA DE BIENES PATRIMONIALES	40,532.25	
4.3.9.9.1.1	VENTA DE ACTIVOS FIJOS	40,532.25	
4.3.9.9.1.2	VENTA DE OBJETOS DE VALOR	0.00	
4.3.9.9.1.3	VENTA DE ACTIVOS NO PRODUCIDOS	0.00	
4.3.9.9.1.4	DIFERENCIAS EN CAMBIOS	0.00	
4.3.9.9.1.5	TIENDA DEL INTERIOR DEL CERESO	0.00	
4.3.9.9.1.6	OTROS INGRESOS EXTRAORDINARIOS	0.00	
4.3.9.9.2	RECUPERACIÓN DE INVERSIONES FINANCIERAS REALIZADAS CON FINES DE POLÍTICA	0.00	
4.3.9.9.2.1	VENTA DE ACCIONES Y PARTICIPACIONES DE CAPITAL ADQUIRIDAS CON FINES DE POLÍTICA	0.00	
4.3.9.9.2.2	VENTA DE OBLIGACIONES NEGOCIABLES ADQUIRIDAS CON FINES DE POLÍTICA	0.00	
4.3.9.9.3	RECUPERACIÓN DE INVERSIONES FINANCIERAS REALIZADAS CON FINES DE LIQUIDEZ	0.00	
4.3.9.9.3.1	VENTA DE ACCIONES Y PARTICIPACIONES DE CAPITAL	0.00	
4.3.9.9.3.1.1	INTERNOS	0.00	
4.3.9.9.3.1.2	EXTERNOS	0.00	
4.3.9.9.3.2	VENTA DE TÍTULOS Y VALORES REPRESENTATIVOS DE LA DEUDA	0.00	
4.3.9.9.3.3	VENTA DE OBLIGACIONES NEGOCIABLES	0.00	
	TOTAL	130,850.25	

## EA-04 GASTOS Y OTRAS PÉRDIDAS:

Cuenta	Nombre de la Cuenta	Monto	%
5.1	GASTOS DE FUNCIONAMIENTO	430,047,597.76	46.51
5.1.1	SERVICIOS PERSONALES	257,102,739.81	27.81
5.1.1.1	REMUNERACIONES AL PERSONAL DE CARÁCTER PERMANENTE	220,008,396.00	23.79
5.1.1.1.1	DIETAS	0.00	0.00
5.1.1.1.1.1	DIETAS	0.00	0.00
5.1.1.1.1.2	HABERES	0.00	0.00
5.1.1.1.1.2.1	HABERES	0.00	0.00
5.1.1.1.1.3	SUELDOS BASE AL PERSONAL PERMANENTE	220,008,396.00	23.79
5.1.1.1.1.3.1	SUELDOS BASE AL PERSONAL DE BASE	0.00	0.00
5.1.1.1.1.3.2	SUELDO BASE AL PERSONAL DE CONFIANZA	182,628,624.00	19.75

## NOTAS AL ESTADO DE ACTIVIDADES

Al 31 de Octubre de 2021

(Cifras en pesos)

5.1.1.1.3.3	SUELDO BASE AL PERSONAL SINDICALIZADO	37,379,772.00	4.04
5.1.1.1.4	REMUNERACIONES POR ADSCRIPCIÓN LABORAL EN EL EXTRANJERO	0.00	0.00
5.1.1.1.4.1	REMUNERACIONES POR ADSCRIPCIÓN LABORAL EN EL EXTRANJERO	0.00	0.00
5.1.1.2	REMUNERACIONES AL PERSONAL DE CARÁCTER TRANSITORIO	5,280,083.00	0.57
5.1.1.2.1	HONORARIOS ASIMILABLES A SALARIOS	0.00	0.00
5.1.1.2.1.1	HONORARIOS ASIMILABLES A SALARIOS	0.00	0.00
5.1.1.2.2	SUELDOS BASE AL PERSONAL EVENTUAL	5,280,083.00	0.57
5.1.1.2.2.1	SUELDOS BASE AL PERSONAL EVENTUAL	5,280,083.00	0.57
5.1.1.2.3	RETRIBUCIONES POR SERVICIOS DE CARÁCTER SOCIAL	0.00	0.00
5.1.1.2.3.1	RETRIBUCIONES POR SERVICIOS DE CARÁCTER SOCIAL	0.00	0.00
5.1.1.2.4	RETRIB. A LOS REPRESENT. DE LOS TRABAJADORES Y DE LOS PATRONES EN LA JUNTA DE CONCILIACIÓN Y ARBITR.	0.00	0.00
5.1.1.2.4.1	RETRIB. A LOS REPRESENT. DE LOS TRABAJADORES Y DE LOS PATRONES EN LA JUNTA DE CONCILIACIÓN Y ARBITR.	0.00	0.00
5.1.1.3	REMUNERACIONES ADICIONALES Y ESPECIALES	28,332,437.81	3.06
5.1.1.3.1	PRIMAS POR AÑOS DE SERVICIOS EFECTIVOS PRESTADOS	5,727,429.81	0.62
5.1.1.3.1.1	PRIMA QUINQUENAL POR AÑOS DE SERVICIOS EFECTIVOS PRESTADOS	0.00	0.00
5.1.1.3.1.2	PRIMA DE ANTIGÜEDAD	5,727,429.81	0.62
5.1.1.3.2	PRIMAS DE VACACIONES, DOMINICAL Y GRATIFICACIÓN DE FIN DE AÑO	15,750,857.00	1.70
5.1.1.3.2.1	PRIMAS DE VACACIONES Y DOMINICAL	6,243,150.00	0.68
5.1.1.3.2.2	AGUINALDO O GRATIFICACIÓN DE FIN DE AÑO	9,507,707.00	1.03
5.1.1.3.3	HORAS EXTRAORDINARIAS	6,701,125.00	0.72
5.1.1.3.3.1	HORAS EXTRAORDINARIAS	6,701,125.00	0.72
5.1.1.3.4	COMPENSACIONES	153,026.00	0.02
5.1.1.3.4.1	COMPENSACIONES POR TITULACIÓN A NIVEL LICENCIATURA, MAESTRÍA Y DOCTORADO	0.00	0.00
5.1.1.3.4.2	COMPENSACIONES A SUSTITUTOS DE PROF. EN EDO. GRÁVIDO Y PERSONAL DOCENTE CON LICENCIA PREJUBILATORIA	0.00	0.00
5.1.1.3.4.3	COMPENSACIÓN POR ADQUISICIÓN DE MATERIAL DIDÁCTICO	0.00	0.00
5.1.1.3.4.4	COMPENSACIÓN A DOCENTES, PEDAGÓGICAS GENÉRICAS Y ESPECÍFICAS	0.00	0.00
5.1.1.3.4.5	COMPENSACIONES POR SERVICIOS ESPECIALES	0.00	0.00
5.1.1.3.4.6	COMPENSACIONES ADICIONALES POR SERVICIOS ESPECIALES	0.00	0.00
5.1.1.3.4.7	COMPENSACIÓN POR ACTUALIZACIÓN Y FORMACIÓN ACADÉMICA	0.00	0.00
5.1.1.3.4.8	SOBRESUELDOS	0.00	0.00
5.1.1.3.4.9	OTRAS COMPENSACIONES	153,026.00	0.02
5.1.1.3.5	SOBREHABERES	0.00	0.00
5.1.1.3.5.1	SOBREHABERES	0.00	0.00
5.1.1.3.6	ASIGNACIONES DE TÉCNICO, DE MANDO, POR COMISIÓN, DE VUELO Y DE TÉCNICO ESPECIAL	0.00	0.00
5.1.1.3.6.1	ASIGNACIONES DE TÉCNICO, DE MANDO, POR COMISIÓN, DE VUELO Y DE TÉCNICO ESPECIAL	0.00	0.00
5.1.1.3.7	HONORARIOS ESPECIALES	0.00	0.00
5.1.1.3.7.1	HONORARIOS ESPECIALES	0.00	0.00

## MUNICIPIO DE TEHUACÁN PUEBLA

## NOTAS AL ESTADO DE ACTIVIDADES

Al 31 de Octubre de 2021

(Cifras en pesos)

5.1.1.3.8	PARTICIPACIONES POR VIGILANCIA EN EL CUMPLIMIENTO DE LAS LEYES Y CUSTODIA DE VALORES	0.00	0.00
5.1.1.3.8.1	PARTICIPACIONES POR VIGILANCIA EN EL CUMPLIMIENTO DE LAS LEYES Y CUSTODIA DE VALORES	0.00	0.00
5.1.1.4	SEGURIDAD SOCIAL	0.00	0.00
5.1.1.4.1	APORTACIONES DE SEGURIDAD SOCIAL	0.00	0.00
5.1.1.4.1.1	APORTACIONES DE SEGURIDAD SOCIAL	0.00	0.00
5.1.1.4.2	APORTACIONES A FONDOS DE VIVIENDA	0.00	0.00
5.1.1.4.2.1	APORTACIONES A FONDOS DE VIVIENDA	0.00	0.00
5.1.1.4.3	APORTACIONES AL SISTEMA PARA EL RETIRO	0.00	0.00
5.1.1.4.3.1	APORTACIONES AL SISTEMA PARA EL RETIRO	0.00	0.00
5.1.1.4.4	APORTACIONES PARA SEGUROS	0.00	0.00
5.1.1.4.4.1	APORTACIONES PARA SEGUROS	0.00	0.00
5.1.1.5	OTRAS PRESTACIONES SOCIALES Y ECONÓMICAS	3,199,023.00	0.35
5.1.1.5.1	CUOTAS PARA EL FONDO DE AHORRO Y FONDO DE TRABAJO	0.00	0.00
5.1.1.5.1.1	CUOTAS PARA EL FONDO DE AHORRO Y FONDO DE TRABAJO	0.00	0.00
5.1.1.5.2	INDEMNIZACIONES	53,660.00	0.01
5.1.1.5.2.1	INDEMNIZACIONES POR SEPARACIÓN	53,660.00	0.01
5.1.1.5.2.2	INDEMNIZACIONES POR ACCIDENTE EN EL TRABAJO	0.00	0.00
5.1.1.5.2.3	PRIMA POR RIESGO DE TRABAJO	0.00	0.00
5.1.1.5.2.4	INDEMNIZACIONES POR RIESGO DE TRABAJO	0.00	0.00
5.1.1.5.3	PRESTACIONES Y HABERES DE RETIRO	0.00	0.00
5.1.1.5.3.1	PRESTACIONES Y HABERES DE RETIRO	0.00	0.00
5.1.1.5.4	PRESTACIONES CONTRACTUALES	0.00	0.00
5.1.1.5.4.1	PREVISIÓN SOCIAL MÚLTIPLE PARA PERSONAL DE EDUCACIÓN Y SALUD	0.00	0.00
5.1.1.5.4.2	GRATIFICACIONES GENÉRICAS DE EDUCACIÓN	0.00	0.00
5.1.1.5.4.3	PRESTACIONES ESTABLECIDAS POR CONDICIONES GENERALES DE TRABAJO O CONTRATOS COLECTIVOS DE TRABAJO	0.00	0.00
5.1.1.5.4.4	HOMOLOGACIÓN	0.00	0.00
5.1.1.5.5	APOYOS A LA CAPACITACIÓN DE LOS SERVIDORES PÚBLICOS	0.00	0.00
5.1.1.5.5.1	APOYOS A LA CAPACITACIÓN DE LOS SERVIDORES PÚBLICOS	0.00	0.00
5.1.1.5.9	OTRAS PRESTACIONES SOCIALES Y ECONÓMICAS	3,145,363.00	0.34
5.1.1.5.9.1	OTRAS PRESTACIONES SOCIALES	3,145,363.00	0.34
5.1.1.5.9.2	PAGO EXTRAORDINARIO POR RIESGO	0.00	0.00
5.1.1.5.9.3	OTRAS PRESTACIONES	0.00	0.00
5.1.1.6	PAGO DE ESTÍMULOS A SERVIDORES PÚBLICOS	282,800.00	0.03
5.1.1.6.1	ESTÍMULOS	282,800.00	0.03
5.1.1.6.1.1	ESTÍMULOS POR PRODUCTIVIDAD Y EFICIENCIA	282,800.00	0.03
5.1.1.6.1.2	ESTÍMULOS AL PERSONAL OPERATIVO	0.00	0.00
5.1.1.6.2	RECOMPENSAS	0.00	0.00
5.1.1.6.2.1	RECOMPENSAS	0.00	0.00
5.1.2	MATERIALES Y SUMINISTROS	67,768,184.33	7.33
5.1.2.1	MATERIALES DE ADMINISTRACIÓN, EMISIÓN DE DOCUMENTOS Y ARTÍCULOS OFICIALES	5,219,130.46	0.56
5.1.2.1.1	MATERIALES, ÚTILES Y EQUIPOS MENORES DE OFICINA	2,556,200.46	0.28
5.1.2.1.1.1	MATERIALES, ÚTILES Y EQUIPOS MENORES DE OFICINA	2,556,200.46	0.28
5.1.2.1.2	MATERIALES Y ÚTILES DE IMPRESIÓN Y	42,393.10	0.00

## NOTAS AL ESTADO DE ACTIVIDADES

Al 31 de Octubre de 2021

(Cifras en pesos)

	REPRODUCCIÓN		
5.1.2.1.2.1	MATERIALES Y ÚTILES DE IMPRESIÓN Y REPRODUCCIÓN	42,393.10	0.00
5.1.2.1.3	MATERIAL ESTADÍSTICO Y GEOGRÁFICO	0.00	0.00
5.1.2.1.3.1	MATERIAL ESTADÍSTICO Y GEOGRÁFICO	0.00	0.00
5.1.2.1.4	MATERIALES, ÚTILES Y EQUIPOS MENORES DE TECNOLOGÍAS DE LA INFORMACIÓN Y COMUNICACIONES	635,842.44	0.07
5.1.2.1.4.1	MATERIALES, ÚTILES Y EQUIPOS MENORES DE TECNOLOGÍAS DE LA INFORMACIÓN Y COMUNICACIONES	635,842.44	0.07
5.1.2.1.5	MATERIAL IMPRESO E INFORMACIÓN DIGITAL	24,963.20	0.00
5.1.2.1.5.1	MATERIAL IMPRESO E INFORMACIÓN DIGITAL	24,963.20	0.00
5.1.2.1.6	MATERIAL DE LIMPIEZA	1,135,006.26	0.12
5.1.2.1.6.1	MATERIAL DE LIMPIEZA	1,135,006.26	0.12
5.1.2.1.7	MATERIALES Y ÚTILES DE ENSEÑANZA	0.00	0.00
5.1.2.1.7.1	MATERIALES Y ÚTILES DE ENSEÑANZA	0.00	0.00
5.1.2.1.8	MATERIALES PARA EL REGISTRO E IDENTIFICACIÓN DE BIENES Y PERSONAS	824,725.00	0.09
5.1.2.1.8.1	REGISTRO E IDENTIFICACIÓN DE BIENES Y PERSONAS	0.00	0.00
5.1.2.1.8.2	REGISTRO E IDENTIFICACIÓN VEHICULAR	0.00	0.00
5.1.2.1.8.3	ADQUISICIÓN DE FORMAS VALORADAS	824,725.00	0.09
5.1.2.2	ALIMENTOS Y UTENSILIOS	10,347,777.24	1.12
5.1.2.2.1	PRODUCTOS ALIMENTICIOS PARA PERSONAS	10,285,228.28	1.11
5.1.2.2.1.1	PRODUCTOS ALIMENTICIOS PARA LOS EFECTIVOS QUE PARTICIPEN EN PROGRAMAS DE SEGURIDAD PÚBLICA	172,098.82	0.02
5.1.2.2.1.2	PRODUCTOS ALIMENTICIOS PARA LOS EFECTIVOS QUE REALICEN LABORES EN CAMPO O DE SUPERVISIÓN	0.00	0.00
5.1.2.2.1.3	PRODUCTOS ALIMENTICIOS PARA EL PERSONAL EN LAS INSTALACIONES DE LAS DEPENDENCIAS Y ENTIDADES	862.00	0.00
5.1.2.2.1.4	PRODUCTOS ALIMENTICIOS PARA LA POBLACIÓN AFECTADA EN CASO DE DESASTRES NATURALES	0.00	0.00
5.1.2.2.1.5	PRODUCTOS ALIMENTICIOS PARA EL PERSONAL DERIVADO DE SITUACIONES CONTINGENTES	0.00	0.00
5.1.2.2.1.6	PROD. ALIMENTICIOS ASOCIADO A LA PREST. DE SERV. PUB. DE SALUD, EDU., DE REINSERCIÓN SOCIAL Y OTRAS	10,112,267.46	1.09
5.1.2.2.2	PRODUCTOS ALIMENTICIOS PARA ANIMALES	22,123.00	0.00
5.1.2.2.2.1	PRODUCTOS ALIMENTICIOS PARA ANIMALES	22,123.00	0.00
5.1.2.2.3	UTENSILIOS PARA EL SERVICIO DE ALIMENTACIÓN	40,425.96	0.00
5.1.2.2.3.1	UTENSILIOS PARA EL SERVICIO DE ALIMENTACIÓN	40,425.96	0.00
5.1.2.3	MATERIAS PRIMAS Y MATERIALES DE PRODUCCIÓN Y COMERCIALIZACIÓN	164,744.00	0.02
5.1.2.3.1	PRODUCTOS ALIMENTICIOS, AGROPECUARIOS Y FORESTALES ADQUIRIDOS COMO MATERIA PRIMA	0.00	0.00
5.1.2.3.1.1	PRODUCTOS ALIMENTICIOS, AGROPECUARIOS Y FORESTALES ADQUIRIDOS COMO MATERIA PRIMA	0.00	0.00
5.1.2.3.2	INSUMOS TEXTILES ADQUIRIDOS COMO MATERIA PRIMA	0.00	0.00
5.1.2.3.2.1	INSUMOS TEXTILES ADQUIRIDOS COMO MATERIA PRIMA	0.00	0.00

## MUNICIPIO DE TEHUACÁN PUEBLA

NOTAS AL ESTADO DE ACTIVIDADES  
Al 31 de Octubre de 2021  
(Cifras en pesos)

5.1.2.3.3	PRODUCTOS DE PAPEL, CARTÓN E IMPRESOS ADQUIRIDOS COMO MATERIA PRIMA	155,440.00	0.02
5.1.2.3.3.1	PRODUCTOS DE PAPEL, CARTÓN E IMPRESOS ADQUIRIDOS COMO MATERIA PRIMA	155,440.00	0.02
5.1.2.3.4	COMBUSTIBLES, LUBRICANTES, ADITIVOS, CARBÓN Y SUS DERIVADOS ADQUIRIDOS COMO MATERIA PRIMA	0.00	0.00
5.1.2.3.4.1	COMBUSTIBLES, LUBRICANTES, ADITIVOS, CARBÓN Y SUS DERIVADOS ADQUIRIDOS COMO MATERIA PRIMA	0.00	0.00
5.1.2.3.5	PRODUCTOS QUÍMICOS, FARMACÉUTICOS Y DE LABORATORIO ADQUIRIDOS COMO MATERIA PRIMA	0.00	0.00
5.1.2.3.5.1	PRODUCTOS QUÍMICOS, FARMACÉUTICOS Y DE LABORATORIO ADQUIRIDOS COMO MATERIA PRIMA	0.00	0.00
5.1.2.3.6	PRODUCTOS METÁLICOS Y A BASE DE MINERALES NO METÁLICOS ADQUIRIDOS COMO MATERIA PRIMA	0.00	0.00
5.1.2.3.6.1	PRODUCTOS METÁLICOS Y A BASE DE MINERALES NO METÁLICOS ADQUIRIDOS COMO MATERIA PRIMA	0.00	0.00
5.1.2.3.7	PRODUCTOS DE CUERO, PIEL, PLÁSTICO Y HULE ADQUIRIDOS COMO MATERIA PRIMA	0.00	0.00
5.1.2.3.7.1	PRODUCTOS DE CUERO, PIEL, PLÁSTICO Y HULE ADQUIRIDOS COMO MATERIA PRIMA	0.00	0.00
5.1.2.3.8	MERCANCÍAS ADQUIRIDAS PARA SU COMERCIALIZACIÓN	0.00	0.00
5.1.2.3.8.1	MERCANCÍAS ADQUIRIDAS PARA SU COMERCIALIZACIÓN	0.00	0.00
5.1.2.3.9	OTROS PRODUCTOS ADQUIRIDOS COMO MATERIA PRIMA	9,304.00	0.00
5.1.2.3.9.1	OTROS PRODUCTOS ADQUIRIDOS COMO MATERIA PRIMA	9,304.00	0.00
5.1.2.4	MATERIALES Y ARTÍCULOS DE CONSTRUCCIÓN Y DE REPARACIÓN	11,774,313.40	1.27
5.1.2.4.1	PRODUCTOS MINERALES NO METÁLICOS	75,442.18	0.01
5.1.2.4.1.1	PRODUCTOS MINERALES NO METÁLICOS	75,442.18	0.01
5.1.2.4.2	CEMENTO Y PRODUCTOS DE CONCRETO	1,427,603.33	0.15
5.1.2.4.2.1	CEMENTO Y PRODUCTOS DE CONCRETO	1,427,603.33	0.15
5.1.2.4.3	CAL, YESO Y PRODUCTOS DE YESO	34,048.01	0.00
5.1.2.4.3.1	CAL, YESO Y PRODUCTOS DE YESO	34,048.01	0.00
5.1.2.4.4	MADERA Y PRODUCTOS DE MADERA	25,895.38	0.00
5.1.2.4.4.1	MADERA Y PRODUCTOS DE MADERA	25,895.38	0.00
5.1.2.4.5	VIDRIO Y PRODUCTOS DE VIDRIO	20,533.10	0.00
5.1.2.4.5.1	VIDRIO Y PRODUCTOS DE VIDRIO	20,533.10	0.00
5.1.2.4.6	MATERIAL ELÉCTRICO Y ELECTRÓNICO	5,288,022.81	0.57
5.1.2.4.6.1	MATERIAL ELÉCTRICO Y ELECTRÓNICO	5,288,022.81	0.57
5.1.2.4.7	ARTÍCULOS METÁLICOS PARA LA CONSTRUCCIÓN	520,886.76	0.06
5.1.2.4.7.1	ARTÍCULOS METÁLICOS PARA LA CONSTRUCCIÓN	520,886.76	0.06
5.1.2.4.8	MATERIALES COMPLEMENTARIOS	121,446.94	0.01
5.1.2.4.8.1	MATERIALES COMPLEMENTARIOS	121,446.94	0.01
5.1.2.4.9	OTROS MATERIALES Y ARTÍCULOS DE CONSTRUCCIÓN Y REPARACIÓN	4,260,434.89	0.46
5.1.2.4.9.1	OTROS MATERIALES Y ARTÍCULOS DE CONSTRUCCIÓN Y REPARACIÓN	4,260,434.89	0.46
5.1.2.5	PRODUCTOS QUÍMICOS, FARMACÉUTICOS Y DE LABORATORIO	7,317,629.56	0.79

## MUNICIPIO DE TEHUACÁN PUEBLA

## NOTAS AL ESTADO DE ACTIVIDADES

Al 31 de Octubre de 2021

(Cifras en pesos)

000072

5.1.2.5.1	PRODUCTOS QUÍMICOS BÁSICOS	66,800.00	0.01
5.1.2.5.1.1	PRODUCTOS QUÍMICOS BÁSICOS	66,800.00	0.01
5.1.2.5.2	FERTILIZANTES, PESTICIDAS Y OTROS AGROQUÍMICOS	47,000.21	0.01
5.1.2.5.2.1	FERTILIZANTES, PESTICIDAS Y OTROS AGROQUÍMICOS	47,000.21	0.01
5.1.2.5.3	MEDICINAS Y PRODUCTOS FARMACÉUTICOS	4,975,868.24	0.54
5.1.2.5.3.1	MEDICINAS Y PRODUCTOS FARMACÉUTICOS	4,975,868.24	0.54
5.1.2.5.4	MATERIALES, ACCESORIOS Y SUMINISTROS MÉDICOS	1,741,713.44	0.19
5.1.2.5.4.1	MATERIALES, ACCESORIOS Y SUMINISTROS MÉDICOS	1,738,188.45	0.19
5.1.2.5.4.2	MATERIALES, ACCESORIOS Y SUMINISTROS MÉDICOS PARA EL SECTOR PÚBLICO	3,524.99	0.00
5.1.2.5.5	MATERIALES, ACCESORIOS Y SUMINISTROS DE LABORATORIO	0.00	0.00
5.1.2.5.5.1	MATERIALES, ACCESORIOS Y SUMINISTROS DE LABORATORIO	0.00	0.00
5.1.2.5.6	FIBRAS SINTÉTICAS, HULES, PLÁSTICOS Y DERIVADOS	221,645.55	0.02
5.1.2.5.6.1	FIBRAS SINTÉTICAS, HULES, PLÁSTICOS Y DERIVADOS	221,645.55	0.02
5.1.2.5.9	OTROS PRODUCTOS QUÍMICOS	264,602.12	0.03
5.1.2.5.9.1	OTROS PRODUCTOS QUÍMICOS	264,602.12	0.03
5.1.2.6	COMBUSTIBLES, LUBRICANTES Y ADITIVOS	15,839,095.06	1.71
5.1.2.6.1	COMBUSTIBLES, LUBRICANTES Y ADITIVOS	15,839,095.06	1.71
5.1.2.6.1.1	COMBUSTIBLES, LUBRICANTES Y ADITIVOS PARA VEHÍCULOS DESTINADOS A SERV. PUB. Y LA OPER. DE PROG. PUB.	13,627,145.86	1.47
5.1.2.6.1.2	COMBUSTIBLES, LUBRICANTES Y ADITIVOS PARA VEHÍCULOS DESTINADOS A SERVICIOS ADMINISTRATIVOS	1,912,416.28	0.21
5.1.2.6.1.3	COMBUSTIBLES, LUBRICANTES Y ADITIVOS PARA VEHÍCULOS ASIGNADOS A LAS Y LOS SERVIDORES PÚBLICOS	0.00	0.00
5.1.2.6.1.4	COMBUSTIBLES, LUBRICANTES Y ADITIVOS PARA MAQUINARIA Y EQUIPO DE PRODUCCIÓN	20,629.97	0.00
5.1.2.6.1.5	LUBRICANTES Y ADITIVOS PARA VEHÍCULOS DESTINADOS A SERV. PUB. Y LA OPER. DE PROG. PUB.	206,463.64	0.02
5.1.2.6.1.6	LUBRICANTES Y ADITIVOS PARA VEHÍCULOS DESTINADOS A SERVICIOS ADMINISTRATIVOS	72,439.31	0.01
5.1.2.6.2	CARBÓN Y SUS DERIVADOS	0.00	0.00
5.1.2.6.2.1	CARBÓN Y SUS DERIVADOS	0.00	0.00
5.1.2.7	VESTUARIO, BLANCOS, PRENDAS DE PROTECCIÓN Y ARTÍCULOS DEPORTIVOS	10,531,670.32	1.14
5.1.2.7.1	VESTUARIO Y UNIFORMES	7,533,975.51	0.81
5.1.2.7.1.1	VESTUARIO Y UNIFORMES	7,533,975.51	0.81
5.1.2.7.2	PRENDAS DE SEGURIDAD Y PROTECCIÓN PERSONAL	2,641,610.87	0.29
5.1.2.7.2.1	PRENDAS DE SEGURIDAD Y PROTECCIÓN PERSONAL	2,641,610.87	0.29
5.1.2.7.3	ARTÍCULOS DEPORTIVOS	112,315.84	0.01
5.1.2.7.3.1	ARTÍCULOS DEPORTIVOS	112,315.84	0.01
5.1.2.7.4	PRODUCTOS TEXTILES	2,263.07	0.00
5.1.2.7.4.1	PRODUCTOS TEXTILES	2,263.07	0.00
5.1.2.7.5	BLANCOS Y OTROS PRODUCTOS TEXTILES, EXCEPTO PRENDAS DE VESTIR	241,505.03	0.03

## MUNICIPIO DE TEHUACÁN PUEBLA

000073

NOTAS AL ESTADO DE ACTIVIDADES  
Al 31 de Octubre de 2021  
(Cifras en pesos)

5.1.2.7.5.1	BLANCOS Y OTROS PRODUCTOS TEXTILES, EXCEPTO PRENDAS DE VESTIR	241,505.03	0.03
5.1.2.8	MATERIALES Y SUMINISTROS PARA SEGURIDAD	0.00	0.00
5.1.2.8.1	SUSTANCIAS Y MATERIALES EXPLOSIVOS	0.00	0.00
5.1.2.8.1.1	SUSTANCIAS Y MATERIALES EXPLOSIVOS	0.00	0.00
5.1.2.8.2	MATERIALES DE SEGURIDAD PÚBLICA	0.00	0.00
5.1.2.8.2.1	MATERIALES DE SEGURIDAD PÚBLICA	0.00	0.00
5.1.2.8.3	PRENDAS DE PROTECCIÓN PARA SEGURIDAD PÚBLICA	0.00	0.00
1.2.8.3.1	PRENDAS DE PROTECCIÓN PARA SEGURIDAD PÚBLICA	0.00	0.00
5.1.2.9	HERRAMIENTAS, REFACCIONES Y ACCESORIOS MENORES	6,573,824.29	0.71
5.1.2.9.1	HERRAMIENTAS MENORES	701,429.31	0.08
5.1.2.9.1.1	HERRAMIENTAS MENORES	701,429.31	0.08
5.1.2.9.2	REFACCIONES Y ACCESORIOS MENORES DE EDIFICIOS	95,120.97	0.01
5.1.2.9.2.1	REFACCIONES Y ACCESORIOS MENORES DE EDIFICIOS	95,120.97	0.01
5.1.2.9.3	REFACCIONES Y ACCESORIOS MENORES DE MOBI LIARIO Y EQUIPO DE ADMINISTRACIÓN, EDUCACIONAL Y RECREATIVO	5,676.52	0.00
5.1.2.9.3.1	REFACCIONES Y ACCESORIOS MENORES DE MOBI LIARIO Y EQUIPO DE ADMINISTRACIÓN, EDUCACIONAL Y RECREATIVO	5,676.52	0.00
5.1.2.9.4	REFACCIONES Y ACCESORIOS MENORES DE EQUIPO DE CÓMPUTO Y TECNOLOGÍAS DE LA INFORMACIÓN	3,369,939.68	0.36
5.1.2.9.4.1	REFACCIONES Y ACCESORIOS MENORES DE EQUIPO DE CÓMPUTO Y TECNOLOGÍAS DE LA INFORMACIÓN	3,369,939.68	0.36
5.1.2.9.5	REFACCIONES Y ACCESORIOS MENORES DE EQUIPO E INSTRUMENTAL MÉDICO Y DE LABORATORIO	0.00	0.00
5.1.2.9.5.1	REFACCIONES Y ACCESORIOS MENORES DE EQUIPO E INSTRUMENTAL MÉDICO Y DE LABORATORIO	0.00	0.00
5.1.2.9.6	REFACCIONES Y ACCESORIOS MENORES DE EQUIPO DE TRANSPORTE	2,283,776.03	0.25
5.1.2.9.6.1	REFACCIONES Y ACCESORIOS MENORES DE EQUIPO DE TRANSPORTE	2,283,776.03	0.25
5.1.2.9.7	REFACCIONES Y ACCESORIOS MENORES DE EQUIPO DE DEFENSA Y SEGURIDAD	0.00	0.00
5.1.2.9.7.1	REFACCIONES Y ACCESORIOS MENORES DE EQUIPO DE DEFENSA Y SEGURIDAD	0.00	0.00
5.1.2.9.8	REFACCIONES Y ACCESORIOS MENORES DE MAQUINARIA Y OTROS EQUIPOS	79,796.80	0.01
5.1.2.9.8.1	REFACCIONES Y ACCESORIOS MENORES DE MAQUINARIA Y OTROS EQUIPOS	79,796.80	0.01
5.1.2.9.9	REFACCIONES Y ACCESORIOS MENORES OTROS BIENES MUEBLES	38,084.98	0.00
5.1.2.9.9.1	REFACCIONES Y ACCESORIOS MENORES OTROS BIENES MUEBLES	38,084.98	0.00
5.1.3	SERVICIOS GENERALES	105,176,673.62	11.38
5.1.3.1	SERVICIOS BÁSICOS	38,389,734.96	4.15
5.1.3.1.1	ENERGÍA ELÉCTRICA	35,348,399.30	3.82
5.1.3.1.1.1	SERVICIO DE ENERGÍA ELÉCTRICA	35,348,399.30	3.82
5.1.3.1.1.2	SERVICIO DE ALUMBRADO PÚBLICO	0.00	0.00

NOTAS AL ESTADO DE ACTIVIDADES  
Al 31 de Octubre de 2021  
(Cifras en pesos)

5.1.3.1.2	GAS	725,646.84	0.08
5.1.3.1.2.1	GAS	725,646.84	0.08
5.1.3.1.3	AGUA	2,842.00	0.00
5.1.3.1.3.1	SERVICIO DE AGUA	2,842.00	0.00
5.1.3.1.3.2	SERVICIO DE AGUA PARA RIEGO	0.00	0.00
5.1.3.1.3.3	SERVICIO DE AGUA EN SITUACIONES DE EMERGENCIA	0.00	0.00
5.1.3.1.4	TELEFONÍA TRADICIONAL	998,540.14	0.11
5.1.3.1.4.1	TELEFONÍA TRADICIONAL	998,540.14	0.11
1.3.1.5	TELEFONÍA CELULAR	0.00	0.00
1.3.1.5.1	TELEFONÍA CELULAR	0.00	0.00
5.1.3.1.6	SERVICIOS DE TELECOMUNICACIONES Y SATÉLITES	0.00	0.00
5.1.3.1.6.1	SERVICIOS DE RADIOLOCALIZACIÓN	0.00	0.00
5.1.3.1.6.2	SERVICIOS DE TELECOMUNICACIONES	0.00	0.00
5.1.3.1.7	SERVICIOS DE ACCESO DE INTERNET, REDES Y PROCESAMIENTO DE INFORMACIÓN	46,550.10	0.01
5.1.3.1.7.1	SERVICIOS DE ACCESO DE INTERNET	46,550.10	0.01
5.1.3.1.7.2	SERVICIOS DE REDES Y PROCESAMIENTO DE INFORMACIÓN	0.00	0.00
5.1.3.1.8	SERVICIOS POSTALES Y TELEGRÁFICOS	16,561.10	0.00
5.1.3.1.8.1	SERVICIO POSTAL	16,561.10	0.00
5.1.3.1.8.2	SERVICIO TELEGRÁFICO	0.00	0.00
5.1.3.1.9	SERVICIOS INTEGRALES Y OTROS SERVICIOS	1,251,195.48	0.14
5.1.3.1.9.1	SERVICIOS INTEGRALES DE TELECOMUNICACIÓN	510,692.03	0.06
5.1.3.1.9.2	SERVICIOS INTEGRALES DE INFRAESTRUCTURA DE CÓMPUTO	0.00	0.00
5.1.3.1.9.3	OTROS SERVICIOS INTEGRALES	740,503.45	0.08
5.1.3.2	SERVICIOS DE ARRENDAMIENTO	3,797,666.24	0.41
5.1.3.2.1	ARRENDAMIENTO DE TERRENOS	0.00	0.00
5.1.3.2.1.1	ARRENDAMIENTO DE TERRENOS	0.00	0.00
5.1.3.2.2	ARRENDAMIENTO DE EDIFICIOS	0.00	0.00
5.1.3.2.2.1	ARRENDAMIENTO DE EDIFICIOS	0.00	0.00
1.3.2.3	ARRENDAMIENTO DE MOBILIARIO Y EQUIPO DE ADMINISTRACIÓN, EDUCACIONAL Y RECREATIVO	1,231,389.30	0.13
5.1.3.2.3.1	ARRENDAMIENTO DE MOBILIARIO	1,231,389.30	0.13
5.1.3.2.3.2	ARRENDAMIENTO DE EQUIPO Y BIENES INFORMÁTICOS	0.00	0.00
5.1.3.2.3.3	ARRENDAMIENTO DE EQUIPO DE TELECOMUNICACIONES	0.00	0.00
5.1.3.2.4	ARRENDAMIENTO DE EQUIPO E INSTRUMENTAL MÉDICO Y DE LABORATORIO	0.00	0.00
5.1.3.2.4.1	ARRENDAMIENTO DE EQUIPO E INSTRUMENTAL MÉDICO Y DE LABORATORIO	0.00	0.00
5.1.3.2.5	ARRENDAMIENTO DE EQUIPO DE TRANSPORTE	194,184.00	0.02
5.1.3.2.5.1	ARRENDAMIENTO TERRESTRES, AÉREOS, MARÍTIMOS, LACUSTRES Y FLUVIALES PARA SERV. PUB. Y LA OPER. DE PROG.	0.00	0.00
5.1.3.2.5.2	ARRENDAMIENTO DE VEHÍCULOS TERRESTRES, AÉREOS, MARÍTIMOS, LACUSTRES Y FLUVIALES PARA SERV. ADMIN.	194,184.00	0.02
5.1.3.2.5.3	ARRENDAMIENTO TERRESTRES, AÉREOS, MARÍTIMOS, LACUSTRES Y FLUVIALES	0.00	0.00
5.1.3.2.5.4	DESASTRES NATURALES Y EVENTUALIDADES	0.00	0.00
5.1.3.2.5.4	ARRENDAMIENTO TERRESTRES, AÉREOS, MARÍTIMOS, LACUSTRES Y FLUVIALES PARA LAS Y LOS SERVIDORES PÚBLICOS	0.00	0.00
5.1.3.2.6	ARRENDAMIENTO DE MAQUINARIA, OTROS	28,246.00	0.00

NOTAS AL ESTADO DE ACTIVIDADES  
Al 31 de Octubre de 2021  
(Cifras en pesos)

5.1.3.2.6.1	EQUIPOS Y HERRAMIENTAS ARRENDAMIENTO DE MAQUINARIA, OTROS EQUIPOS Y HERRAMIENTAS	28,246.00	0.00
5.1.3.2.7	ARRENDAMIENTO DE ACTIVOS INTANGIBLES	103,148.00	0.01
5.1.3.2.7.1	ARRENDAMIENTO DE ACTIVOS INTANGIBLES	103,148.00	0.01
5.1.3.2.8	ARRENDAMIENTO FINANCIERO	0.00	0.00
5.1.3.2.8.1	ARRENDAMIENTO FINANCIERO	0.00	0.00
5.1.3.2.9	OTROS ARRENDAMIENTOS	2,240,698.94	0.24
5.1.3.2.9.1	OTROS ARRENDAMIENTOS	2,240,698.94	0.24
5.1.3.3	SERVICIOS PROFESIONALES, CIENTÍFICOS Y TÉCNICOS Y OTROS SERVICIOS	30,698,734.01	3.32
5.1.3.3.1	SERVICIOS LEGALES, DE CONTABILIDAD, AUDITORÍA Y RELACIONADOS	8,025,809.20	0.87
5.1.3.3.1.1	SERVICIOS RELACIONADOS CON PROCEDIMIENTOS JURISDICCIONALES	0.00	0.00
5.1.3.3.1.2	OTROS SERVICIOS PARA LA OPERACIÓN DE PROGRAMAS	8,025,809.20	0.87
5.1.3.3.2	SERVICIOS DE DISEÑO, ARQUITECTURA, INGENIERÍA Y ACTIVIDADES RELACIONADAS	10,082,898.16	1.09
5.1.3.3.2.1	SERVICIOS DE DISEÑO, ARQUITECTURA, INGENIERÍA Y ACTIVIDADES RELACIONADAS	10,082,898.16	1.09
5.1.3.3.3	SERVICIOS DE CONSULTORÍA ADMINISTRATIVA, PROCESOS, TÉCNICA Y EN TECNOLOGÍAS DE LA INFORMACIÓN	235,168.00	0.03
5.1.3.3.3.1	SERVICIOS DE INFORMATICA	235,168.00	0.03
5.1.3.3.3.1.1	SERVICIOS DE DESARROLLO DE APLICACIONES INFORMÁTICAS	235,168.00	0.03
5.1.3.3.3.1.2	SERVICIOS ESTADÍSTICOS Y GEOGRÁFICOS	0.00	0.00
5.1.3.3.3.1.3	SERVICIOS RELACIONADOS CON CERTIFICACIÓN DE PROCESOS	0.00	0.00
5.1.3.3.3.1.4	SERVICIOS DE MANTENIMIENTO DE APLICACIONES INFORMÁTICAS	0.00	0.00
5.1.3.3.4	SERVICIOS DE CAPACITACIÓN	2,715,068.00	0.29
5.1.3.3.4.1	CAPACITACIÓN INSTITUCIONAL	9,468.00	0.00
5.1.3.3.4.2	CAPACITACIÓN ESPECIALIZADA	2,705,600.00	0.29
5.1.3.3.5	SERVICIOS DE INVESTIGACIÓN CIENTÍFICA Y DESARROLLO	140,315.34	0.02
5.1.3.3.5.1	SERVICIOS DE INVESTIGACIÓN CIENTÍFICA Y DESARROLLO	140,315.34	0.02
5.1.3.3.6	SERVICIOS DE APOYO ADMINISTRATIVO, FOTOCOPIADO E IMPRESIÓN	1,222,486.75	0.13
5.1.3.3.6.1	SERVICIOS RELACIONADOS CON TRADUCCIONES	1,444.20	0.00
5.1.3.3.6.2	SERVICIOS DE APOYO ADMINISTRATIVO	1,221,042.55	0.13
5.1.3.3.6.3	SERVICIO DE IMPRESIÓN DE DOCUMENTOS Y PAPELERÍA OFICIAL	0.00	0.00
5.1.3.3.6.4	SERVICIOS DE IMPRESIÓN DE MATERIAL INFORMATIVO DERIVADO DE LA OPERACIÓN Y ADMINISTRACIÓN	0.00	0.00
5.1.3.3.6.5	INFORMACIÓN EN MEDIOS MASIVOS DERIVADA DE LA OPERACIÓN Y ADMON. DE LAS DEPENDENCIAS Y ENTIDADES	0.00	0.00
5.1.3.3.6.6	SERVICIOS DE DIGITALIZACIÓN	0.00	0.00
5.1.3.3.7	SERVICIOS DE PROTECCIÓN Y SEGURIDAD	0.00	0.00
5.1.3.3.7.1	SERVICIOS DE PROTECCIÓN Y SEGURIDAD	0.00	0.00
5.1.3.3.8	SERVICIOS DE VIGILANCIA	0.00	0.00
5.1.3.3.8.1	SERVICIOS DE VIGILANCIA	0.00	0.00
5.1.3.3.9	SERVICIOS PROFESIONALES, CIENTÍFICOS Y TÉCNICOS INTEGRALES	8,276,988.56	0.90

## MUNICIPIO DE TEHUACÁN PUEBLA

000076

NOTAS AL ESTADO DE ACTIVIDADES  
Al 31 de Octubre de 2021  
(Cifras en pesos)

5.1.3.3.9.1	SERVICIOS PROFESIONALES, CIENTÍFICOS Y TÉCNICOS INTEGRALES	8,276,988.56	0.90
5.1.3.4	SERVICIOS FINANCIEROS, BANCARIOS Y COMERCIALES	1,794,486.69	0.19
5.1.3.4.1	SERVICIOS FINANCIEROS Y BANCARIOS	130,781.90	0.01
5.1.3.4.1.1	SERVICIOS FINANCIEROS Y BANCARIOS	130,781.90	0.01
5.1.3.4.2	SERVICIOS DE COBRANZA, INVESTIGACIÓN CREDITICIA Y SIMILAR	0.00	0.00
5.1.3.4.2.1	SERVICIOS DE COBRANZA, INVESTIGACIÓN CREDITICIA Y SIMILAR	0.00	0.00
5.1.3.4.3	SERVICIOS DE RECAUDACIÓN, TRASLADO Y CUSTODIA DE VALORES	0.00	0.00
5.1.3.4.3.1	SERVICIOS DE RECAUDACIÓN, TRASLADO Y CUSTODIA DE VALORES	0.00	0.00
5.1.3.4.4	SEGUROS DE RESPONSABILIDAD PATRIMONIAL Y FIANZAS	721,131.32	0.08
5.1.3.4.4.1	SEGUROS DE RESPONSABILIDAD PATRIMONIAL Y FIANZAS	721,131.32	0.08
5.1.3.4.5	SEGUROS DE BIENES PATRIMONIALES	939,292.89	0.10
5.1.3.4.5.1	SEGUROS DE BIENES PATRIMONIALES	939,292.89	0.10
5.1.3.4.5.2	SEGUROS CONTRA DESASTRES NATURALES	0.00	0.00
5.1.3.4.6	ALMACENAJE, ENVASE Y EMBALAJE	0.00	0.00
5.1.3.4.6.1	ALMACENAJE, ENVASE Y EMBALAJE	0.00	0.00
5.1.3.4.7	FLETES Y MANIOBRAS	3,280.58	0.00
5.1.3.4.7.1	FLETES Y MANIOBRAS	3,280.58	0.00
5.1.3.4.8	COMISIONES POR VENTAS	0.00	0.00
5.1.3.4.8.1	COMISIONES POR VENTAS	0.00	0.00
5.1.3.4.9	SERVICIOS FINANCIEROS, BANCARIOS Y COMERCIALES INTEGRALES	0.00	0.00
5.1.3.4.9.1	SERVICIOS FINANCIEROS, BANCARIOS Y COMERCIALES INTEGRALES	0.00	0.00
5.1.3.5	SERVICIOS DE INSTALACIÓN, REPARACIÓN, MANTENIMIENTO Y CONSERVACIÓN	11,465,165.42	1.24
5.1.3.5.1	CONSERVACIÓN Y MANTENIMIENTO MENOR DE INMUEBLES	10,040,400.23	1.09
5.1.3.5.1.1	MANTENIMIENTO Y CONSERVACIÓN MENOR DE INMUEBLES PARA LA PRESTACIÓN DE SERVICIOS ADMINISTRATIVOS	106,717.68	0.01
5.1.3.5.1.2	MANTENIMIENTO Y CONSERVACIÓN MENOR DE INMUEBLES PARA LA PRESTACIÓN DE SERVICIOS PÚBLICOS	9,933,682.55	1.07
5.1.3.5.2	INSTALACIÓN, REPARACIÓN Y MANTENIMIENTO DE MOBILIARIO Y EQUIPO DE ADMÓN., EDUCACIONAL Y RECREATIVO	11,432.78	0.00
5.1.3.5.2.1	INSTALACIÓN, REPARACIÓN Y MANTENIMIENTO DE MOBILIARIO Y EQUIPO DE ADMÓN., EDUCACIONAL Y RECREATIVO	11,432.78	0.00
5.1.3.5.3	INSTALACIÓN, REPARACIÓN Y MANTENIMIENTO DE EQUIPO DE CÓMPUTO Y TECNOLOGÍAS DE LA INFORMACIÓN	17,400.00	0.00
5.1.3.5.3.1	INSTALACIÓN, REPARACIÓN Y MANTENIMIENTO DE EQUIPO DE CÓMPUTO Y TECNOLOGÍAS DE LA INFORMACIÓN	17,400.00	0.00
5.1.3.5.4	INSTALACIÓN, REPARACIÓN Y MANTENIMIENTO DE EQUIPO E INSTRUMENTAL MÉDICO Y DE LABORATORIO	0.00	0.00
5.1.3.5.4.1	INSTALACIÓN, REPARACIÓN Y MANTENIMIENTO DE EQUIPO E INSTRUMENTAL MÉDICO Y DE LABORATORIO	0.00	0.00

NOTAS AL ESTADO DE ACTIVIDADES  
Al 31 de Octubre de 2021  
(Cifras en pesos)

5.1.3.5.5	INSTRUMENTAL MÉDICO Y DE LABORATORIO REPARACIÓN Y MANTENIMIENTO DE EQUIPO DE TRANSPORTE	862,327.74	0.09
5.1.3.5.5.1	REPARACIÓN Y MANTENIMIENTO DE EQUIPO DE TRANSPORTE	862,327.74	0.09
5.1.3.5.6	REPARACIÓN Y MANTENIMIENTO DE EQUIPO DE DEFENSA Y SEGURIDAD	0.00	0.00
5.1.3.5.6.1	REPARACIÓN Y MANTENIMIENTO DE EQUIPO DE DEFENSA Y SEGURIDAD	0.00	0.00
5.1.3.5.7	INSTALACIÓN, REPARACIÓN Y MANTENIMIENTO DE MAQUINARIA, OTROS EQUIPOS Y HERRAMIENTA	159,182.71	0.02
5.1.3.5.7.1	INSTALACIÓN, REPARACIÓN Y MANTENIMIENTO DE MAQUINARIA Y OTROS EQUIPOS	159,182.71	0.02
5.1.3.5.7.2	INSTALACIÓN, REPARACIÓN Y MANTENIMIENTO DE MAQUINARIA Y EQUIPO DE TRABAJO ESPECÍFICO	0.00	0.00
5.1.3.5.7.3	INSTALACIÓN, REPARACIÓN Y MANTENIMIENTO DE PLANTAS E INSTALACIONES PRODUCTIVAS	0.00	0.00
5.1.3.5.8	SERVICIOS DE LIMPIEZA Y MANEJO DE DESECHOS	14,075.96	0.00
5.1.3.5.8.1	SERVICIOS DE LIMPIEZA Y MANEJO DE DESECHOS	14,075.96	0.00
5.1.3.5.9	SERVICIOS DE JARDINERÍA Y FUMIGACIÓN	360,346.00	0.04
5.1.3.5.9.1	SERVICIOS DE JARDINERÍA Y FUMIGACIÓN	360,346.00	0.04
5.1.3.6	SERVICIOS DE COMUNICACIÓN SOCIAL Y PUBLICIDAD	3,525,758.70	0.38
5.1.3.6.1	DIFUSIÓN POR RADIO, TELEVISIÓN Y OTROS MEDIOS DE MENSAJES S OBRE PROGRAM. Y ACTIVIDAD. GUBERNAMENTALES	3,525,758.70	0.38
5.1.3.6.1.1	DIFUSIÓN POR RADIO, TELEVISIÓN Y OTROS MEDIOS DE MENSAJES S OBRE PROGRAM. Y ACTIVIDAD. GUBERNAMENTALES	3,525,758.70	0.38
1.3.6.2	DIFUSIÓN POR RADIO, TELEVISIÓN Y OTROS MEDIOS DE MENSAJES C OMER. PARA PROMO. LA VNTA DE BIE. O SERV	0.00	0.00
5.1.3.6.2.1	DIFUSIÓN POR RADIO, TELEVISIÓN Y OTROS MEDIOS DE MENSAJES C OMER. PARA PROMO. LA VNTA DE BIE. O SERV	0.00	0.00
5.1.3.6.3	SERVICIOS DE CREATIVIDAD, PREPRODUCCIÓN Y PRODUCCIÓN DE PUBLICIDA D, EXCEPTO INTERNET	0.00	0.00
5.1.3.6.3.1	SERVICIOS DE CREATIVIDAD, PREPRODUCCIÓN Y PRODUCCIÓN DE PUBLICIDA D, EXCEPTO INTERNET	0.00	0.00
5.1.3.6.4	SERVICIOS DE REVELADO DE FOTOGRAFÍAS	0.00	0.00
5.1.3.6.4.1	SERVICIOS DE REVELADO DE FOTOGRAFÍAS	0.00	0.00
5.1.3.6.5	SERVICIOS DE LA INDUSTRIA FÍLMICA, DEL SONIDO Y DEL VIDEO	0.00	0.00
5.1.3.6.5.1	SERVICIOS DE LA INDUSTRIA FÍLMICA, DEL SONIDO Y DEL VIDEO	0.00	0.00
5.1.3.6.6	SERVICIO DE CREACIÓN Y DIFUSIÓN DE CONTENIDO EXCLUSIVAMENTE A TRAVÉS DE INTERNET	0.00	0.00
5.1.3.6.6.1	SERVICIO DE CREACIÓN Y DIFUSIÓN DE CONTENIDO EXCLUSIVAMENTE A TRAVÉS DE INTERNET	0.00	0.00
5.1.3.6.9	OTROS SERVICIOS DE INFORMACIÓN	0.00	0.00

NOTAS AL ESTADO DE ACTIVIDADES  
Al 31 de Octubre de 2021  
(Cifras en pesos)

5.1.3.6.9.1	OTROS SERVICIOS DE INFORMACIÓN	0.00	0.00
5.1.3.7	SERVICIOS DE TRASLADO Y VIÁTICOS	1,116,317.29	0.12
5.1.3.7.1	PASAJES AÉREOS	62,350.01	0.01
5.1.3.7.1.1	PASAJES AÉREOS NACIONALES	62,350.01	0.01
5.1.3.7.1.2	PASAJES AÉREOS INTERNACIONALES	0.00	0.00
5.1.3.7.2	PASAJES TERRESTRES	307,031.72	0.03
5.1.3.7.2.1	PASAJES TERRESTRES NACIONALES	307,031.72	0.03
5.1.3.7.2.2	PASAJES TERRESTRES INTERNACIONALES	0.00	0.00
5.1.3.7.3	PASAJES MARÍTIMOS, LACUSTRES Y FLUVIALES	0.00	0.00
5.1.3.7.3.1	PASAJES MARÍTIMOS, LACUSTRES Y FLUVIALES	0.00	0.00
5.1.3.7.4	AUTOTRANSPORTE	0.00	0.00
5.1.3.7.4.1	AUTOTRANSPORTE	0.00	0.00
5.1.3.7.5	VIÁTICOS EN EL PAÍS	432,421.64	0.05
5.1.3.7.5.1	VIÁTICOS EN EL PAÍS	432,421.64	0.05
5.1.3.7.6	VIÁTICOS EN EL EXTRANJERO	0.00	0.00
5.1.3.7.6.1	VIÁTICOS EN EL EXTRANJERO	0.00	0.00
5.1.3.7.7	GASTOS DE INSTALACIÓN Y TRASLADO DE MENAJE	0.00	0.00
5.1.3.7.7.1	GASTOS DE INSTALACIÓN Y TRASLADO DE MENAJE	0.00	0.00
5.1.3.7.8	SERVICIOS INTEGRALES DE TRASLADO Y VIÁTICOS	87,815.00	0.01
5.1.3.7.8.1	SERVICIOS INTEGRALES DE TRASLADO Y VIÁTICOS NACIONALES EN EL DESEMPEÑO DE COMISIONES Y FUNCIONES	87,815.00	0.01
5.1.3.7.8.2	SERVICIOS INTEGRALES DE TRASLADO Y VIÁTICOS EN EL EXTRANJERO EN EL DESEMPEÑO DE COMISIONES Y FUNCION	0.00	0.00
5.1.3.7.9	OTROS SERVICIOS DE TRASLADO Y HOSPEDAJE	226,698.92	0.02
5.1.3.7.9.1	OTROS SERVICIOS DE TRASLADO Y HOSPEDAJE	226,698.92	0.02
5.1.3.7.9.2	GASTOS PARA OPERATIVOS Y TRABAJOS DE CAMPO EN ÁREAS RURALES	0.00	0.00
5.1.3.8	SERVICIOS OFICIALES	1,221,752.06	0.13
5.1.3.8.1	GASTOS DE CEREMONIAL	0.00	0.00
5.1.3.8.1.1	GASTOS DE CEREMONIAL	0.00	0.00
5.1.3.8.2	GASTOS DE ORDEN SOCIAL Y CULTURAL	1,221,752.06	0.13
5.1.3.8.2.1	GASTOS DE ORDEN SOCIAL	1,067,829.06	0.12
5.1.3.8.2.2	GASTOS DE ORDEN CULTURAL	153,923.00	0.02
5.1.3.8.3	CONGRESOS Y CONVENCIONES	0.00	0.00
5.1.3.8.3.1	CONGRESOS Y CONVENCIONES	0.00	0.00
5.1.3.8.4	EXPOSICIONES	0.00	0.00
5.1.3.8.4.1	EXPOSICIONES	0.00	0.00
5.1.3.8.5	GASTOS DE REPRESENTACIÓN	0.00	0.00
5.1.3.8.5.1	GASTOS DE REPRESENTACIÓN	0.00	0.00
5.1.3.9	OTROS SERVICIOS GENERALES	13,167,058.25	1.42
5.1.3.9.1	SERVICIOS FUNERARIOS Y DE CEMENTERIOS	92,576.00	0.01
5.1.3.9.1.1	SERVICIOS FUNERARIOS Y DE CEMENTERIOS	92,576.00	0.01
5.1.3.9.2	IMPUESTOS Y DERECHOS	1,786,134.33	0.19
5.1.3.9.2.1	OTROS IMPUESTOS Y DERECHOS	1,786,134.33	0.19
5.1.3.9.2.2	IMPUESTOS Y DERECHOS DE EXPORTACIÓN	0.00	0.00
5.1.3.9.3	IMPUESTOS Y DERECHOS DE IMPORTACIÓN	0.00	0.00
5.1.3.9.3.1	IMPUESTOS Y DERECHOS DE IMPORTACIÓN	0.00	0.00
5.1.3.9.4	SENTENCIAS Y RESOLUCIONES POR JUDICIALES AUTORIDAD COMPETENTE	1,548,413.47	0.17
5.1.3.9.4.1	LAUDOS LABORALES	0.00	0.00
5.1.3.9.4.2	INDEMNIZACIONES POR EXPROPIACIONES	0.00	0.00
5.1.3.9.4.3	OTRAS EROGACIONES POR RESOLUCIONES DE AUTORIDAD COMPETENTE	1,548,413.47	0.17

## MUNICIPIO DE TEHUACÁN PUEBLA

## NOTAS AL ESTADO DE ACTIVIDADES

Al 31 de Octubre de 2021

(Cifras en pesos)

5.1.3.9.5	PENAS, MULTAS, ACCESORIOS Y ACTUALIZACIONES	0.00	0.00
5.1.3.9.5.1	PENAS, MULTAS, ACCESORIOS Y ACTUALIZACIONES	0.00	0.00
5.1.3.9.6	OTROS GASTOS POR RESPONSABILIDADES	41,500.00	0.00
5.1.3.9.6.1	PÉRDIDAS DEL ERARIO ESTATAL	0.00	0.00
5.1.3.9.6.2	OTROS GASTOS POR RESPONSABILIDADES	41,500.00	0.00
5.1.3.9.8	IMPUESTO SOBRE NÓMINAS Y OTROS QUE SE DERIVEN DE UNA RELACIÓN LABORAL	9,698,434.45	1.05
5.1.3.9.8.1	IMPUESTO SOBRE NÓMINAS Y OTROS QUE SE DERIVEN DE UNA RELACIÓN LABORAL	9,698,434.45	1.05
5.1.3.9.9	OTROS SERVICIOS GENERALES	0.00	0.00
5.1.3.9.9.1	GASTOS POR ACTIVIDADES DE COORDINACIÓN CON EL GOBERNADOR ELECTO	0.00	0.00
5.1.3.9.9.2	SUBCONTRATACIÓN DE SERVICIOS CON TERCEROS	0.00	0.00
5.1.3.9.9.3	OTROS SERVICIOS GENERALES	0.00	0.00
5.2	TRANSFERENCIAS, ASIGNACIONES, SUBSIDIOS Y OTRAS AYUDAS	87,564,659.35	9.47
5.2.1	TRANSFERENCIAS INTERNAS Y ASIGNACIONES AL SECTOR PÚBLICO	59,896,959.00	6.48
5.2.1.1	ASIGNACIONES AL SECTOR PÚBLICO	0.00	0.00
5.2.1.1.1	ASIGNACIONES PRESUPUESTARIAS AL PODER EJECUTIVO	0.00	0.00
5.2.1.1.1.1	ASIGNACIONES PRESUPUESTARIAS AL PODER EJECUTIVO	0.00	0.00
5.2.1.1.1.2	ASIGNACIONES PRESUPUESTARIAS AL PODER LEGISLATIVO	0.00	0.00
5.2.1.1.1.2.1	ASIGNACIONES PRESUPUESTARIAS AL PODER LEGISLATIVO PARA SERVICIOS PERSONALES	0.00	0.00
5.2.1.1.1.2.2	ASIGNACIONES PRESUPUESTARIAS AL PODER LEGISLATIVO PARA MATERIALES Y SUMINISTROS	0.00	0.00
5.2.1.1.1.2.3	ASIGNACIONES PRESUPUESTARIAS AL PODER LEGISLATIVO PARA SERVICIOS GENERALES	0.00	0.00
5.2.1.1.1.2.4	ASIGNACIONES PRES. AL PODER LEGISLATIVO PARA TRANSFERENCIAS, ASIGNACIONES, SUBSIDIOS Y OTRAS AYUDAS	0.00	0.00
5.2.1.1.1.2.5	ASIGNACIONES PRESUPUESTARIAS AL PODER LEGISLATIVO PARA BIENES MUEBLES, INMUEBLES E INTANGIBLES	0.00	0.00
5.2.1.1.1.2.6	ASIGNACIONES PRESUPUESTARIAS AL PODER LEGISLATIVO PARA INVERSIÓN PÚBLICA	0.00	0.00
5.2.1.1.1.2.7	ASIGNACIONES PRESUPUESTARIAS AL PODER LEGISLATIVO PARA INVERSIONES FINANCIERAS Y OTRAS PROVISIONES	0.00	0.00
5.2.1.1.3	ASIGNACIONES PRESUPUESTARIAS AL PODER JUDICIAL	0.00	0.00
5.2.1.1.3.1	ASIGNACIONES PRESUPUESTARIAS AL PODER JUDICIAL PARA SERVICIOS PERSONALES	0.00	0.00
5.2.1.1.3.2	ASIGNACIONES PRESUPUESTARIAS AL PODER JUDICIAL PARA MATERIALES Y SUMINISTROS	0.00	0.00
5.2.1.1.3.3	ASIGNACIONES PRESUPUESTARIAS AL PODER JUDICIAL PARA SERVICIOS GENERALES	0.00	0.00
5.2.1.1.3.4	ASIGNACIONES PRES. AL PODER JUDICIAL PARA TRANSFERENCIAS, ASIGNACIONES, SUBSIDIOS Y OTRAS AYUDAS	0.00	0.00
5.2.1.1.3.5	ASIGNACIONES PRESUPUESTARIAS AL PODER	0.00	0.00

NOTAS AL ESTADO DE ACTIVIDADES  
Al 31 de Octubre de 2021  
(Cifras en pesos)

	JUDICIAL PARA BIENES MUEBLES, INMUEBLES E INTANGIBLES		
5.2.1.1.3.6	ASIGNACIONES PRESUPUESTARIAS AL PODER JUDICIAL PARA INVERSIÓN PÚBLICA	0.00	0.00
5.2.1.1.3.7	ASIGNACIONES PRES. AL PODER JUDICIAL PARA INVERSIONES FINANCIERAS Y OTRAS PROVISIONES	0.00	0.00
5.2.1.1.4	ASIGNACIONES PRESUPUESTARIAS A ÓRGANOS AUTÓNOMOS	0.00	0.00
5.2.1.1.4.1	ASIGNACIONES PRESUPUESTARIAS A ORGANISMOS CONSTITUCIONALMENTE AUTÓNOMOS PARA SERVICIOS PERSONALES	0.00	0.00
5.2.1.1.4.2	ASIGNACIONES PRES. A ORGANISMOS CONSTITUCIONALMENTE AUTÓNOMOS PARA MATERIALES Y SUMINISTROS	0.00	0.00
5.2.1.1.4.3	ASIGNACIONES PRESUPUESTARIAS A ORGANISMOS CONSTITUCIONALMENTE AUTÓNOMOS PARA SERVICIOS GENERALES	0.00	0.00
5.2.1.1.4.4	ASIG. PRES. A ORG CONST. AUTÓNOMOS PARA TRANSFERENCIAS, ASIGNACIONES, SUBSIDIOS Y OTRAS AYUDAS	0.00	0.00
5.2.1.1.4.5	ASIG. PRES. A ORG. CONSTITUCIONALMENTE AUTÓNOMOS PARA BIENES MUEBLES, INMUEBLES E INTANGIBLES	0.00	0.00
5.2.1.1.4.6	ASIGNACIONES PRESUPUESTARIAS A ORGANISMOS CONSTITUCIONALMENTE AUTÓNOMOS PARA INVERSIÓN PÚBLICA	0.00	0.00
5.2.1.1.4.7	ASIG. PRES. A ORG. CONST. AUTÓNOMOS PARA INVERSIONES FINANCIERAS Y OTRAS PROVISIONES	0.00	0.00
5.2.1.2	TRANSFERENCIAS INTERNAS AL SECTOR PÚBLICO	59,896,959.00	6.48
5.2.1.2.5	TRANSFERENCIAS OTORGADAS A ENTIDADES PARAESTATALES NO EMPRESARIALES Y NO FINANCIERAS	59,896,959.00	6.48
5.2.1.2.5.1	TRANS. INTERNAS A ENTIDADES PARAESTATALES NO EMPR. Y NO FINANCIERAS PARA SERVICIOS PERSONALES	0.00	0.00
5.2.1.2.5.2	TRANS. INTERNAS A ENTIDADES PARAESTATALES NO EMPR. Y NO FINANCIERAS PARA MATERIALES Y SUMINISTROS	0.00	0.00
5.2.1.2.5.3	TRANS. INTERNAS A ENTIDADES PARAESTATALES NO EMPR. Y NO FINANCIERAS PARA SERVICIOS GENERALES	0.00	0.00
5.2.1.2.5.4	TRANS. INT. A ENTIDADES PARAESTATALES NO EMPR. Y NO FINA. PARA TRANS., ASIG., SUB. Y OTRAS AYUDAS	59,896,959.00	6.48
5.2.1.2.5.5	TRANS. INTERNAS A ENTIDADES PARAESTATALES NO EMPR. Y NO FINAN. PARA MUEB., INMUEB. E INTANGIBLES	0.00	0.00
5.2.1.2.5.6	TRANS. INTERNAS A ENTIDADES PARAESTATALES NO EMPR. Y NO FINANCIERAS PARA INVERSIÓN PÚBLICA	0.00	0.00
5.2.1.2.5.7	TRANS. INTERNAS A ENTIDADES PARAESTATALES NO EMPR. Y NO FINA, PARA INV. FINA. Y OTRAS PROVISIONES	0.00	0.00
5.2.1.2.6	TRANSFERENCIAS INTERNAS OTORGADAS A ENTIDADES PARAESTATALES EMPRESARIALES Y	0.00	0.00

NOTAS AL ESTADO DE ACTIVIDADES  
Al 31 de Octubre de 2021  
(Cifras en pesos)

5.2.1.2.6.1	NO FINANCIERAS TRANSFERENCIAS INTERNAS OTORGADAS A ENTIDADES PARAESTATALES EMPRESARIALES Y NO FINANCIERAS	0.00	0.00
5.2.1.2.7	TRANSFERENCIAS INTERNAS OTORGADAS A FIDEICOMISOS PÚBLICOS EMPRESARIALES Y NO FINANCIERAS	0.00	0.00
5.2.1.2.7.1	TRANSFERENCIAS INTERNAS OTORGADAS A FIDEICOMISOS PÚBLICOS EMPRESARIALES Y NO FINANCIERAS	0.00	0.00
5.2.1.2.8	TRANSFERENCIAS INTERNAS OTORGADAS A INSTITUCIONES PARAESTATALES PÚBLICAS FINANCIERAS	0.00	0.00
5.2.1.2.8.1	TRANSFERENCIAS INTERNAS OTORGADAS A INSTITUCIONES PARAESTATALES PÚBLICAS FINANCIERAS	0.00	0.00
5.2.1.2.9	TRANSFERENCIAS INTERNAS OTORGADAS A FIDEICOMISOS PÚBLICOS FINANCIEROS	0.00	0.00
5.2.1.2.9.1	TRANSFERENCIAS INTERNAS OTORGADAS A FIDEICOMISOS PÚBLICOS FINANCIEROS	0.00	0.00
5.2.2	TRANSFERENCIAS AL RESTO DEL SECTOR PÚBLICO	0.00	0.00
5.2.2.1	TRANSFERENCIAS A ENTIDADES PARAESTATALES	0.00	0.00
5.2.2.1.1	TRANSFERENCIAS OTORGADAS A ENTIDADES PARAESTATALES NO EMPRESARIALES Y NO FINANCIERAS	0.00	0.00
5.2.2.1.1.1	TRANS. OTORGADAS A ENTIDADES PARAESTATALES NO EMPR. Y NO FINANCIERAS PARA SERVICIOS PERSONALES	0.00	0.00
5.2.2.1.1.2	TRANS. OTORGADAS A ENTIDADES PARAESTATALES NO EMPR. Y NO FINANCIERAS PARA MATERIALES Y SUMINISTROS	0.00	0.00
5.2.2.1.1.3	TRANS. OTORGADAS A ENTIDADES PARAESTATALES EMPRESARIALES Y NO FINANCIERAS PARA SERVICIOS GENERALES	0.00	0.00
5.2.2.1.1.4	TRANS. OTORGADAS A ENTIDADES PARAESTATALES NO EMPR. Y NO FINE. PARA TRANS, ASIG, SUB Y OTRAS AYUDAS	0.00	0.00
5.2.2.1.1.5	TRANS. OTORGADAS A ENTIDADES PARAESTATALES NO EMPR. Y NO FINANCIERAS PARA MUEB., INMU. E INTANGIBLES	0.00	0.00
5.2.2.1.1.6	TRANS. OTORGADAS A ENTIDADES PARAESTATALES NO EMPRESARIALES Y NO FINANCIERAS PARA INVERSIÓN PÚBLICA	0.00	0.00
5.2.2.1.1.7	TRANS. OTORGADAS A ENTIDADES PARAESTATALES NO EMPR. Y NO FINA. PARA INV. FINA. Y OTRAS PROVISIONES	0.00	0.00
5.2.2.1.2	TRANSFERENCIAS OTORGADAS PARA ENTIDADES PARAESTATALES EMPRESARIALES Y NO FINANCIERAS	0.00	0.00
5.2.2.1.2.1	TRANS. OTORGADAS PARA ENTIDADES PARAESTATALES EMPRESARIALES Y NO FINANCIERAS PARA SERVICIOS PERSONAL	0.00	0.00
5.2.2.1.2.2	TRANS. OTORGADAS PARA ENTIDADES PARAESTATALES EMPR. Y NO FINANCIERAS PARA MATERIALES Y SUMINISTROS	0.00	0.00
5.2.2.1.2.3	TRANS. OTORGADAS PARA ENTIDADES PARAESTATALES EMPRESARIALES Y NO	0.00	0.00

## MUNICIPIO DE TEHUACÁN PUEBLA

000082

## NOTAS AL ESTADO DE ACTIVIDADES

Al 31 de Octubre de 2021

(Cifras en pesos)

5.2.2.1.2.4	FINANCIERAS PARA SERVICIOS GRAL. TRANS. OTORGADAS PARA ENTIDADES PARAESTATALES EMPR. Y NO FINA. PARA	0.00	0.00
5.2.2.1.2.5	TRANS, ASIG, SUB Y OTRAS AYUDAS TRANS. OTORGADAS PARA ENTIDADES PARAESTATALES EMPR. Y NO FINA. PARA	0.00	0.00
5.2.2.1.2.6	MUEBLES, INMUEBLES E INTANGIBLES TRANS. OTORGADAS PARA ENTIDADES PARAESTATALES EMPRESARIALES Y NO	0.00	0.00
5.2.2.1.2.7	FINANCIERAS PARA INVERSIÓN PÚBLICA TRANS. OTORGADAS PARA ENTIDADES PARAESTATALES EMPR. Y NO FINA. PARA INV.	0.00	0.00
5.2.2.1.3	FINA. Y OTRAS PROV. TRANSFERENCIAS OTORGADAS PARA INSTITUCIONES PARAESTATALES PÚBLICAS	0.00	0.00
5.2.2.1.3.1	FINANCIERAS TRANSFERENCIAS OTORGADAS PARA INSTITUCIONES PARAESTATALES PÚBLICAS	0.00	0.00
5.2.2.2	FINANCIERAS TRANSFERENCIAS A ENTIDADES FEDERATIVAS Y MUNICIPIOS	0.00	0.00
5.2.2.2.1	PROGRAMA PARA EL FORTALECIMIENTO PARA LA SEGURIDAD (FORTASEG)	0.00	0.00
5.2.2.2.2	TRANSFERENCIAS PARA LA INFRAESTRUCTURA	0.00	0.00
5.2.2.2.3	OTRAS TRANSFERENCIAS	0.00	0.00
5.2.2.2.4	TRANSFERENCIAS A FIDEICOMISOS DE ENTIDADES FEDERATIVAS Y MUNICIPIOS	0.00	0.00
5.2.3	SUBSIDIOS Y SUBVENCIONES	0.00	0.00
5.2.3.1	SUBSIDIOS	0.00	0.00
5.2.3.1.1	SUBSIDIOS A LA PRODUCCIÓN	0.00	0.00
5.2.3.1.1.1	SUBSIDIOS A PROYECTOS PRODUCTIVOS PARA EL SECTOR PRIMARIO	0.00	0.00
5.2.3.1.1.2	OTROS SUBSIDIOS A LA PRODUCCIÓN	0.00	0.00
5.2.3.1.2	SUBSIDIOS A LA DISTRIBUCIÓN	0.00	0.00
5.2.3.1.2.1	FOMENTO A PROYECTOS DE COMERCIALIZACIÓN Y DISTRIBUCIÓN	0.00	0.00
5.2.3.1.3	SUBSIDIOS A LA INVERSIÓN	0.00	0.00
5.2.3.1.3.1	SUBSIDIO A LA INVERSIÓN ECONÓMICA EN EL ESTADO	0.00	0.00
5.2.3.1.3.2	SUBSIDIO A LA ACTIVIDAD TURÍSTICA EN EL ESTADO	0.00	0.00
5.2.3.1.3.3	OTROS SUBSIDIOS A LA INVERSIÓN	0.00	0.00
5.2.3.1.4	SUBSIDIOS A LA PRESTACIÓN DE SERVICIOS PÚBLICOS	0.00	0.00
5.2.3.1.4.1	SUBSIDIOS A LA PRESTACIÓN DE SERVICIOS PÚBLICOS	0.00	0.00
5.2.3.1.5	SUBSIDIOS PARA CUBRIR DIFERENCIALES DE TASA DE INTERÉS	0.00	0.00
5.2.3.1.5.1	SUBSIDIOS PARA CUBRIR DIFERENCIALES DE TASA DE INTERÉS	0.00	0.00
5.2.3.1.6	SUBSIDIOS A LA VIVIENDA	0.00	0.00
5.2.3.1.6.1	SUBSIDIOS A LA VIVIENDA	0.00	0.00
5.2.3.1.8	SUBSIDIOS A ENTIDADES FEDERATIVAS Y MUNICIPIOS	0.00	0.00
5.2.3.1.8.1	SUBSIDIOS A MUNICIPIOS	0.00	0.00
5.2.3.1.8.2	SUBSIDIOS A MUNICIPIOS PARA INVERSIÓN PÚBLICA CON PARI PASSU	0.00	0.00
5.2.3.1.8.3	SUBSIDIOS A MUNICIPIOS PARA SERVICIOS	0.00	0.00

## NOTAS AL ESTADO DE ACTIVIDADES

Al 31 de Octubre de 2021

(Cifras en pesos)

5.2.3.1.8.4	PÚBLICOS CON PARI PASSU SUBSIDIOS A MUNICIPIOS PARA INVERSIÓN PÚBLICA	0.00	0.00
5.2.3.1.9	OTROS SUBSIDIOS	0.00	0.00
5.2.3.1.9.1	OTROS SUBSIDIOS	0.00	0.00
5.2.3.2	SUBVENCIONES	0.00	0.00
5.2.3.2.7	SUBVENCIONES AL CONSUMO	0.00	0.00
5.2.3.2.7.1	SUBVENCIONES AL CONSUMO	0.00	0.00
5.2.4	AYUDAS SOCIALES	16,938,379.35	1.83
5.2.4.1	AYUDAS SOCIALES A PERSONAS	16,203,069.35	1.75
5.2.4.1.1	AYUDA A PRELIBERADOS Y MENORES INFRACTORES	0.00	0.00
5.2.4.1.2	AYUDA PARA GASTOS POR SERVICIOS DE TRASLADO DE PERSONAS	0.00	0.00
5.2.4.1.3	AYUDAS EN MATERIA DE SALUD	0.00	0.00
5.2.4.1.4	AYUDAS EN MATERIA DE MIGRACIÓN	0.00	0.00
5.2.4.1.5	AYUDAS EN MATERIA DE BIENESTAR	16,075,504.35	1.74
5.2.4.1.6	AYUDAS EN MATERIA DE ALIMENTACIÓN	0.00	0.00
5.2.4.1.7	AYUDAS EN MATERIA DE FORMACIÓN EDUCATIVA Y CULTURAL	0.00	0.00
5.2.4.1.8	AYUDA EN MATERIA DE DESARROLLO TERRITORIAL Y URBANO	0.00	0.00
5.2.4.1.9	OTRAS AYUDAS	127,565.00	0.01
5.2.4.2	BECAS	735,310.00	0.08
5.2.4.2.1	AYUDAS PARA CAPACITACIÓN Y BECAS	735,310.00	0.08
5.2.4.2.2	AYUDAS A PROYECTOS CULTURALES Y ARTÍSTICOS	0.00	0.00
5.2.4.3	AYUDAS SOCIALES A INSTITUCIONES	0.00	0.00
5.2.4.3.3	AYUDAS SOCIALES A INSTITUCIONES DE ENSEÑANZA	0.00	0.00
5.2.4.3.3.1	AYUDAS SOCIALES A INSTITUCIONES DE ENSEÑANZA	0.00	0.00
5.2.4.3.4	AYUDAS SOCIALES A ACTIVIDADES CIENTÍFICAS O ACADÉMICAS	0.00	0.00
5.2.4.3.4.1	APOYOS A ACTIVIDADES ACADÉMICAS O CIENTÍFICAS, AL DESARROLLO TECNOLÓGICO Y LA INNOVACIÓN	0.00	0.00
5.2.4.3.4.2	APOYOS PARA LA INVESTIGACIÓN Y CONSERVACIÓN DEL PATRIMONIO CULTURAL	0.00	0.00
5.2.4.3.5	AYUDAS SOCIALES A INSTITUCIONES SIN FINES DE LUCRO	0.00	0.00
5.2.4.3.5.1	AYUDAS SOCIALES A INSTITUCIONES CULTURALES SIN FINES DE LUCRO	0.00	0.00
5.2.4.3.5.2	AYUDAS SOCIALES A INSTITUCIONES DEPORTIVAS SIN FINES DE LUCRO	0.00	0.00
5.2.4.3.5.3	AYUDAS SOCIALES A INSTITUCIONES EDUCATIVAS SIN FINES DE LUCRO	0.00	0.00
5.2.4.3.5.4	AYUDAS SOCIALES A INSTITUCIONES DE SALUD SIN FINES DE LUCRO	0.00	0.00
5.2.4.3.5.5	AYUDAS SOCIALES A OTRAS INSTITUCIONES SIN FINES DE LUCRO NO COMPRENDIDAS EN LAS ANTERIORES	0.00	0.00
5.2.4.3.6	AYUDAS SOCIALES A COOPERATIVAS	0.00	0.00
5.2.4.3.6.1	AYUDAS SOCIALES A COOPERATIVAS	0.00	0.00
5.2.4.3.7	AYUDAS SOCIALES A ENTIDADES DE INTERÉS PÚBLICO	0.00	0.00
5.2.4.3.7.1	AYUDAS SOCIALES A ENTIDADES DE INTERÉS PÚBLICO	0.00	0.00

## MUNICIPIO DE TEHUACÁN PUEBLA

NOTAS AL ESTADO DE ACTIVIDADES  
Al 31 de Octubre de 2021  
(Cifras en pesos)

000084

5.2.4.4	AYUDAS SOCIALES POR DESASTRES NATURALES Y OTROS SINIESTROS	0.00	0.00
5.2.4.4.1	AYUDAS POR DESASTRES NATURALES	0.00	0.00
5.2.4.4.2	AYUDAS POR OTROS SINIESTROS	0.00	0.00
5.2.5	PENSIONES Y JUBILACIONES	10,729,321.00	1.16
5.2.5.1	PENSIONES	4,080,785.00	0.44
5.2.5.1.1	PENSIONES	4,080,785.00	0.44
5.2.5.2	JUBILACIONES	6,648,536.00	0.72
5.2.5.2.1	JUBILACIONES	6,648,536.00	0.72
5.2.5.9	OTRAS PENSIONES Y JUBILACIONES	0.00	0.00
5.2.5.9.1	OTRAS PENSIONES Y JUBILACIONES	0.00	0.00
5.2.6	TRANSFERENCIAS A FIDEICOMISOS, MANDATOS Y CONTRATOS ANÁLOGOS	0.00	0.00
5.2.6.1	TRANSFERENCIAS A FIDEICOMISOS, MANDATOS Y CONTRATOS ANÁLOGOS AL GOBIERNO	0.00	0.00
5.2.6.1.1	EJECUTIVO	0.00	0.00
5.2.6.1.1.1	EJECUTIVO	0.00	0.00
5.2.6.1.2	LEGISLATIVO	0.00	0.00
5.2.6.1.2.1	LEGISLATIVO	0.00	0.00
5.2.6.1.3	JUDICIAL	0.00	0.00
5.2.6.1.3.1	JUDICIAL	0.00	0.00
5.2.6.2	TRANSFERENCIAS A FIDEICOMISOS, MANDATOS Y CONTRATOS ANÁLOGOS A ENTIDADES PARAESTATALES	0.00	0.00
5.2.6.2.1	NO EMPRESARIALES Y NO FINANCIERAS	0.00	0.00
5.2.6.2.1.1	NO EMPRESARIALES Y NO FINANCIERAS	0.00	0.00
5.2.6.2.2	EMPRESARIALES Y NO FINANCIERAS	0.00	0.00
5.2.6.2.2.1	EMPRESARIALES Y NO FINANCIERAS	0.00	0.00
5.2.6.2.3	TRANSFERENCIAS A FIDEICOMISOS DE INSTITUCIONES PÚBLICAS FINANCIERAS	0.00	0.00
5.2.6.2.3.1	TRANSFERENCIAS A FIDEICOMISOS DE INSTITUCIONES PÚBLICAS FINANCIERAS	0.00	0.00
5.2.6.2.4	OTRAS TRANSFERENCIAS A FIDEICOMISOS	0.00	0.00
5.2.6.2.4.1	OTRAS TRANSFERENCIAS A FIDEICOMISOS	0.00	0.00
5.2.7	TRANSFERENCIAS A LA SEGURIDAD SOCIAL	0.00	0.00
5.2.7.1	TRANSFERENCIAS POR OBLIGACIONES DE LEY	0.00	0.00
5.2.7.1.1	TRANSFERENCIAS POR OBLIGACIONES DE LEY	0.00	0.00
5.2.8	DONATIVOS	0.00	0.00
5.2.8.1	DONATIVOS A INSTITUCIONES SIN FINES DE LUCRO	0.00	0.00
5.2.8.1.1	DONATIVOS A INSTITUCIONES CULTURALES SIN FINES DE LUCRO	0.00	0.00
5.2.8.1.2	DONATIVOS A INSTITUCIONES DEPORTIVAS SIN FINES DE LUCRO	0.00	0.00
5.2.8.1.3	DONATIVOS A INSTITUCIONES EDUCATIVAS SIN FINES DE LUCRO	0.00	0.00
5.2.8.1.4	DONATIVOS A INSTITUCIONES DE SALUD SIN FINES DE LUCRO	0.00	0.00
5.2.8.1.5	DONATIVOS A OTRAS INSTITUCIONES SIN FINES DE LUCRO NO COMPRENDIDAS EN LAS ANTERIORES	0.00	0.00
5.2.8.2	DONATIVOS A ENTIDADES FEDERATIVAS Y MUNICIPIOS	0.00	0.00
5.2.8.2.1	DONATIVOS A ENTIDADES FEDERATIVAS Y MUNICIPIOS	0.00	0.00
5.2.8.3	DONATIVOS A FIDEICOMISOS, MANDATOS Y CONTRATOS ANÁLOGOS PRIVADOS	0.00	0.00
5.2.8.3.1	DONATIVOS A FIDEICOMISOS, MANDATOS Y	0.00	0.00

## MUNICIPIO DE TEHUACÁN PUEBLA

000085

NOTAS AL ESTADO DE ACTIVIDADES  
Al 31 de Octubre de 2021  
(Cifras en pesos)

5.2.8.4	CONTRATOS ANÁLOGOS PRIVADOS DONATIVOS A FIDEICOMISOS, MANDATOS Y CONTRATOS ANÁLOGOS ESTATALES	0.00	0.00
5.2.8.4.1	DONATIVOS A FIDEICOMISOS, MANDATOS Y CONTRATOS ANÁLOGOS ESTATALES	0.00	0.00
5.2.8.5	DONATIVOS INTERNACIONALES	0.00	0.00
5.2.8.5.1	DONATIVOS INTERNACIONALES	0.00	0.00
5.2.9	TRANSFERENCIAS AL EXTERIOR	0.00	0.00
5.2.9.1	TRANSFERENCIAS AL EXTERIOR A GOBIERNOS EXTRANJEROS Y ORGANISMOS INTERNACIONALES	0.00	0.00
5.2.9.1.1	TRANSFERENCIAS A GOBIERNOS EXTRANJEROS	0.00	0.00
5.2.9.1.1.1	TRANSFERENCIAS A GOBIERNOS EXTRANJEROS	0.00	0.00
5.2.9.1.2	TRANSFERENCIAS PARA ORGANISMOS INTERNACIONALES	0.00	0.00
5.2.9.1.2.1	TRANSFERENCIAS PARA ORGANISMOS INTERNACIONALES	0.00	0.00
5.2.9.2	TRANSFERENCIAS AL SECTOR PRIVADO EXTERNO	0.00	0.00
5.2.9.2.1	TRANSFERENCIAS AL SECTOR PRIVADO EXTERNO	0.00	0.00
5.3	PARTICIPACIONES Y APORTACIONES	0.00	0.00
5.3.1	PARTICIPACIONES	0.00	0.00
5.3.1.1	PARTICIPACIONES DE LA FEDERACIÓN A ENTIDADES FEDERATIVAS Y MUNICIPIOS	0.00	0.00
5.3.1.1.1	FONDO GENERAL DE PARTICIPACIONES	0.00	0.00
5.3.1.1.1.1	FONDO GENERAL DE PARTICIPACIONES	0.00	0.00
5.3.1.1.2	FONDO DE FOMENTO MUNICIPAL	0.00	0.00
5.3.1.1.2.1	FONDO DE FOMENTO MUNICIPAL	0.00	0.00
5.3.1.1.4	OTROS CONCEPTOS PARTICIPABLES DE LA FEDERACIÓN A ENTIDADES FEDERATIVAS	0.00	0.00
5.3.1.1.4.1	OTROS CONCEPTOS PARTICIPABLES DE LA FEDERACIÓN A ENTIDADES FEDERATIVAS	0.00	0.00
5.3.1.1.5	OTROS CONCEPTOS PARTICIPABLES DE LA FEDERACIÓN A MUNICIPIOS	0.00	0.00
5.3.1.1.5.1	OTROS CONCEPTOS PARTICIPABLES DE LA FEDERACIÓN A MUNICIPIOS	0.00	0.00
5.3.1.1.6	CONVENIOS DE COLABORACIÓN ADMINISTRATIVA	0.00	0.00
5.3.1.1.6.1	CONVENIOS DE COLABORACIÓN ADMINISTRATIVA	0.00	0.00
5.3.1.2	PARTICIPACIONES DE LAS ENTIDADES FEDERATIVAS A LOS MUNICIPIOS	0.00	0.00
5.3.1.2.1	PARTICIPACIONES A MUNICIPIOS	0.00	0.00
5.3.1.2.2	FONDO COMPENSATORIO A MUNICIPIOS	0.00	0.00
5.3.2	APORTACIONES	0.00	0.00
5.3.2.1	APORTACIONES DE LA FEDERACIÓN A ENTIDADES FEDERATIVAS Y MUNICIPIOS	0.00	0.00
5.3.2.1.1	APORTACIONES DE LA FEDERACIÓN A LAS ENTIDADES FEDERATIVAS	0.00	0.00
5.3.2.1.1.1	APORTACIONES DE LA FEDERACIÓN A LAS ENTIDADES FEDERATIVAS	0.00	0.00
5.3.2.1.2	APORTACIONES DE LA FEDERACIÓN A MUNICIPIOS	0.00	0.00
5.3.2.1.2.1	APORTACIONES DE LA FEDERACIÓN A MUNICIPIOS	0.00	0.00
5.3.2.1.4	APORTACIONES PREVISTAS EN LEYES Y DECRETOS AL SISTEMA DE PROTECCIÓN SOCIAL	0.00	0.00
5.3.2.1.4.1	APORTACIONES PREVISTAS EN LEYES Y DECRETOS AL SISTEMA DE PROTECCIÓN SOCIAL	0.00	0.00
5.3.2.1.5	APORTACIONES PREVISTAS EN LEYES Y DECRETOS COMPENSATORIAS A ENTIDADES FEDERATIVAS Y MUNICIPIOS	0.00	0.00

## MUNICIPIO DE TEHUACÁN PUEBLA

000086

NOTAS AL ESTADO DE ACTIVIDADES  
Al 31 de Octubre de 2021  
(Cifras en pesos)

5.3.2.1.5.1	APORTACIONES PREVISTAS EN LEYES Y DECRETOS COMPENSATORIAS A ENTIDADES FEDERATIVAS Y MUNICIPIOS	0.00	0.00
5.3.2.2	APORTACIONES DE LAS ENTIDADES FEDERATIVAS A LOS MUNICIPIOS	0.00	0.00
5.3.2.2.1	FONDO PARA LA INFRAESTRUCTURA SOCIAL MUNICIPAL	0.00	0.00
5.3.2.2.2	FONDO PARA EL FORTALECIMIENTO MUNICIPAL	0.00	0.00
5.3.3	CONVENIOS	0.00	0.00
5.3.3.1	CONVENIOS DE REASIGNACIÓN	0.00	0.00
5.3.3.1.1	CONVENIOS DE REASIGNACIÓN	0.00	0.00
5.3.3.2	CONVENIOS DE DESCENTRALIZACIÓN Y OTROS	0.00	0.00
5.3.3.2.2	CONVENIOS DE DESCENTRALIZACIÓN	0.00	0.00
5.3.3.2.2.1	CONVENIOS DE DESCENTRALIZACIÓN	0.00	0.00
5.3.3.2.3	OTROS CONVENIOS	0.00	0.00
5.3.3.2.3.1	OTROS CONVENIOS	0.00	0.00
5.4	INTERESES, COMISIONES Y OTROS GASTOS DE LA DEUDA PÚBLICA	0.00	0.00
5.4.1	INTERESES DE LA DEUDA PÚBLICA	0.00	0.00
5.4.1.1	INTERESES DE LA DEUDA PÚBLICA INTERNA	0.00	0.00
5.4.1.1.1	INTERESES DE LA DEUDA INTERNA CON INSTITUCIONES DE CRÉDITO	0.00	0.00
5.4.1.1.1.1	INTERESES DE LA DEUDA INTERNA CON INSTITUCIONES DE CRÉDITO	0.00	0.00
5.4.1.1.2	INTERESES DERIVADOS DE LA COLOCACIÓN DE TÍTULOS Y VALORES	0.00	0.00
5.4.1.1.2.1	INTERESES DERIVADOS DE LA COLOCACIÓN DE TÍTULOS Y VALORES	0.00	0.00
5.4.1.1.3	INTERESES POR ARRENDAMIENTOS FINANCIEROS NACIONALES	0.00	0.00
5.4.1.1.3.1	INTERESES POR ARRENDAMIENTOS FINANCIEROS NACIONALES	0.00	0.00
5.4.1.2	INTERESES DE LA DEUDA PÚBLICA EXTERNA	0.00	0.00
5.4.1.2.4	INTERESES DE LA DEUDA EXTERNA CON INSTITUCIONES DE CRÉDITO	0.00	0.00
5.4.1.2.4.1	INTERESES DE LA DEUDA EXTERNA CON INSTITUCIONES DE CRÉDITO	0.00	0.00
5.4.1.2.5	INTERESES DE LA DEUDA DE ORGANISMOS FINANCIEROS INTERNACIONALES	0.00	0.00
5.4.1.2.5.1	INTERESES DE LA DEUDA DE ORGANISMOS FINANCIEROS INTERNACIONALES	0.00	0.00
5.4.1.2.6	INTERESES DE LA DEUDA BILATERAL	0.00	0.00
5.4.1.2.6.1	INTERESES DE LA DEUDA BILATERAL	0.00	0.00
5.4.1.2.7	INTERESES DERIVADOS DE LA COLOCACIÓN DE TÍTULOS Y VALORES EN EL EXTERIOR	0.00	0.00
5.4.1.2.7.1	INTERESES DERIVADOS DE LA COLOCACIÓN DE TÍTULOS Y VALORES EN EL EXTERIOR	0.00	0.00
5.4.1.2.8	INTERESES POR ARRENDAMIENTOS FINANCIEROS INTERNACIONALES	0.00	0.00
5.4.1.2.8.1	INTERESES POR ARRENDAMIENTOS FINANCIEROS INTERNACIONALES	0.00	0.00
5.4.2	COMISIONES DE LA DEUDA PÚBLICA	0.00	0.00
5.4.2.1	COMISIONES DE LA DEUDA PÚBLICA INTERNA	0.00	0.00
5.4.2.1.1	COMISIONES DE LA DEUDA PÚBLICA INTERNA	0.00	0.00
5.4.2.2	COMISIONES DE LA DEUDA PÚBLICA EXTERNA	0.00	0.00
5.4.2.2.1	COMISIONES DE LA DEUDA PÚBLICA EXTERNA	0.00	0.00
5.4.3	GASTOS DE LA DEUDA PÚBLICA	0.00	0.00
5.4.3.1	GASTOS DE LA DEUDA PÚBLICA INTERNA	0.00	0.00

## MUNICIPIO DE TEHUACÁN PUEBLA

NOTAS AL ESTADO DE ACTIVIDADES  
Al 31 de Octubre de 2021  
(Cifras en pesos)

5.4.3.1.1	GASTOS DE LA DEUDA PÚBLICA INTERNA	0.00	0.00
5.4.3.2	GASTOS DE LA DEUDA PÚBLICA EXTERNA	0.00	0.00
5.4.3.2.1	GASTOS DE LA DEUDA PÚBLICA EXTERNA	0.00	0.00
5.4.4	COSTO POR COBERTURAS	0.00	0.00
5.4.4.1	COSTO POR COBERTURAS	0.00	0.00
5.4.4.1.1	COSTOS POR COBERTURA DE LA DEUDA PÚBLICA INTERNA	0.00	0.00
5.4.4.1.1.1	COSTOS POR COBERTURA DE LA DEUDA PÚBLICA INTERNA	0.00	0.00
5.4.4.1.2	COSTOS POR COBERTURA DE LA DEUDA PÚBLICA EXTERNA	0.00	0.00
5.4.4.1.2.1	COSTOS POR COBERTURA DE LA DEUDA PÚBLICA EXTERNA	0.00	0.00
5.4.5	APOYOS FINANCIEROS	0.00	0.00
5.4.5.1	APOYOS FINANCIEROS A INTERMEDIARIOS	0.00	0.00
5.4.5.1.1	APOYOS FINANCIEROS A INTERMEDIARIOS	0.00	0.00
5.4.5.2	APOYO FINANCIEROS A AHORRADORES Y DEUDORES DEL SISTEMA FINANCIERO NACIONAL	0.00	0.00
5.4.5.2.1	APOYO FINANCIEROS A AHORRADORES Y DEUDORES DEL SISTEMA FINANCIERO NACIONAL	0.00	0.00
5.5	OTROS GASTOS Y PÉRDIDAS EXTRAORDINARIAS	20,632,350.03	2.23
5.5.1	ESTIMACIONES, DEPRECIACIONES, DETERIOROS, OBSOLESCENCIAS Y AMORTIZACIONES	20,632,350.03	2.23
5.5.1.1	ESTIMACIONES POR PÉRDIDAS O DETERIOROS DE ACTIVOS CIRCULANTES	0.00	0.00
5.5.1.2	ESTIMACIONES POR PÉRDIDAS O DETERIOROS DE ACTIVOS NO CIRCULANTES	0.00	0.00
5.5.1.3	DEPRECIACIÓN DE BIENES INMUEBLES	3,715,765.36	0.40
5.5.1.4	DEPRECIACIÓN DE INFRAESTRUCTURA	0.00	0.00
5.5.1.5	DEPRECIACIÓN DE BIENES MUEBLES	15,962,598.39	1.73
5.5.1.6	DETERIORO DE LOS ACTIVOS BIOLÓGICOS	0.00	0.00
5.5.1.7	AMORTIZACIÓN DE ACTIVOS INTANGIBLES	737,568.08	0.08
5.5.1.8	DISMINUCIÓN DE BIENES POR PÉRDIDA, OBSOLESCENCIA Y DETERIORO	216,418.20	0.02
5.5.2	PROVISIONES	0.00	0.00
5.5.2.1	PROVISIONES DE PASIVOS A CORTO PLAZO	0.00	0.00
5.5.2.2	PROVISIONES DE PASIVOS A LARGO PLAZO	0.00	0.00
5.5.3	DISMINUCIONES DE INVENTARIOS	0.00	0.00
5.5.3.1	DISMINUCIONES DE INVENTARIOS DE MERCANCÍAS PARA VENTA	0.00	0.00
5.5.3.2	DISMINUCIONES DE INVENTARIOS DE MERCANCÍAS TERMINADAS	0.00	0.00
5.5.3.3	DISMINUCIONES DE INVENTARIOS DE MERCANCÍAS EN PROCESO DE ELABORACIÓN	0.00	0.00
5.5.3.4	DISMINUCIONES DE INVENTARIOS DE MATERIAS PRIMAS, MATERIALES Y SUMINISTROS PARA PRODUCCIÓN	0.00	0.00
5.5.3.5	DISMINUCIONES DE ALMACÉN DE MATERIALES Y SUMINISTROS DE CONSUMO	0.00	0.00
5.5.4	AUMENTO POR INSUFICIENCIA DE ESTIMACIONES POR PÉRDIDA O DETERIORO U OBSOLESCENCIA	0.00	0.00
5.5.4.1	AUMENTO POR INSUFICIENCIA DE ESTIMACIONES POR PÉRDIDA O DETERIORO U OBSOLESCENCIA	0.00	0.00
5.5.5	AUMENTO POR INSUFICIENCIA DE PROVISIONES	0.00	0.00
5.5.5.1	AUMENTO POR INSUFICIENCIA DE PROVISIONES	0.00	0.00

NOTAS AL ESTADO DE ACTIVIDADES  
Al 31 de Octubre de 2021  
(Cifras en pesos)

5.5.9	OTROS GASTOS	0.00	0.00
5.5.9.1	GASTOS DE EJERCICIOS ANTERIORES	0.00	0.00
5.5.9.2	PÉRDIDAS POR RESPONSABILIDADES	0.00	0.00
5.5.9.3	BONIFICACIONES Y DESCUENTOS OTORGADOS	0.00	0.00
5.5.9.3.1	DESCUENTOS DE PREDIAL	0.00	0.00
5.5.9.4	DIFERENCIAS POR TIPO DE CAMBIO NEGATIVAS	0.00	0.00
5.5.9.5	DIFERENCIAS DE COTIZACIONES NEGATIVAS EN VALORES NEGOCIABLES	0.00	0.00
5.5.9.6	RESULTADO POR POSICIÓN MONETARIA	0.00	0.00
5.5.9.7	PÉRDIDAS POR PARTICIPACIÓN PATRIMONIAL	0.00	0.00
5.5.9.8	DIFERENCIAS POR REESTRUCTURACIÓN DE DEUDA PÚBLICA NEGATIVAS	0.00	0.00
5.5.9.9	OTROS GASTOS VARIOS	0.00	0.00
5.5.9.9.1	DIVIDENDOS Y RETIROS DE LAS CUASISOCIEDADES	0.00	0.00
5.6	INVERSIÓN PÚBLICA	386,381,949.16	41.79
5.6.1	INVERSIÓN PÚBLICA NO CAPITALIZABLE	386,381,949.16	41.79
5.6.1.1	CONSTRUCCIÓN EN BIENES NO CAPITALIZABLE	386,381,949.16	41.79
5.6.1.1.1	EDIFICACIÓN HABITACIONAL	0.00	0.00
5.6.1.1.2	EDIFICACIÓN NO HABITACIONAL	56,231,526.73	6.08
5.6.1.1.3	CONST. DE OBRAS PARA EL ABASTECIMIENTO DE AGUA, ELECTRICIDAD Y TELECOMUNICACIONES	0.00	0.00
5.6.1.1.4	DIVISIÓN DE TERRENOS Y CONSTRUCCIÓN DE OBRAS DE URBANIZACIÓN	4,391,545.98	0.48
5.6.1.1.5	CONSTRUCCIÓN DE VÍAS DE COMUNICACIÓN	325,758,876.45	35.23
5.6.1.1.6	OTRAS CONSTRUCCIONES DE INGENIERÍA CIVIL U OBRA PESADA	0.00	0.00
5.6.1.1.7	INSTALACIONES Y EQUIPOS EN CONSTRUCCIONES	0.00	0.00
5.6.1.1.9	TRABAJOS DE ACABADOS EN EDIFICACIONES Y OTROS TRABAJOS ESPECIALIZADOS	0.00	0.00
	<b>TOTAL</b>	<b>924,626,556.30</b>	<b>100.00</b>

Bajo protesta de decir verdad declaramos que los Estados Financieros y sus notas, son razonablemente correctos y son responsabilidad del emisor.

C. PEDRO TEPOLE HERNANDEZ  
PRESIDENTE MUNICIPAL

MTRO. ALEJANDRO MACBETH CURRO MENDOZA  
SECRETARIO GENERAL

C. JOSÉ ALFREDO VITELA CORRALES  
TESORERO MUNICIPAL

Gobierno de Tehuacán  
Desarrollo y futuro 2021 - 2024  
TESORERÍA MUNICIPAL  
200.1.1

NOTAS AL ESTADO DE VARIACIÓN EN LA HACIENDA PÚBLICA/PATRIMONIO  
Al 31 de Octubre de 2021  
(Cifras en pesos)

VPH-01 PATRIMONIO CONTRIBUIDO:

Cuenta	Nombre de la Cuenta	Saldo Inicial	Variación	Saldo Final	Tipo	Naturaleza
3.1.1	APORTACIONES	898,525,785.20	0.00	898,525,785.20		
3.1.2	DONACIONES DE CAPITAL	887,230.84	0.00	887,230.84		
3.1.3	ACTUALIZACIÓN DE LA HACIENDA PÚBLICA/PATRIMONIO	0.00	0.00	0.00		
	TOTAL	899,413,016.04	0.00	899,413,016.04		

VPH-02 PATRIMONIO GENERADO:

Cuenta	Nombre de la Cuenta	Saldo Inicial	Variación	Saldo Final	Procedencia
3.2.1	RESULTADOS DEL EJERCICIO (AHORRO / DESAHORRO)	108,502,317.31	-333,416,133.79	-224,913,816.48	
3.2.2	RESULTADOS DE EJERCICIOS ANTERIORES	168,896,634.71	108,502,317.31	277,398,952.02	
3.2.3	REVALÚOS	0.00	0.00	0.00	
3.2.3.1	REVALÚO DE BIENES INMUEBLES	0.00	0.00	0.00	
3.2.3.2	REVALÚO DE BIENES MUEBLES	0.00	0.00	0.00	
3.2.3.3	REVALÚO DE BIENES INTANGIBLES	0.00	0.00	0.00	
3.2.3.9	OTROS REVALÚOS	0.00	0.00	0.00	
3.2.4	RESERVAS	0.00	0.00	0.00	
3.2.4.1	RESERVAS DE PATRIMONIO	0.00	0.00	0.00	
3.2.4.2	RESERVAS TERRITORIALES	0.00	0.00	0.00	
3.2.4.3	RESERVAS POR CONTINGENCIAS	0.00	0.00	0.00	
3.2.5	RECTIFICACIONES DE RESULTADOS DE EJERCICIOS ANTERIORES	-302,566,399.88	-4,003,259.90	-306,569,659.78	
3.2.5.1	CAMBIOS EN POLÍTICAS CONTABLES	-697,523.76	0.00	-697,523.76	
3.2.5.2	CAMBIOS POR ERRORES CONTABLES	-301,868,876.12	-4,003,259.90	-305,872,136.02	
	TOTAL	-25,167,447.86	-228,057,336.38	-254,084,524.24	

Bajo protesta de decir verdad declaramos que los Estados Financieros y sus bases son razonablemente correctos y son responsabilidad del emisor.

C. PEDRO TEPOLE HERNANDEZ PRESIDENTE MUNICIPAL  
C. ALEJANDRO ROBERTO CURRO MENDOZA SECRETARIO GENERAL

C. JOSE ALFREDO VITELA CORIALES TESORERO MUNICIPAL



NOTAS AL ESTADO DE FLUJOS DE EFECTIVO  
Al 31 de Octubre de 2021  
(Cifras en pesos)

000090

## EFE-01 FLUJO DE EFECTIVO:

Cuenta	Nombre de la Cuenta	Monto	2020
1.1.1.1	EFFECTIVO	172,589.74	0.00
1.1.1.2	BANCOS/TESORERÍA	19,056,076.92	204,885,936.11
1.1.1.3	BANCOS/DEPENDENCIAS Y OTROS	0.00	0.00
1.1.1.4	INVERSIONES TEMPORALES (HASTA 3 MESES)	0.00	0.00
1.1.1.5	FONDOS CON AFECTACIÓN ESPECÍFICA	0.00	0.00
1.1.1.6	DEPÓSITOS DE FONDOS DE TERCEROS EN GARANTÍA Y/O ADMINISTRACIÓN	332,694.00	332,694.00
1.1.1.9	OTROS EFECTIVOS Y EQUIVALENTES	0.00	0.00
1.1.1	TOTAL	19,561,360.66	205,218,630.11

## EFE-02 ADQUISICIÓN BIENES MUEBLES E INMUEBLES:

Cuenta	Nombre de la Cuenta	Monto	Subsidio
1.2.3	BIENES INMUEBLES, INFRAESTRUCTURA Y CONSTRUCCIONES EN PROCESO	-8,618,709.08	
1.2.3.1	TERRENOS	0.00	
1.2.3.2	VIVIENDAS	0.00	
1.2.3.3	EDIFICIOS NO HABITACIONALES	0.00	
1.2.3.4	INFRAESTRUCTURA	0.00	
1.2.3.5	CONSTRUCCIONES EN PROCESO EN BIENES DE DOMINIO PÚBLICO	-8,364,338.17	
1.2.3.6	CONSTRUCCIONES EN PROCESO EN BIENES PROPIOS	-254,370.91	
1.2.3.9	OTROS BIENES INMUEBLES	0.00	
1.2.4	BIENES MUEBLES	8,403,548.00	
1.2.4.1	MOBILIARIO Y EQUIPO DE ADMINISTRACIÓN	4,583,363.74	
1.2.4.2	MOBILIARIO Y EQUIPO EDUCACIONAL Y RECREATIVO	-4,855.76	
1.2.4.3	EQUIPO E INSTRUMENTAL MÉDICO Y DE LABORATORIO	1,571,068.62	
1.2.4.4	VEHÍCULOS Y EQUIPO DE TRANSPORTE	1,196,760.00	
1.2.4.5	EQUIPO DE DEFENSA Y SEGURIDAD	0.00	
1.2.4.6	MAQUINARIA, OTROS EQUIPOS Y HERRAMIENTAS	823,987.60	
1.2.4.7	COLECCIONES, OBRAS DE ARTE Y OBJETOS VALIOSOS	233,223.80	
1.2.4.8	ACTIVOS BIOLÓGICOS	0.00	
1.2.5	ACTIVOS INTANGIBLES	3,212,400.00	
1.2.5.1	SOFTWARE	3,212,400.00	
1.2.5.2	PATENTES, MARCAS Y DERECHOS	0.00	
1.2.5.3	CONCESIONES Y FRANQUICIAS	0.00	
1.2.5.4	LICENCIAS	0.00	
1.2.5.9	OTROS ACTIVOS INTANGIBLES	0.00	
	TOTAL	2,997,238.92	

## EFE-03 CONCILIACIÓN DEL FLUJO DE EFECTIVO:

Cuenta	Nombre de la Cuenta	Monto	2020
5.4	FLUJO NETO DE EFECTIVO DE LAS ACTIVIDADES DE OPERACIÓN MENOS MOVIMIENTOS DE PARTIDAS (O RUBROS) QUE NO AFECTAN AL EFECTIVO	182,100,482.71	282,450,454.42
5.5	OTROS GASTOS Y PÉRDIDAS EXTRAORDINARIAS	20,632,350.03	10,324,897.48
5.5.1	ESTIMACIONES, DEPRECIACIONES, DETERIOROS, OBSOLESCENCIAS Y AMORTIZACIONES	20,632,350.03	10,324,897.48
5.5.1.1	ESTIMACIONES POR PÉRDIDAS O DETERIOROS	0.00	0.00

NOTAS AL ESTADO DE FLUJOS DE EFECTIVO  
Al 31 de Octubre de 2021  
(Cifras en pesos)

000091

	DE ACTIVOS CIRCULANTES		
5.5.1.2	ESTIMACIONES POR PÉRDIDAS O DETERIOROS DE ACTIVOS NO CIRCULANTES	0.00	0.00
5.5.1.3	DEPRECIACIÓN DE BIENES INMUEBLES	3,715,765.36	2,711,220.71
5.5.1.4	DEPRECIACIÓN DE INFRAESTRUCTURA	0.00	0.00
5.5.1.5	DEPRECIACIÓN DE BIENES MUEBLES	15,962,598.39	7,613,676.77
5.5.1.6	DETERIORO DE LOS ACTIVOS BIOLÓGICOS	0.00	0.00
5.5.1.7	AMORTIZACIÓN DE ACTIVOS INTANGIBLES	737,568.08	0.00
5.5.1.8	DISMINUCIÓN DE BIENES POR PÉRDIDA, OBSOLESCENCIA Y DETERIORO	216,418.20	0.00
5.5.2	PROVISIONES	0.00	0.00
5.5.2.1	PROVISIONES DE PASIVOS A CORTO PLAZO	0.00	0.00
5.5.2.2	PROVISIONES DE PASIVOS A LARGO PLAZO	0.00	0.00
5.5.3	DISMINUCIONES DE INVENTARIOS	0.00	0.00
5.5.3.1	DISMINUCIONES DE INVENTARIOS DE MERCANCÍAS PARA VENTA	0.00	0.00
5.5.3.2	DISMINUCIONES DE INVENTARIOS DE MERCANCÍAS TERMINADAS	0.00	0.00
5.5.3.3	DISMINUCIONES DE INVENTARIOS DE MERCANCÍAS EN PROCESO DE ELABORACIÓN	0.00	0.00
5.5.3.4	DISMINUCIONES DE INVENTARIOS DE MATERIAS PRIMAS, MATERIALES Y SUMINISTROS PARA PRODUCCIÓN	0.00	0.00
5.5.3.5	DISMINUCIONES DE ALMACÉN DE MATERIALES Y SUMINISTROS DE CONSUMO	0.00	0.00
5.5.4	AUMENTO POR INSUFICIENCIA DE ESTIMACIONES POR PÉRDIDA O DETERIORO U OBSOLESCENCIA	0.00	0.00
5.5.4.1	AUMENTO POR INSUFICIENCIA DE ESTIMACIONES POR PÉRDIDA O DETERIORO U OBSOLESCENCIA	0.00	0.00
5.5.5	AUMENTO POR INSUFICIENCIA DE PROVISIONES	0.00	0.00
5.5.5.1	AUMENTO POR INSUFICIENCIA DE PROVISIONES	0.00	0.00
5.5.9	OTROS GASTOS	0.00	0.00
5.5.9.1	GASTOS DE EJERCICIOS ANTERIORES	0.00	0.00
5.5.9.2	PÉRDIDAS POR RESPONSABILIDADES	0.00	0.00
5.5.9.3	BONIFICACIONES Y DESCUENTOS OTORGADOS	0.00	0.00
5.5.9.4	DIFERENCIAS POR TIPO DE CAMBIO NEGATIVAS	0.00	0.00
5.5.9.5	DIFERENCIAS DE COTIZACIONES NEGATIVAS EN VALORES NEGOCIABLES	0.00	0.00
5.5.9.6	RESULTADO POR POSICIÓN MONETARIA	0.00	0.00
5.5.9.7	PÉRDIDAS POR PARTICIPACIÓN PATRIMONIAL	0.00	0.00
5.5.9.8	DIFERENCIAS POR REESTRUCTURACIÓN DE DEUDA PÚBLICA NEGATIVAS	0.00	0.00
5.5.9.9	OTROS GASTOS VARIOS	0.00	0.00
5.6	INVERSIÓN PÚBLICA	386,381,949.16	163,623,239.63
5.6.1	INVERSIÓN PÚBLICA NO CAPITALIZABLE	386,381,949.16	163,623,239.63
5.6.1.1	CONSTRUCCIÓN EN BIENES NO CAPITALIZABLE IGUAL	386,381,949.16	163,623,239.63
	RESULTADOS DEL EJERCICIO (AHORRO/DESAHORRO)	-224,913,816.48	108,502,317.31

Bajo protesta de decir verdad declaramos que los Estados Financieros y sus notas, son razonablemente correctos y son responsabilidad del emisor.

NOTAS AL ESTADO DE FLUJOS DE EFECTIVO  
Al 31 de Octubre de 2021  
(Cifras en pesos)

000092



*pe lu tere ka*  
C. PEDRO TEPOLE HERNANDEZ  
PRESIDENTE MUNICIPAL



SECRETARÍA DEL  
AYUNTAMIENTO  
DE TEHUACÁN

MTRO. ALEJANDRO MACHUCA GURRO MENDOZA  
SECRETARIO GENERAL

*[Handwritten signature]*

C. JOSÉ ALFREDO VIZCARRA CORALES  
TESORERO MUNICIPAL



Gobierno  
de Tehuacán  
Desarrollo y futuro  
2021 - 2024  
TESORERÍA  
MUNICIPAL  
100.1.1

CONCILIACIÓN  
Correspondiente Del 1 de Enero al 31 de Octubre de 2021  
(Cifras en pesos)

CONCILIACIÓN ENTRE LOS INGRESOS PRESUPUESTARIOS Y CONTABLES:

	1. Total de Ingresos Presupuestarios	699,581,889.57
	2. Más ingresos contables no presupuestarios	130,850.25
2.1	INGRESOS FINANCIEROS	0.00
2.2	INCREMENTO POR VARIACIÓN DE INVENTARIOS	0.00
2.3	DISMINUCIÓN DEL EXCESO DE ESTIMACIONES POR PÉRDIDA O DETERIORO U OBSOLESCENCIA	0.00
2.4	DISMINUCIÓN DEL EXCESO DE PROVISIONES	0.00
2.5	OTROS INGRESOS Y BENEFICIOS VARIOS	130,850.25
2.6	OTROS INGRESOS CONTABLES NO PRESUPUESTARIOS	0.00
	3. Menos ingresos presupuestarios no contables	0.00
3.1	APROVECHAMIENTOS PATRIMONIALES	0.00
3.2	INGRESOS DERIVADOS DE FINANCIAMIENTOS	0.00
3.3	OTROS INGRESOS PRESUPUESTARIOS NO CONTABLES	0.00
	4. Total de Ingresos Contables (4 = 1 + 2 - 3)	699,712,739.82

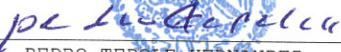
CONCILIACIÓN  
Correspondiente Del 1 de Enero al 31 de Octubre de 2021  
(Cifras en pesos)

CONCILIACIÓN ENTRE LOS EGRESOS PRESUPUESTARIOS Y LOS GASTOS CONTABLES:

	1. Total de egresos presupuestarios	907,619,489.19
	2. Menos egresos presupuestarios no contables	390,007,232.08
2.1	MATERIAS PRIMAS Y MATERIALES DE PRODUCCIÓN Y COMERCIALIZACIÓN	0.00
2.2	MATERIALES Y SUMINISTROS	0.00
2.3	MOBILIARIO Y EQUIPO DE ADMINISTRACIÓN	4,816,587.54
2.4	MOBILIARIO Y EQUIPO EDUCACIONAL Y RECREATIVO	13,588.24
2.5	EQUIPO E INSTRUMENTAL MÉDICO Y DE LABORATORIO	1,571,068.62
2.6	VEHÍCULOS Y EQUIPO DE TRANSPORTE	1,806,360.00
2.7	EQUIPO DE DEFENSA Y SEGURIDAD	0.00
2.8	MAQUINARIA, OTROS EQUIPOS Y HERRAMIENTAS	823,987.60
2.9	ACTIVOS BIOLÓGICOS	0.00
2.10	BIENES INMUEBLES	0.00
2.11	ACTIVOS INTANGIBLES	3,212,400.00
2.12	OBRA PÚBLICA EN BIENES DE DOMINIO PÚBLICO	365,757,344.15
2.13	OBRA PÚBLICA	12,005,895.93
2.14	ACCIONES Y PARTICIPACIONES DE CAPITAL	0.00
2.15	COMPRA DE TÍTULOS Y VALORES	0.00
2.16	CONCESIÓN DE PRÉSTAMOS	0.00
2.17	INVERSIONES EN FIDEICOMISOS, MANDATOS Y OTROS ANÁLOGOS	0.00
2.18	PROVISIONES PARA CONTINGENCIAS Y OTRAS EROGACIONES ESPECIALES	0.00
2.19	AMORTIZACIÓN DE LA DEUDA PÚBLICA	0.00
2.20	ADEUDOS DE EJERCICIOS FISCALES ANTERIORES (ADEFAS)	0.00
2.21	OTROS EGRESOS PRESUPUESTARIOS NO CONTABLES	0.00
	3. Más gastos contables no presupuestarios	407,014,299.19
3.1	ESTIMACIONES, DEPRECIACIONES, DETERIOROS, OBSOLESCENCIAS Y AMORTIZACIONES	20,632,350.03
3.2	PROVISIONES	0.00
3.3	DISMINUCIONES DE INVENTARIOS	0.00
3.4	AUMENTO POR INSUFICIENCIA DE ESTIMACIONES POR PÉRDIDA O DETERIORO U OBSOLESCENCIA	0.00
3.5	AUMENTO POR INSUFICIENCIA DE PROVISIONES	0.00
3.6	OTROS GASTOS	0.00
3.7	OTROS GASTOS CONTABLES NO PRESUPUESTARIOS	386,381,949.16
	4. Total de Gastos Contables (4 = 1 - 2 + 3)	924,626,556.30

CONCILIACIÓN  
Correspondiente Del 1 de Enero al 31 de Octubre de 2021  
(Cifras en pesos)

Bajo protesta de decir verdad declaramos que los Estados financieros y sus notas,  
son razonablemente correctos y son responsabilidad del emisor.

  
C. PEDRO TEPOLE HERNANDEZ  
PRESIDENTE MUNICIPAL

  
ESTADOS UNIDOS MEXICANOS  
Gobierno de Tehuacán  
Desarrollo y futuro  
2021 - 2024  
PRESIDENCIA  
100.11

  
MTRO. ALEJANDRO MACBETH CORRO MENDOZA  
SECRETARIO GENERAL

  
ESTADOS UNIDOS MEXICANOS  
Gobierno de Tehuacán  
Desarrollo y futuro  
2021 - 2024  
TESORERÍA MUNICIPAL  
100.11

MEM-01 CUENTAS DE ORDEN CONTABLES:					
Cuenta	Nombre de la Cuenta	Saldo Inicial	Cargo	Abono	Saldo Final
7	CUENTAS DE ORDEN CONTABLES	0.00	0.00	0.00	0.00 (d)
7.1	VALORES	0.00	0.00	0.00	0.00 (d)
7.1.1	VALORES EN CUSTODIA	0.00	0.00	0.00	0.00 (d)
7.1.2	CUSTODIA DE VALORES	0.00	0.00	0.00	0.00 (a)
7.1.3	INSTRUMENTOS DE CRÉDITO PRESTADOS A FORMADORES DE MERCADO	0.00	0.00	0.00	0.00 (d)
7.1.4	PRÉSTAMO DE INSTRUMENTOS DE CRÉDITO A FORMADORES DE MERCADO Y SU GARANTÍA	0.00	0.00	0.00	0.00 (a)
7.1.5	INSTRUMENTOS DE CRÉDITO RECIBIDOS EN GARANTÍA DE LOS FORMADORES DE MERCADO	0.00	0.00	0.00	0.00 (d)
7.1.6	GARANTÍA DE CRÉDITOS RECIBIDOS DE LOS FORMADORES DE MERCADO	0.00	0.00	0.00	0.00 (a)
7.2	EMISIÓN DE OBLIGACIONES	0.00	0.00	0.00	0.00 (d)
7.2.1	AUTORIZACIÓN PARA LA EMISIÓN DE BONOS, TÍTULOS Y VALORES DE LA DEUDA PÚBLICA INTERNA	0.00	0.00	0.00	0.00 (d)
7.2.2	AUTORIZACIÓN PARA LA EMISIÓN DE BONOS, TÍTULOS Y VALORES DE LA DEUDA PÚBLICA EXTERNA	0.00	0.00	0.00	0.00 (d)
7.2.3	EMISIONES AUTORIZADAS DE LA DEUDA PÚBLICA INTERNA Y EXTERNA	0.00	0.00	0.00	0.00 (a)
7.2.4	SUSCRIPCIÓN DE CONTRATOS DE PRÉSTAMOS Y OTRAS OBLIGACIONES DE LA DEUDA PÚBLICA INTERNA	0.00	0.00	0.00	0.00 (d)
7.2.5	SUSCRIPCIÓN DE CONTRATOS DE PRÉSTAMOS Y OTRAS OBLIGACIONES DE LA DEUDA PÚBLICA EXTERNA	0.00	0.00	0.00	0.00 (d)
7.2.6	CONTRATOS DE PRÉSTAMOS Y OTRAS OBLIGACIONES DE LA DEUDA PÚBLICA INTERNA Y EXTERNA	0.00	0.00	0.00	0.00 (a)
7.3	AVALES Y GARANTÍAS	0.00	0.00	0.00	0.00 (d)
7.3.1	AVALES AUTORIZADOS	0.00	0.00	0.00	0.00 (d)
7.3.2	AVALES FIRMADOS	0.00	0.00	0.00	0.00 (a)
7.3.3	FIANZAS Y GARANTÍAS RECIBIDAS POR DEUDAS A COBRAR	0.00	0.00	0.00	0.00 (d)
7.3.4	FIANZAS Y GARANTÍAS RECIBIDAS	0.00	0.00	0.00	0.00 (a)
7.3.5	FIANZAS OTORGADAS PARA RESPALDAR OBLIGACIONES NO FISCALES DEL GOBIERNO	0.00	0.00	0.00	0.00 (d)
7.3.6	FIANZAS OTORGADAS DEL GOBIERNO PARA RESPALDAR OBLIGACIONES NO FISCALES	0.00	0.00	0.00	0.00 (a)
7.4	JUICIOS	0.00	0.00	0.00	0.00 (d)
7.4.1	DEMANDAS JUDICIALES EN PROCESO DE RESOLUCIÓN	0.00	0.00	0.00	0.00 (d)
7.4.2	RESOLUCIÓN DE DEMANDAS EN PROCESO JUDICIAL	0.00	0.00	0.00	0.00 (a)
7.5	INVERSIÓN MEDIANTE PROYECTOS PARA PRESTACIÓN DE SERVICIOS (PPS) Y SIMILARES	0.00	0.00	0.00	0.00 (d)
7.5.1	CONTRATOS PARA INVERSIÓN MEDIANTE PROYECTOS PARA PRESTACIÓN DE SERVICIOS (PPS) Y SIMILARES	0.00	0.00	0.00	0.00 (d)
7.5.2	INVERSIÓN PÚBLICA CONTRATADA MEDIANTE PROYECTOS PARA PRESTACIÓN DE SERVICIOS (PPS) Y SIMILARES	0.00	0.00	0.00	0.00 (a)
7.6	BIENES EN CONCESIONADOS O EN COMODATO	0.00	0.00	0.00	0.00 (d)
7.6.1	BIENES BAJO CONTRATO EN CONCESIÓN	0.00	0.00	0.00	0.00 (d)
7.6.2	CONTRATO DE CONCESIÓN POR BIENES	0.00	0.00	0.00	0.00 (a)

NOTAS DE MEMORIA  
Al 31 de Octubre de 2021  
(Cifras en pesos)


7.6.3	BIENES BAJO CONTRATO EN COMODATO	0.00	0.00	0.00	0.00 (d)
7.6.4	CONTRATO DE COMODATO POR BIENES	0.00	0.00	0.00	0.00 (a)
7.7	OTRAS CUENTAS DE ORDEN	0.00	0.00	0.00	0.00 (d)
7.7.1	OTRAS CUENTAS DE ORDEN	0.00	0.00	0.00	0.00 (d)
7.X	BIENES ARQUEOLÓGICOS, ARTÍSTICOS E HISTÓRICOS	0.00	0.00	0.00	0.00 (d)
7.X.1	BIENES ARQUEOLÓGICOS EN CUSTODIA	0.00	0.00	0.00	0.00 (d)
7.X.2	CUSTODIA DE BIENES ARQUEOLÓGICOS	0.00	0.00	0.00	0.00 (a)
7.X.3	BIENES ARTÍSTICOS EN CUSTODIA	0.00	0.00	0.00	0.00 (d)
7.X.4	CUSTODIA DE BIENES ARTÍSTICOS	0.00	0.00	0.00	0.00 (a)
7.X.5	BIENES HISTÓRICOS EN CUSTODIA	0.00	0.00	0.00	0.00 (d)
7.X.6	CUSTODIA DE BIENES HISTÓRICOS	0.00	0.00	0.00	0.00 (a)


MEM-02 CUENTAS DE ORDEN PRESUPUESTARIAS:

Cuenta	Nombre de la Cuenta	Saldo Inicial	Cargo	Abono	Saldo Final
8	CUENTAS DE ORDEN PRESUPUESTARIAS	0.00	9,235,121,278.58	9,235,121,278.58	0.00 (a)
8.1	LEY DE INGRESOS	0.00	3,175,244,839.55	3,175,244,839.55	0.00 (a)
8.1.1	LEY DE INGRESOS ESTIMADA	0.00	942,191,757.76	0.00	942,191,757.76 (d)
8.1.2	LEY DE INGRESOS POR EJECUTAR	0.00	1,018,367,189.72	1,475,273,229.33	456,906,039.61 (a)
8.1.3	MODIFICACIONES A LA LEY DE INGRESOS ESTIMADA	0.00	533,081,471.57	318,785,300.15	214,296,171.42 (d)
8.1.4	LEY DE INGRESOS DEVENGADA	0.00	681,604,420.50	699,581,889.57	17,977,469.07 (a)
8.1.5	LEY DE INGRESOS RECAUDADA	0.00	0.00	681,604,420.50	681,604,420.50 (a)
8.2	PRESUPUESTO DE EGRESOS	0.00	6,059,876,439.03	6,059,876,439.03	0.00 (d)
8.2.1	PRESUPUESTO DE EGRESOS APROBADO	0.00	0.00	942,191,757.76	942,191,757.76 (a)
8.2.2	PRESUPUESTO DE EGRESOS POR EJERCER	0.00	1,799,611,769.72	1,578,252,982.88	221,358,786.84 (d)
8.2.3	MODIFICACIONES AL PRESUPUESTO DE EGRESOS APROBADO	0.00	643,123,840.54	857,420,011.96	214,296,171.42 (a)
8.2.4	PRESUPUESTO DE EGRESOS COMPROMETIDO	0.00	935,129,142.34	907,619,489.19	27,509,653.15 (d)
8.2.5	PRESUPUESTO DE EGRESOS DEVENGADO	0.00	907,619,489.19	887,196,098.62	20,423,390.57 (d)
8.2.6	PRESUPUESTO DE EGRESOS EJERCIDO	0.00	887,196,098.62	887,196,098.62	0.00 (d)
8.2.7	PRESUPUESTO DE EGRESOS PAGADO	0.00	887,196,098.62	0.00	887,196,098.62 (d)

Bajo protesta de decir verdad declaramos que los Estados Financieros y sus notas, son razonablemente correctos y son responsabilidad de mis señores.

  
 C. PEDRO TEPOLE HERNÁNDEZ  
 PRESIDENTE MUNICIPAL  
 Gobierno de Tehuacán  
 Desarrollo y futuro  
 2021 - 2024  
 PRESIDENCIA  
 100.1.1

  
 MTR. ALEJANDRO MACBETH CORDERO MENDOZA  
 SECRETARIO GENERAL  
 SECRETARÍA DE AYUNTAMIENTO DE TEHUACÁN  
 ADMINISTRACIÓN  
 2021-2024

  
 C. JOSÉ ALFREDO VITELA CORRALES  
 TESORERO MUNICIPAL  
 Gobierno de Tehuacán  
 Desarrollo y futuro  
 2021 - 2024  
 TESORERÍA MUNICIPAL  
 100.1.1